# ॥ इंद्री श्री જરાવલા પાર્શ્વનાથ રક્ષાં કુરકુર સ્વાહા ॥



#### પ.પૂ.આ.ભ. શ્રી સિદ્ધિસૂરીશ્વરજી મહારાજાના અંતેવાસી દર્શન પ્રભાવક, શ્રુત સ્થવીર, કલિકાલ કલ્પતરૂ



## પ્રવર્તક યુનિરાજ શ્રી જમ્બૂવિજયજી મહારાજાના Jain Education Interacted માં કોરીશઃ, બ્રંદનાલવી Minelibrary.org



Jain Education Internationalor Personal & Private Use Onlywww.jainelibrary.org



#### ચન્દ્રોદય ચેરીટીઝ

બી-૪૦૫-૪૦૬, સુમતિનાથ, બાબાવાડી,

માંડવી (કચ્છ) - ૩૭૦૪૬૫

**મુંબઇ : બી-૧૨, ગ્નેટ વિક્રાંત, પોદાર રોડ, સાંતાક્રુઝ** (વે.)

**રાજકોટ : પૂર્વીબેન, ૨, પાર્શ્વધારા, સુભાષનગર, રૈયા રો**ડ

**સુરત :** ધર્મેન્દ્ર શાહ, ડી-૧/૬૦૧, ડીનલ એપાર્ટ., કૈલાશનગર, સરગમપુરા

અમદાવાદ : સંવેગ, મેડીલીંક વાળી ગલી, સેટેલાઈટ અમદાવાદ : એ-૯૦૨, સત્યમ સ્કાયલાઈન. એઈસી સર્કલ. નારણપરા

**બેંગ્લોર** : સુરેશભાઈ ચૌહાણ, ડી-૦૦૧, આદર્શ રેસીડન્સી, જયનગર, ચોથો ક્રોસ, બેંગ્લોર

**ચેજ્ઞાઈ** : કોમલ શાહ, બી-૧૩, કેન્ટ એપાર્ટ., ૨૬ રેથેડન રોડ, વેપેરી

**જટાપુર : આકાશ જૈન, એ-૧૩૩, નિત્યાનંદનગર, ક્વીન્સ રો**ડ

**બાકમેર** : રાકેશ બોથરા, સરદારપુરા માર્ગ નં. ૧, બીસાલા રોડ

નોંઘ : પત્રથી મંગાવનાર માત્ર માંડવીના સરનામેથી પુસ્તક મેળવી શકે છે.

પ.પૂ વર્તમાન ગચ્છાધિપતિ આ.પુણ્યપાલસૂરિજી મહારાજા પ.પૂ દીક્ષાદાનેશ્વરી આ.ગુણરત્નસૂરિજી મહારાજા પ.પૂ સૂરિમંત્રસમારાધક આ.રાજશેખરસૂરિજી મહારાજા સાહિત્ય દિવાકર આ.કલાપ્રભસાગરસૂરિજી મહારાજા ૫.પૂ પંન્યાસપ્રવર પુંડરિકરત્ન વિ. મહારાજા પ.પૂ પ્રશાંતસ્વભાવી ગ.તીર્થભદ્ર વિ. મહારાજા ૫.પૂ ગુરૂદેવ મુનિવર્ય તીર્થનંદન વિ. મહારાજા

# સતત શભંકર સાનિધ્ય

પ.પૂ સંઘ સ્થવીર આ.સિદ્ધિસૂરીશ્વરજી મહારાજા પ. પૂ વ્યાખ્યાન વાચસ્પતિ આ.રામચંદ્રસૂરીશ્વરજી મહારાજા પ. પૂ અધ્યાત્મયોગી આ.કલાપૂર્ણસૂરીશ્વરજી મહારાજા પ.પૂ આગમપ્રજ્ઞ પ્રવર્તક જમ્બૂવિજયજી મહારાજા

# દેવલોક્શી દિવ્ય સાનિધ્ય

ૐ હીં શ્રી શ્રી જીરાવલા પાર્શ્વનાથ રક્ષાં કુરૂ કુરૂ સ્વાહા ॥

# પ્રેરણા દાત્રી

પ.પૂ પ્રવર્તિનીમહત્તરા સા.ચન્દ્રોદયાશ્રીજી મ. (બા.મ.) પ.પૂ સા.હેમશ્રીજી મ., પ.પૂ.સા.ચંદ્રાનનાશ્રીજી મ.સા. ૫.પૂ.સા. પુષ્પા-હંસકીર્તિશ્રીજી મ., ૫.પૂ.સા.નંદીયશાશ્રીજી મ., ૫.પૂ સા.મુક્તિ-મોક્ષ-આગમરત્નાશ્રીજી મ.

#### સંપાદક

#### શાહ ભૂષણ નવિનચંદ્ર

Jain Education Internationalor Personal & Private Use Onlywww.jainelibrary.org

	અનુક્રમાણકા	
۹.	પ્રસ્તાવના	٩
ર.	સંપાદકની કલમેથી	४
૩.	મહાપુરૂષનું જીવન દર્શન	Ċ
γ.	નિવેદન	૨૧
પ,	પ્રભુ ભક્તિ	२४
ξ.	પધારો	२इ
૭.	જિનાલય શુદ્ધિકરણ	हउ
८.	પ્રભુ દર્શન - પૂજન	96
૯.	ભવિષ્યમાં જૈનોનું મંદિર છે	૧૨૨
	શી રીતે ખ્યાલ આવશે.	
۹ <b>0</b> .	જિનાલય શુદ્ધિકરણનું	૧૩૪
	મહત્ત્વનું અંગ	
<b>۹٩</b> .	શિલ્પશાસ્ત્ર અને વિધિ વિધાન	१४ह
	સંબંધી ૨૧ મુદ્દા	
૧૨.	મારો અભિપ્રાય	૧૫૩

- - (

છોડવા જેવું સંસાર લેવા જેવું સંચમ મેળવવા જેવું મોક્ષ

ૐ હ્રીં શ્રીં શ્રી જીરાવલા પાર્શ્વનાથ રક્ષાં કુરૂ કુરૂ સ્વાહા !!

#### प्रस्तावना.....

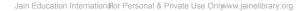
"જિનાલય શુદ્ધિકરણ" "દાસોડ્હમ" આ શબ્દો સાંભળી રોમાંચિત થઈ જવાય છે. હે પ્રભુ ! હું તારો દાસ છું. દાસ્ય ભક્તિ મારે કરવી છે. હું તારો દાસ બની તારા જિનાલયનું શુદ્ધિકરણ કરી યાવદ્ મારા આત્માનું પણ શુદ્ધિકરણ કરવા માંગુ છું જેથી મારો ઈષ્ટફલ મુક્તિ-મોક્ષ જલ્દી થી જલ્દી મને મળે.

સુશ્રાવક ભૂષણભાઈ એ મહેનત કરી તો આજે ફરી એકવાર અમદાવાદની પોળોના જિનાલયો જાગતા થયા. વિશાળ પાયે જિનાલયોનું શુદ્ધિકરણ કરાવ્યું. અનેક નિકાચિત કર્મોને દાહ આપ્યો તો પુણ્યાનુબંધી પુણ્યનું ઉપાર્જન કર્યું. તેમનું વિરલ જીવન - શાસન દાઝ - શાસન ભક્તિ -

વૈયાવચ્ચ - આદિ ગુણો ખરેખર અનુમોદનીય છે. નાની ઉંમરમાં ઘણા ગ્રંથોના સર્જક, ઘણા પૂજ્યોના તથા શ્રાવક-શ્રાવિકાઓના ધર્મમાર્ગે માર્ગદર્શક બન્યા છે.

નાની ઉંમરે ઉચ્ચકોટીની વિદ્વતાને પામ્યા છે. તે ખરેખર આનંદનું વિષય છે. પૂર્વભવમાં ખુબ જ સુંદર આરાધના - જ્ઞાનસાધના કરી આવ્યા છે. આ ભવમાં પણ સુંદર સાધના કરી રહ્યા છે શાસનદેવ તેમને સદાય માટે સહાય કરતા રહે અને તેઓ જલ્દીથી જલ્દી મુક્તિપુરીને પામે એજ એક સદા માટેની શુભાભિલાષા...

'જિનાલય' માત્ર નામ સાંભળતા રોમે રોમ પુલકીત બને છે તો આ 'જિનાલય' કેવું હોવું જોઈએ ? શું - શું વિશેષ કરી શકાય ? કઈ કઈ આશાતનાઓ થઈ રહી છે ? જિનાલયનું શુદ્ધિકરણ



કેવી રીતે કરશો ? જિનાલયની વિશેષ યાદી કેવી હોવી જોઈએ ? વગેરે પ્રશ્નોના ઉત્તર આ લઘુગ્રંથમાંથી મળશે.

> લી. પં.પુંડર<del>િક</del>રત્નવિજય…

જિનાલય શુદ્ધિકરણ પરિવાર રાજનગરના પ્રથમ તબક્કાના સહયોગી મારા કલ્યાણમિત્રો શેઠ રાજેશ માકુભાઈ, નીરવભાઈ શાહ (સાશ્વત પરિવાર-વાસણા) નીરવભાઈ શાહ (સાબરમતી) ને કેમ ભૂલાય... ત્યારબાદ જ અનેક લોકો આવ્યા અને સુંદર કાર્ય થયું.

ૐ હ્રીં શ્રીં શ્રી જીરાવલા પાર્શ્વનાથ રક્ષાં કુરૂ કુરૂ સ્વાહા ॥ સંપાદક્તની કલમેથી.....

ચિન્તામણ્યાદિ કલ્પસ્ય સ્વયં તસ્ય પ્રભાવતઃ કૃતો દ્રવ્યસ્તયોઙપિ સ્યાત્ કલ્યાણાય તદર્થિનામ્ II ૩૦II યોગસાર

દ્રવ્ય સ્તવ સ્વયં ચિંતામણી રત્ન સમાન છે. તેના પ્રભાવથી મોક્ષાર્થી પુજકોને મોક્ષ પ્રાપ્ત થાય

તના પ્રભાવયા માલાયા પૂજકાન માલ પ્રાપ્ત યાવ છે.

પ્રભુની દ્રવ્યપૂજા એ યાવદ્ મોક્ષફલ આપનાર ગણાય છે. પ્રભુજીની પૂજા માટે આપણા પૂર્વજો એ અસંખ્ય જિનમંદિરો ઉભા કર્યા હતા. સમ્રાટ સંપ્રતિ, કુમારપાળ વગેરેના દેષ્ટાંતો સાંભળ્યા હશે. ત્યારબાદ પણ અનેકાનેક જિનાલયોના નિર્માણ થયા. વિધર્મિઓના આક્રમણથી હજારો જિનમંદિરો તુટચા પરંતુ ફરી-ફરિ જિનમંદિરો બંધાયા. જિનમંદિરોની કોતરણીના ટાંકણાની સુંદર સુરાવલી

જૈનશાસનમાં ક્યારેય અટકી નથી, અને અટકશે પણ નહીં !

આજે લાખો જિનમંદિરો દષ્ટિગોચર થાય છે. પરંતુ હાલત કેવી છે. મારવાડ - મેવાડ - પાલિતાણા નવટંક - પૂર્વભારત - ઉત્તર ભારત - કલ્યાણકભૂમી - જેસલમેર વગેરે કલ્પવૃક્ષ સમાન તીર્થોમાં રહેલા હજારો જિનમંદિરોને આજે કોઈ સંભાળનાર નથી. પૂર્વજો નો આ વારસો આપણે સાચવી શક્યા નથી, તે આપણા પૂર્વજોના આપણા પરના વિશ્વાસનો સૌથી મોટો વિશ્વાસઘાત છે. નવા જિનમંદિરો બને તેનો વાંધો નથી પરંતુ જૂના તો સંભાળો. આપણા ઘરની જેમ નવો બાબો કે બેબી આવ્યા પછી ઘરડી માં ને પછવાનું કોઈને ટાઈમ નથી ! અરે હજારોની સંખ્યામાં જિનમંદિરો અજૈનો, દિગંબરોએ પચાવી પાડ્યા છે કારણ એક માત્ર નિષ્ક્રિયતા. અમદાવાદ જેવી જૈનોની રાજધાનીમાં પણ પોળોના દેરાસરને

સંભાળનાર કોઈ નથી. ભવ્યાતિભવ્ય જિનબિંબો જોઈ આંખમાંથી અશ્ર આવ્યા વગર ન રહે. આવી જ એક દર્શનયાત્રા સમયે મને મનમાં ઘણા વિચારો આવ્યા તે વિચારો મેં અહીં લખ્યા છે. વળી આ વિચારોનો વટવક્ષ અમદાવાદના ઐતિહાસિક 'જિનાલય શુદ્ધિકરણ'માં પરિણમ્યો. માત્ર વિચાર હતો શુદ્ધિકરણ કરાવવાનો નાના પાયે. પછી સાધ્વીજી મૈત્રીરત્નાશ્રીજી મ. એ સાથ આપ્યો ને બાદ તો વિશાળ પાયે જિનાલયોનું શુદ્ધિકરણ થયું. પાછળના ભાગમાં જિનાલય શુદ્ધિકરણ સમયે છપાવેલ મેટરને થોડું લોકભોગ્ય શૈલીમાં અને સર્વત્ર ભોગ્ય બને તેવી રીતે લેવામાં આવ્યું છે. અમુક મુદ્દાઓ ૫.પૂ. પ્રવચન પ્રભાવક આ. કીર્તિયશસૂરિજી મ.સા. તથા મારા માટે સદાય કૃપા વરસાવનાર મારા પરમહિતચિંતક પ.પ.આ.હર્ષવર્ધનસરિજી મહારાજાએ આપ્યા હતા. આપને કૃતજ્ઞભાવે વંદના.

આ કાર્યમાં સહયોગી થનાર મારા ભાઈ હેરતનો ઋણ સ્વીકાર કરું છું. તેમના વગર તો મારા કાર્યો નિર્વિધ્ને પાર પડતા નથી. મારા ગુરૂદેવ પ. પૂ. મુનિરાજ તીર્થનંદનવિજયજી મ. ને કેમ ભુલાય ? આપનું વાત્સલ્ય તથા સાનિધ્ય મને ભવો ભવ મળે અને યાવદ મુક્તિપુરીએ પહુંચાડે એ જ ભાવના. પ્રસ્તાવના આદિ લખી આપનાર મારા સદાય સહાયક પં.પુંડરિકરત્નવિજયજી મ.સા. ને વંદનાવલી... એવં મારા સ્વ બહેન અ.સૌ. ભાવિની ધીરેનભાઈ શાહને સદાય શ્રધ્ધાંજલી.

લી. ભૂષણ શાહ

એક નાના શુદ્ધિકરણ ના મારા વિચાર બાદ માલવા, જેસલમેર, સુરત, અમદાવાદ, મેવાડ, મારવાડઠેઠ મુંબઈ, દિલ્હી સુધી શુદ્ધિકરણો થયા હતા. અને હવે અનેક જગ્યાએ શુદ્ધિકરણો થવાના છે. જેની યોજનાઓ અમુક સંસ્થાઓએ છપાવવી છે.

Jain Education Internationalor Personal & Private Use Onlywww.jainelibrary.org

ભૂષણ...

આપનું આપને જ સમર્પિત જેસલમેર અને જિનાલય શુદ્ધિકરણ પરિવાર અમદાવાદ જિનાલય શદ્ધિકરણ જેના નામથી થયું એવા પરમોપકારી પરમ હીતચિંતક મારા પર અસીમ કૃપા વરસાવનાર મારા કુલગુરૂ સાથે પરમગુરૂ સહજાત્મ સ્વરૂપ, આગમદિવાકર જંગમ યુગપ્રધાન તુલ્ય પ્રવર્તક જમ્બુ વિજયજી મ. ના કરકમલોમાં તથા જેમના મધરવચનો જેમનું વાત્સલ્ય અને જેમનું પીઠબળ મને સર્જનયાત્રા + શાસનપ્રભાવના આરાધનામાં સદૈવ સહાયક બન્યા છે એવા મારા પરમોપકારી ભાઈ હેરત ના કરકમલો માં સાદર સમર્પિતમ...

ૐ હી઼ીં શ્રીં જીરાવલા પાર્શ્વનાથ રક્ષાં કુરૂ કુરૂ સ્વાહા !!

ૐ હીં શ્રીં શ્રી જીરાવલા પાર્શ્વનાથ રક્ષાં કુરૂ કુરૂ સ્વાહા !! ૫.પૂ. પરમોપકારી, આગમ દિવાકર, શ્રુત સ્થવીર, દર્શન પ્રભાવક પ્રવર્તક મુનિરાજ જમ્બ્રુવિજચજી મહારાજા...

નાનકડી પણ ધ્રુપસળી આસમંત ને સુવાસિત જ નહીં પરંતુ અધ્યાત્મિક બનાવી દે છે.

નાનકડો પણ દિપ ઓરડાને પ્રકાશમાન જ

નાનકડું પણ ચંપકનું પુષ્પ માત્ર નાકને જ

ઝીંઝુવાડા ગામે જન્મેલો બાળ ચીનુ ખુદ પણ

વિક્રમની ૧૯૭૯ની સાલ, મહા સુદી ૧ ના

નહીં પરંતુ ઉષ્માભર્યો બનાવી દે છે.

નહીં. દિલને ય તરબતર કરી દે છે.

પ્રકાશમય પુત્રનું માતા મણીબેનની ક્રક્ષીએથી

દિપ્યો જિનશાસનને દિપાવ્યું એણે !

Jain Education Internationalor Personal & Private Use Onlywww.jainelibrary.org

રોજ જ્યારે સર્વે ગ્રહો ઉચ્ચસ્થાને હતા ત્યારે દિવ્ય

અવતરણ થયું. નામ પડ્યું ચીનું. પિતાશ્રીનું નામ ભોગીલાલભાઈ (પછી થી પૂ.ભુવનવિજયજી મહારાજા). માતા મણીબેન (પછીથી સા. મનોહરશ્રીજી મહારાજ). નાનપણમાં ચીનુના લલાટે ચંદ્રમણીનો આકાર હોવાથી લોકો બીજલ તરીકે બોલાવતા. ૫ ધોરણ સ્કુલમાં ભણ્યા પછી પિતાશ્રીએ રજા લેવડાવી લીધી. ત્યારબાદ માત્ર ૧૪ વર્ષની ઉંમરે વિક્રમ સંવત ૧૯૯૩માં વૈશાખ સુદી ૧૩ શનિવાર તા. ૨૫-૫-૧૯૩૭ના રોજ રતલામ મધ્યે પ.પૂ.આ.ભ.ચંદ્રસાગરસૂરિજી મ.સા. પૂ. ભુવનવિજયજી મ.સા. આદિના વરદહસ્તે ૫.પુ. બાપજી મ.સા.ની આજ્ઞાથી દીક્ષા આપવામાં આવી. ગુજરાતમાં બાળદીક્ષા પ્રતિબંધ હોવાથી મધ્યપ્રદેશ રતલામમાં દીક્ષા થઈ. દીક્ષા બાદ પુજ્યશ્રીને રણના મુસાફીરને અમૃતનું ઝરણ મળે તે ન્યાયે પોતાના પિતાશ્રીનો શરણું મળ્યું. પિતાશ્રીએ સુયોગ્યપુત્રને

10 🐟

ખુબ જ ભણાવ્યો. અભયાસ એવું સુંદર કર્યું કે થોડા સમયમાં ઉચ્ચકોટીના વિદ્વાનોમાં ગણના થવા લાગી. પં. સુખલાલજી, પં. બેચરદાસે કરેલા પોતાના બુધ્ધિના પ્રદર્શન સમા ગ્રંથોમાંથી પુજ્યશ્રીએ અનેક ભૂલો કાઢી આપી. તેમની બુદ્ધિ પ્રતિભાને પાળખી પ.પૂ. આગમ માર્તંડ મુ. પુષ્ટ્યવિજયજી મહારાજાએ સંશોધનના કઠીન કામો સોંપવાનું નક્કી કર્યું. તેમાંથી એક છે દ્વાદશાર નયચક્ર. પોતાની સાહિત્ય યાત્રા સાથે તેઓ વડીલોની સેવા કરવા દારા વડીલો ના પણ અંતેવાસી બન્યા. ૫.પૂ. સંઘસ્થવીર સિદ્ધિસૂરિજી મ.સા. (પૂ.બાપજી મ.)ની એટલી બધી સુંદર સેવાઓ કરી તેમના પાસેથી તપાગચ્છની મળ પ્રણાલિકાઓ, વિશેષ ગુપ્ત આમ્નાયો વગેરે મેળવ્યા. વળી તેઓ પ.પ. બાપજી મહારાજાના અંતેવાસી તરીકે પ્રસિદ્ધ થયા

બાપજી મહારાજાની સેવા દારા પૂજ્યશ્રીજી



ને પૂ. બાપજી મહારાજ જેવી વચનસિદ્ધિ પ્રાપ્ત થઈ જેહના અનેક ઉદાહરણો છે. પૂ. શ્રીજીને પ. સાગરજી મહારાજા જેવી આગમસિદ્ધિ. પ. નેમિસરિજી મહારાજા જેવી ચારિત્ર્યશુદ્ધિ, પૂ. વલ્લભસૂરિજી મહારાજ જેવી યુગદષ્ટિ, પ. લબ્ધિસૂરિજી મહારાજા જેવી કવિત્વશક્તિ, પૂ. આત્મારામજી મહારાજા જેવી તાર્કીકદષ્ટિ. પૂ. બુદ્ધિસાગરસૂરિજી મહારાજા જેવી યોગસાધનાઓ, પૂ. ભદ્રસૂરિજી મહારાજા જેવું દીર્ઘાયપણું, પૂ. કનકસૂરિજી મહારાજા જેવી સાત્વિક દેષ્ટિ, પ.પૂ. આ. ભ. રામચંદ્રસરિજી મહારાજા જેવી શાસનદાઝ અને સમર્પિતતા, પ.પૂ. આ.ભ. કલાપૂર્ણસરિજી મ., પ.પૂ. પં.ભદ્રંકરવિજયજી, પ.પૂ. પં.અભ્યસાગરજી મ. આદિ જેવી પ્રભુભક્તિ, જપયોગ, નવકાર મહામંત્ર સિદ્ધિ વગેરે આપના જીવનમાં સહેજે જોવા મળતી.

અંતરિક્ષ તીર્થ રક્ષાર્થે આપે અને પુરાવા

આપી તીર્થરક્ષાનો અજોડ કાર્ય કર્યો હતો. ● અનેક યુનિવર્સિટીઓમાં જૈન ધર્મમાં પીએચ.ડી. થતા લોકોના આપ માર્ગદર્શક બન્યા હતા.

● હજારો-લાખો મુંગા ઢોરોના આપ સાચા જીવનદાતા તથા જીર્શ અનેક પાંજળાપોળોના નવજીવન દાતા બન્યા હતા.

● આપના સ્વહસ્તે અનેક જગ્યાઓએ

અદ્વિતિય, ચમત્કારીક પ્રાણપ્રતિષ્ઠાઓ થઈ હતી. ● આપે જેસલમેર, ખંભાત, પાટણ, કચ્છ-કોડાય, દિલ્હી, જયપુર, રતલામ, ઉજ્જૈન વગેરે અનકે જ્ઞાનભંડારોનો જીર્ણોદ્ધાર કર્યો હતો. વળી એક પણ પ્રત પર્સનલ સંગ્રહમાં મુકી નથી. માત્ર ઝેરોક્ષો આદિનો સંગ્રહ કર્યો.

● આપે પોતાના જીવનકાળ દરમ્યાન અનેક દીક્ષાઓ આપી હતી. અનેકોના સંયમને સાચવ્યા

હતા.

● આપ પ.પૂ. બાપજી મ., પ.પૂ. આ. પ્રેમસૂ્મ. તથા પ.પૂ.આ.ભ. રામચંદ્રસૂરિશ્વરજી મહારાજા આદિના પરમ કૃપાપાત્ર તથા તેમના હૃદયમાં સ્થાન પામ્યા હતા.

● વિશાળ શિષ્ય પરિવાર તથા વિશાળ સાધ્વી પરિવાર હોવા છતાં આપ સદાય નિર્લેપ હતા. ● અનેક વિદેશીઓને ભણાવ્યા બાદ ગુરૂદક્ષિણારૂપ તેમના જીવનમાં માંસાહાર વગેરેનો સંપૂર્ણ ત્યાગ કરાવ્યો હતો.

● આપે અનેક ગ્રંથોના શુદ્ધિકરણ કરાવ્યા સાથે દ્વાદશાર નયચક્ર આદિ હજારો ગ્રંથો જિનશાસનના ચરણે ધર્યા.

● આપની પાસે ઘણા મિનીસ્ટરો, રાજકારણીઓ, ફિલ્મ નેતાઓ, પરદેશી વિશેષ મહેમાનો - અબજોપતિઓ આવતા, તેમને આપ

માંસાહાર આદિ છોડાવતા જૈન ધર્મ સમજાવતા છતાં સસ્તી પ્રસિદ્ધિ માટે આપે ક્યારેય તેમની સાથે ફોટા પડાવ્યા નથી કે છપાવ્યા પણ નથી.

● તપ પણ એવો કાયમી એકાસણા પછીથી છુટ્ટું હોવા છતાં અમુક જ દ્રવ્યો વાપરતા. વળી દર મહિને અહ્રમ તપ સાથે અન્ય ઉપવાસ - અહ્રમ તો ખરા જ.

● દરરોજ ૧૦૮ ખમાસમણા આપવા દારા આપ ખરેખર એક ઉચ્ચકોટિના યોગી બન્યા હતા. ● પાલીતાણા, શંખેશ્વર વગેરે સ્થાનોએ આપના મુખમાંથી નિકળતી દાદા-દાદાની ધ્વની -

ભક્તિ સૌ લોકોએ માણી છે.

● આપ જે-જે કાર્યો કરતા તે ૨૦૦-૫૦૦ વર્ષને ધ્યાનમાં રાખીને કરતા હતા અને અનેકાંતવાદ આપનો સિદ્ધાંત હતો.

● તિથિ પ્રશ્ને પણ આપ સદાય માટે શ્રીસંઘને

મતભેદ દૂર કરવા જણાવતાં રહ્યા. આપ ખુદ સત્ય તથા સિદ્ધાંતોને વફાદારી રહ્યા.

● જૈનો લઘુમતીમાં ન જાય તે આપના નિર્ણયને સકળશ્રી સંઘે વધાવી લીધો. જૈનો હિન્દુ સમાજમાં જ સુરક્ષિત છે.

● દિગંબર મંદિરમાં ભક્તિ કરતા હો તો પ્રભુમાં બધા મતભેદો ભૂલી એકાકાર થઈ જતા. જણાવતા આંખ ખુલી હોય કે બંધ પ્રભુ તો એ જ છે ને.

● પાલીતાણા, કચ્છમાં પડેલા દુષ્કાળો અભિષેકાદિદ્વારા કરાવવા પૂર્વક આપે દૂર કર્યા હતા. આપ ખરેખર મંત્રપ્રભાવક પણ હતા.

● અષ્ટાપદગિરિની શોધમાં આપ ચાલતા ચાલતા બદ્રિનાથ સુધી પહોંચી ગયા હતા. જે જૈન શાસનમાં એક રેકોર્ડ હતો.

● આપે આપના દીર્ઘ દીક્ષા પર્યાયમાં ક્યારેય

પણ વ્હીલચેર કે ડોળી વાપરી નથી. અંત સમય સુધી પાદ વિહાર તે પણ સૂર્યોદય પછી જ. આવી આપની સંયમશુદ્ધિ હતી.

● આપે આપના શિષ્ય પરિવારને પણ ગુરૂ મંદિર આદિ ન કરવા પ્રતિજ્ઞા આપી છે. આપ પણ વિશાળકાય તોતીંગ ગુરૂમંદિરોના વિરોધી હતા. દેવ-દેવીના પણ અતિશ્યોક્તિપૂર્વક બનતા મંદિરોનો પણ આપે ખૂબ જ વિરોધ કર્યો હતો. પ્રતિમાયતન આપનું સપનું હજુ યાદ છે.

આપના શિષ્ય પરિવારમાં પ.પૂ.મુ. દેવભદ્રવિજયજી મ., પ.પૂ.મુ. ધર્મચંદ્ર વિ.મ., પ.પૂ.પં.પ્ર. પુંડરિકરત્નવિજયજી મ. (વર્તમાનમાં આપની પાટ્ટને આપના જ સિદ્ધાંતો દ્વારા દિપાવી રહ્યા છે) આદિ ૧૪ શિષ્યો આપને હતા તથા અનેક સાધ્વીજીઓ આપની આજ્ઞામાં હતા. અરે પૂ. બાપજી મહારાજા આદિના વિશાળ સાધ્વી પરિવારને આપે



આજ્ઞામાં લીધા ન હતા. કારણ આપ અલિપ્ત રહેવા માંગતા હતા.

● આટલા બધા ગ્રંથો છપાવ્યા છતાં ક્યારેય જાહેર વિમોચન સમારોહ રાખ્યો નથી.

🗢 આપ દરેક આચાર્યોને મળતા. ઘણા આચાર્યો સામેથી મળવા આવતા છતાં આપે ક્યારેય દંભ કર્યો નથી. ક્યારેક કોઈ આચાર્ય ભૂલ કરે પણ આપ ક્યારેય આપની મર્યાદા તોડતા નહીં.

• આપનું જીવન આ.હરિભદ્રસુમ., આ.હેમચંદ્રસૂ મ., પૂ. દેવર્ધિગણિક્ષમાશ્રમણ, પં. યશોવિજયજી મ., પુ. આનંદઘનજી મ. વગેરેની યાદ અપાવતું હતું. આજે પદવીઓ માટે ધમપછાડા થાય છે. અયોગ્ય-અજોગીયા પદવી લઈ લે છે આપે અનેક વિનંતિ હોવા છતાં પદવી લીધી નથી.

આપ સદેહે અને વિદેહે અમને સતત સહાય કરનારા, અનેક પ્રશ્નોમાં આપની

18



દિવ્યકૃપાઓ અમારું પીઠબળ બની રહી છે. આપના એ પત્રો હજુ પણ અમને જીંદગીનું માર્ગદર્શન આપી રહ્યા છે. આપે જણાવ્યું હતું તે આપની ઈચ્છા મુજબ હું અણગાર ન બની શક્યો તેનું સદાય દુઃખ રહેશે. પણ આપ આશીર્વાદ આપો આપ જલ્દીથી જલ્દી મને ઓધો આપવા પધારશો. આપના અંતિમ વચનો, ઈચ્છાઓ અમને યાદ છે. તેજ મુજબ કાર્યો ચાલી રહ્યા છે.

● નાકોડા પાસે માત્ર આપનું અકસ્માત આપને ખતમ કરી દેવાનું વૈશ્વિક ષડયંત્ર હતું. આ અકસ્માત જૈન શાસનના એક મહાન વિભૂતીને ખતમ કરવાની યોજના હતી. આપ કાળધર્મ પામ્યા જ નથી તેથી તે અંગે હું ક્યારેય લખી નહીં શકું. આપ હજુ જીવિત જ છો. આપના શિષ્ય પરિવાર આદિ માટે ''સાહેબજી'' સતત જીવો છો, હાજર છો... સહાય કરો છો. માત્ર આપ ક્યાંય ચાલ્યા ગયા

છો. ખબર મોર્કલતા નથી… ચંદ્રમાં ને રવિ, તારલા ઓ સવિ મારા વ્હાલા ગુરૂની, ખબર લાવજો… ખબર લાવજો… ખબર લાવજો…

પ.પૂ.પં.પ્ર.પુંડરિકરત્નવિજયજી મ. આદિ... પ.પૂ.પ્ર.સા.જિનેન્દ્રપ્રભાશ્રીજી મ. આદિ... તથા આપનો બાળ ભાષણ ● આપે મને જણાવ્યું હતું કોઈ ના દેષ્ટિરાગી થવું નહીં. શાસન અનેકાંતવાદ-સ્યાદ્વાદ ના સિદ્ધાંતોથી શોભે છે. દરેકના ગુણાનરાગી થવું બધાના નાનામાં નાના ગુણો જોવા જીવનમાં ઉતારવા પ્રયત્ન કરવો. જ્યારે આજે જે શ્રાવકો દષ્ટિરાગી હોતા નથી તેમને સામેથી સાધુ ભ. પૂછે છે તમે કોના ? અરે ગચ્છો - સમદાયો હવે શ્રાવકોમાં પણ હોય છે ?

ૐ હીં શ્રીં શ્રી જીરાવલા પાર્શ્વનાથ રક્ષાં કુરૂ કુરૂ સ્વાહા **৷ નિવેદન…** 

આપણા શ્રી સંઘોમાં દેવમંદિરને ટપી જાય તેવા જિનમંદિરો છે. સુંદર પરિકરો સાથે પવિત્ર પ્રતિમાજી આપણા કલ્યાણ માટે ગાદીએ બિરાજ્યા છે.

હવે આ પ્રતિમાજી, પરિકરો, જિનમંદિરનાં નાના-મોટા કાર્યો, વિભાગો, વહીવટ, વ્યવસ્થા, સંચાલન, દૈનિક ભક્તિ, પૂજા-સેવા, વિશેષ પર્વ દિવસનાં આયોજનો આદિ અનેક બાબતોમાં ઝીણવટભરી કાળજી આપણે રાખવાની જરૂર છે. આપણા સાતેય ક્ષેત્રો આદિની ભક્તિ કરીને તરવાની મહાન તક આપણે મળી છે. તે જ્ઞાન વિના સાધવી શક્ય નથી.

માટે પ્રત્યેક જિનભક્ત - ગુરૂભક્તે શ્રાવક-શ્રાવિકાએ આ પુસ્તક અવશ્ય વાંચવું જોઈએ.

જિનાલય શુદ્ધિકરણ કરવામાં કોઈપણ સાધુ -સાધ્વીજીએ માર્ગદર્શન આપવું નહીં કારણ કે નાની મોટી દરેક વસ્તુઓમાં પડવાથી ચારિત્ર્યનું પતન થાય છે.

કોઈપર્ણ મીટીંગો સાધુ-સાધ્વીજી ભગવંતે સંચાલન કરવી નહીં કે રાત્રે ક્યારેય સાધ્વીજીના ઉપાશ્રયમાં પુરૂષોને બોલાવવા નહીં. સાધુ-સાધ્વીજીની હાજરીમાં મીટીંગ કરવી નહીં.

શુદ્ધિકરણ પ્રભુજીના પુષ્ટયપ્રભાવથી થશે. લોકો આપો આપ ભેગા થઈ જશે. કોઈ સાધુ કે સાધ્વીજીએ આ કાર્યનું પ્રોજેક્ટ ઉપાડવું નહીં કે ફોનો કરાવવી કોઈને પ્રેરણાઓ કરવી નહીં અથવા તો લેપટોપ આદિ પર સીડી બનાવી નિહાળવી નહીં. કારણ આ સાધ્વાચાર નથી. શુદ્ધિકરણ આદિના કાર્ય દારા કોઈ સાધુ -સાધ્વીજીએ પોતાનું પ્રચાર પોતાના ગુરૂદેવ

વગેરેના ફોટાઓ, પોતાના ગુરૂદેવોની નામના વધે ખાતર પોતાના જ સાધુને બોલાવવા, મહત્વકાંક્ષા બતાવવી, સી.ડી., ડી.વી.ડી. કે છાપામાં છપાવવાની જરૂરત નથી આ કાર્ય શ્રાવકોનું છે. સાધુ-સાધ્વીજી ભગવંતોનું નથી. પ્રભુના શાસનમાં વળી નામનાની શી કામના છે ?

- શાસ્ત્રોમાં તો એટલે સુધી લખાયું છે કે માત્ર
  જિનાલયના નાના કાર્યમાં જો સાધુ-સાધ્વીજી
  આદેશ ભુલથી આપે તો પ્રાયશ્વિત આવે.
  - ગાઇસ બૂ્લવા ગાવ લા પ્રાપ્ત વ્યુલ વર્ષા ગાવ. માત્ર શ્રાવક-શ્રાવિકાઓએ અલગથી ભેગા થઈ મિટીંગ કરી લેવી અને આયોજન ગોઠવી દેવું. તથા જિનાલય શુદ્ધિકરણા દિ ના ફંડ આદિનો સંપૂર્ણ હિસાબ શ્રીસંઘને આપવો જ જોઈએ. જિનાજ્ઞા વિરૂદ્ધ - આશય વિરૂદ્ધ લખાયું હોય તો મિચ્છામીદુક્કડમ્.

ભૂષણ

 સ્મરણભક્તિ : જપ યોગ દારા પ્રભુનું સ્મરણ કરવું. નવકાર મંત્ર વિગેરે દારા જાપ કરવો. ધ્યાન યોગ દારા ભગવદ્દભક્તિ કરવી. પિંડસ્થ - પદસ્થ - રૂપસ્થ- રૂપાતીત એ ચાર પ્રકારની ભાવના, આજ્ઞા - અપાય - વિપાક- સંસ્થાન વિમય દારા (ધર્મધ્યાનના ચાર પાયા) મૈત્ર્યાદિ

Jain Education Internation for Personal & Private Use Onlywww.jainelibrary.org

- (યારત્રા સાભળવા વગર.) ૨. કીર્તન સ્તવન ભક્તિ ઃ સ્તુતિ વિ. દ્વારા ભગવાનની સ્તવના કરવી.
- (૮) સખ્યભાક્ત (૯) આત્મ નિવદન ભાક્ત. ૧. **શ્રવણભક્તિ** : ભગવાનનાં ગુણો સાંભળવા. (ચરિત્રો સાંભળવા વગેરે.)

ભગવદ્ભક્તિના નવ પ્રકાર (૧) શ્રવણભક્તિ (૨) કીર્તન સ્તવન ભક્તિ (૩) સ્મરણ ભક્તિ (૪) વંદન ભક્તિ (૫) પાદ સેવન ભક્તિ (૬) અર્ચનભક્તિ (૭) દાસ્યભક્તિ (૮) સખ્યભક્તિ (૯) આત્મ નિવેદન ભક્તિ.

# પ્રભુ ભક્તિ...

ૐ હ્રીં શ્રીં શ્રી જીરાવલા પાર્શ્વનાથ રક્ષાં કુરૂ કુરૂ સ્વાહા !!

ચાર ભાવનાઓ પંચ પરમેષ્ઠિનું ધ્યાન, નવપદનું ધ્યાન વગેરે આ સર્વેનું આલંબન લઈને ધ્યાન ધરવું.

- ઝંદન ભક્તિ : કાયા દ્વારા ત્રણ પ્રકાર (૧) અંજલિબદ્ધ પ્રણામ (૨) અર્ધાવનત પ્રણામ (૩) પંચાગ પ્રણિપાત
- પ. પાદ**સેવન ભક્તિ** : પ્રતિમાના દરેક અંગોને ભક્તિપૂર્વક આશાતના ન થાય તે રીતે સ્પર્શવા.
- ક. અર્ચન ભક્તિ : આ ભક્તિમાં ૫-૮-૧૭-૨૧-૨૭-૧૦૮ પ્રકારે ભગવાનની ભક્તિ કરવી. (દ્રવ્યપૂજા)
- ૭. દાસ્ય ભક્તિ : દાસની જેમ ભક્તિ કરવી. દેરાસરનો કચરો કાઢવો વગેરે.
- સખ્ય ભક્તિ : મિત્રની ભાષામાં પ્રભુ સાથે વાતચીત કરવી મીઠો ઠપકો આપવો.
- ૯. આત્મ નિવેદન ભક્તિ : આત્મનિંદા દ્વારા ભક્તિ કરવી.

## ૐ હ્રીં શ્રીં શ્રી 'જીરાવલા પાર્શ્વનાથ રક્ષાં કરૂ કરૂ સ્વાહા ॥ **પદ્યારો …**

જિનાલય શુદ્ધિકરણ કરી આત્માનું શુદ્ધિકરણ કરીએ *दर्शनदु दरितध्वंसी, वंदनादु वांछितप्रद: ।* 

पूजनात् पूरक: श्रीणां, जिन: साक्षात् सुरद्रम: ॥

- પરમોપકારીઓએ પરમાત્માને જે સ્વરૂપે માણ્યા તેને અનેક ગ્રંથો દારા સાધક આત્માઓ પણ માણે એ માટે પ્રકાશિત કર્યું છે.
  - કલ્પવૃક્ષ સાથે પ્રભુની સરખામણી. કલ્પવૃક્ષના સાનિધ્યમાં રહેનારની કામના પરિપૂર્ણ થાય તેમ પરમાત્માના સાંનિધ્યમાં રહેનારની કામના પરિપૂર્ણ થાય.
- સાચા ભાવથી દર્શન કરે તેના કર્મો પાપો દૂર થાય. પાપ કરાવનાર પાપોને દુરિત કહેવામાં આવે છે. એવાં દુરિતોનો નાશ દર્શનથી થાય છે. પાપ જાય તો દુઃખ આપોઆપ જાય જ.

પ્રભુ બંને પ્રકારના પાપોનો મૂળમાંથી નાશ કરે છે.

- પ્રભુની વંદના વંદકના વાંછિત પુરે છે. વિશિષ્ટ પ્રકારે ઈચ્છાયેલી વસ્તુ વાંછિત છે. એકાંતે આત્મકલ્યાણમાં પરિણમે તે છે વાંછિત.
- પ્રભુ પૂજાથી પૂજકને શ્રી-લક્ષ્મી મળે છે. આત્મિક - લક્ષ્મી મળે છે, તેમ બાહ્ય લક્ષ્મી પણ મળે છે.
- પ્રભુની પૂજાના અનેક પ્રકારો છે. એક પ્રકારીથી લઈ એક સો આઠ પ્રકારી. એમ નવ પ્રકારી ભક્તિ પણ જણાવેલી છે. નવ પ્રકારની ભક્તિમાં દેરાસરની તમામ ભક્તિ - સેવા -વૈયાવચ્ચ આવી જાય છે.
- ટ્રસ્ટી આગેવાનોની એક પ્રકારની જવાબદારી હોય છે. સંઘના પૂજારી - કર્મચારીઓની બીજા પ્રકારની જવાબદારી હોય છે અને આરાધક,

Jain Education Internation® 27

Jain Education International or Personal & Private Use Onlywww.jainelibrary.org

અને પ્રતિષ્ઠા બાદ ધીમી ગતિએ થાય છે. એ યોગ્ય નથી. બધુ આયોજનબદ્ધ થવું જોઈએ. સંપૂર્ણ દેરાસર પૂર્ણ થાય ત્યારે ચૈત્ય અભિષેક થાય છે. ચૈત્ય અભિષેક એટલે જિન મંદિરની પ્રતિષ્ઠા. પ્રતિમાની પ્રતિષ્ઠા થાય પછી ટાંકણાં ન મરાય. ઘસરકો ન પહોંચાડાય તેમ દેરાસર પર્જા થાય. ચૈત્યાભિષેક થાય પછી એ દેરાસરને ખીલા ન મરાય, ઘસરકો ન પહોંચાડાય ચૈત્યાભિષેક થયા બાદ જિનાલય ધબકત ચેતનવંતુ થાય.

દર્શક - પૂંજકની ત્રીજા પ્રકારની જવાબદારી હોય છે. ત્રણે વિભાગ પોત પોતાની જવાબદારી સમજે અને નિભાવે તો ત્રણે વિભાગને ભવ તરવાનું સુલભ બને.

દેરાસરના બાંધકામનાં કામો આયોજનબદ્ધ થવાં જોઈએ. પ્રતિષ્ઠા સુધી ઝડપભેર થાય છે

- જો જિનાલયને પ્રાચીન પ્રતિમાજી વગેરે મળે તો સહર્ષ સ્વીકારી લેવા. પરિવાર વધારવું નથી તેમ બોલવાથી પ્રભુજીની અશાતના થાય.
- દિગંબર અજૈન આદિ પ્રતિમાજી હોય તો લેપ આદિ કરાવવી શ્વેતાંબર - મૂર્તિપૂજક પ્રશાલીકા અનુસાર પ્રભુ બનાવી લેવા જોઈએ.
- પ્રતિષ્ઠિત પ્રભુ હાલવા ન જોઈએ. નાના ભગવાનને ટેકા - લોઢીયા તાત્કાલિક મુકાવા જ જોઈએ. નહિતર હાલવાથી પ્રભુ પ્રતિષ્ઠા નકામી જાય.
- નેષ઼્-ચક્ષુ નીકળી ન જાય તેનું ધ્યાન રાખવું જોઈએ. સ્થિર થાય ત્યાં સુધી કાળજી પુરી રાખવી જોઈએ.
- ભક્તિ માટેની સુવિધા આયોજન ટ્રસ્ટીઓએ ગોઠવવા જોઈએ અને આરાધકોએ તે મુજબ સહકાર આપવો.



જિનાલય ખોલવા - મંગળ કરવાનો સમય, કાજો લેવાવો, પરઠવાવો, દીવાઓ કરાવવા, સુયોગ્ય સ્થાને ગોઠવવા, પ્રક્ષાલાદિની સુયોગ્ય વ્યવસ્થાઓ ગોઠવતી આ આગેવાનોનું કર્તવ્ય છે.

દેરાસરનું બધુ કામ દીવાના પ્રકાશમાં થાય તો સારૂં. લાઈટના નહીં. દીવા-પ્રકાશ પુરતા હોવા જોઈએ. સુયોગ્ય સ્થાને મુકાવા જોઈએ. એક પણ દીવો ખુલ્લો ન હોવો જોઈએ.

- જિનાલય ખુલે કે કાજો કાઢનાર પુણ્યાત્મા હોવા જોઈએ. આરાધકો પુરતી સંખ્યામાં ન હોય તો સ્ટાફ લે તો કાળજી - ધ્યાન રાખનાર શ્રાવકો જોઈએ.
- ▶ કાજો ઉંઘો ન લેવાય, દ્વાર તરફ જ લઈ જવાય, સાવરણી સુંવાળી જ હોવી જોઈએ.
- 🕨 કાજો બહેનો લઈ શકે, બહેનોનાં કામ બહેનો

30

જ કરે. ભાઈઓના કામ ભાઈઓ જ કરે. ભેગાં થઈને આવા કામો ન કરવા.

 વાસાણો નવાં ચકચકિત જોઈએ. સારા તિજોરીમાં રહે તે નબળા વપરાય ને તિજોરીમાં

પડેલા જૂના થાય પછી નીકળે એવું ન ચાલે. દરેક જિનાલયના મૂળનાયકને સુંદર પરિકર હોવો જોઈએ. પરિકરથી શ્રીસંઘની ઉન્નતિ થાય છે.

- દરેક જિનાલયમાં ભમતિમાં સમોસરણની કલ્પના માટે મંગલમૂર્તિ અવશ્ય હોવી જોઈએ.
- દેરાસરમાં પ્રભુના ચક્ષુતિલક સુંદર હોવા જોઈએ. નયનરમ્ય હોવા જોઈએ. પ્રભુજી પર છત્ર ત્રયી હોવી જોઈએ.
- પ્લાસ્ટીક, સ્ટીલ, એલ્યુ.ની એક પણ સામગ્રી જિનાલયોમાં ન હોવી જોઈએ.
- અંગલુંછા**ણા સૂકવવા પ્લાસ્ટીકની ડોરી** ન





Jain Education Internationalor Personal & Private Use Onlywww.jainelibrary.org

- વાસક્ષેપ પૂજા કરનાર વિવેક રાખે. સાધુની પુજા
- > પ્રભુજીના નિર્માલ્ય ઊતારવાથી લઈ પ્રક્ષાલની કાળજી લેવાવી જોઈએ.
- સાધારણમાં લખાવ્યા છે તો વાપરીએ તેમ ન રાખવું. બીજા વાપરે તેનો લાભ મળી ગયો છે. તમારે તો સ્વદ્રવ્ય જ વાપરવું જોઈએ.
- પ્રત્યેક પૂજા સ્વદ્રવ્યથી જ કરવી એમ કહેવું પણ ઉચિત નથી લાગતું. બહારગામવાળા માટે સુવિધા રાખો. તમારે તો તમારો દીવો પણ પોતાની માચીસ પેટીથી પ્રગટાવવો જોઈએ.
- દેરાસરમાં સસ્તી વસ્તુઓ લાવી રાખવાને ભૂલ ન કરવી. ઊંચામાં ઊંચી સામગ્રી જ લાવવી.
- શાળીમાં જ રાખવી જોઈએ. દેરાસરમાં સસ્તી વસ્તુઓ લાવી - રાખવાની

રાખવી. એ સૂકે ત્યાં કોઈની માથા ન અડવા જોઈએ. ખભે ન નંખાય. બારણે ન ટીંગાળાય, થાળીમાં જ રાખવી જોઈએ કરે ત્યારે ય વિવેક ન રાખે તો પ્રભુની પૂજામાં ક્યાંથી એમનામાં વિવેક હોય ? જ્યાં ત્યાં વાસક્ષેપ ન કરાય. નવ અંગે નાની ચપટીમાં લઈ વાસક્ષેપ કરાય. આંગી વિરૂપ ન બનવી જોઈએ.

- મોરપીછી કોમળ, ભરચક જોઈએ. વાસક્ષેપ બરાબર સાફ થવો જોઈએ.
- બધા જુના પુષ્પો આદિ કાળજીથી લેવાવાં જોઈએ. સૂક્ષ્મ જીવો તેમાં હોવાનો સંભવ હોય તેથી સીધું કેશપોતું ન કરાય. આ જયણા કર્યા બાદ જ કરવું.

 વાળાકુંચી વાપરવી ફરજિયાત નથી. વિધિ -જયણાપૂર્વક જુનું કેસર કાઢવા પાણીમાં બોળી પોચી કરેલ વાળાકુંચી જ વાપરવી જોઈએ. પોતાના દાંતમાંથી અન્નકણ જે કાળજીથી કઢાય તેવી કાળજી જોઈએ.

અંગલુંછણા પર્યાપ્ત મોટા જોઈએ. પાણી ન ચૂસે તેવાં ન જોઈએ. અમુક ટાઈમ થાય કે જૂનાં સેટો કાઢી નાંખવા, નવા સેટો મુકવા જોઈએ.

પ્રક્ષાલ પત્યાં બાદ અંગલુંછણાં ધોવાનો લાભ બહેનો લઈ શકે. મોટી ઉંમરની બહેનો આ લાભ લે. ને જ્યાં માથાં વગેરે ન અડે ત્યાં તે સુકવે. ને પછી મોટી ઉંમરના શ્રાવકો તે સુકાયા બાદ ભેગા કરી વાળી સુયોગ્ય સ્થાને ગોઠવે. બધુ વ્યવસ્થિત હોવું જોઈએ.

ધીના ગ્લાસ સાફ કરવા, બોયા મુકવા, ધી ભરવું, યોગ્ય સ્થાને ગોઠવવા વગેરે કામ શ્રાવકો કરે તો સાંજે માત્ર પ્રગટાવવાનું જ રહે. રાત્રિનો દરબાર ઝાકઝમાળ બને. કોઈ પડે નહીં. કોઈ ગરબડ રહે નહીં.

ઓરસીયા ટંકાય નહીં તેમાં કેસર ભરાઈ જાય.
 નિગોદના પડ બાઝે. સવારે એ નિગોદ વરાઈ

નાના ટ્રકડા સાચવી રાખવા, વેચવા. વાસક્ષેપ બનાવવો પણ જેમ તેમ ન નંખાય. વધેલ સુખડ - કેસર નાંખી ન દેવાય. સુકવવું અને વાસક્ષેપ બનાવવા ઉપયોગ થવો જોઈએ. બાદલું વરખ - આંગી ઉતારો બરાબર નિકળવો

જોઈએ. સુરક્ષિત રહેવો જોઈએ અને એમાંથી

જિનાલયમાં બને ત્યાં સુધી જૈન (બોડેલી-સરાક)માંથી જ પુજારી લાવવા. મેં પોતે તેમની વિશેષ ભક્તિના અનુભવો કરેલા છે. તેમના હોવાથી આપણા મંદિરો વિશેષ સચવાઈ રહેશે.

દેવદ્રવ્ય ઉપજાવવું જોઈએ.

- સાક થવા જોઈએ.
- ધોવાવા જોઈએ. બહુ મોટા ઓરસીયા ચોંટાડાય પણ નાના નહીં.
- 🔄 કેસર ઘસતાં ઓરસીયા ધોવાવા જોઈએ. સુખડ
- જાય. મુલાયમ કેસર હોવું જોઈએ. રવાદાર -પાણીદાર ન જોઈએ.

- કોઈ વિદ્વાન સાધુ ભગવંત પાસે જિનાલયના દરેક પ્રતિમાજીના લેખો લખાવવી મૂકી રાખવા જોઈએ જેથી પ્રાચીનતાની ખબર પડે.
   જિનાલયમાં પ્રભુજી સામે ફોક્ષ લાઈટ મુકવી
  - યોગ્ય નથી. ▶ પ્રભુજીને વગર કારણે લેપ - ઓપ કરાવવો યોગ્ય નથી.
- નિર્માલ્ય વેચવા પધરાવવાની સુયોગ્ય વ્યવસ્થા જોઈએ એ પણ પરમાત્માની શ્રેષ્ઠ પુજા છે.
- દીવા મૂકવા લેવા આદિમાં પણ ઘણી કાળજી જોઈએ. કાળો મેશ જામે, ધાબા લાગે એ ન હોવું જોઈએ.
- અલગ અલગ પુષ્યાત્મા અલગ અલગ વિભાગો લઈ લે. અઠવાડિયે એક દિવસ આવીને બધો એના વિભાગ કાચની જેમ સાફ

કરે. એક બાવો બાઝવો ન જોઈએ. મોરપીંછ હળવા બ્રશ અરીઠાના પાણીથી ધોવાવું જોઈએ. જેથી વિરાધના ન થાય.

- શ્રાવકો તૈયાર ન થાય તો બે માણસ એવા રાખેલા હોય કે વારા ફરતી દેરાસર શુદ્ધ ને સ્વચ્છ કરે જ. અઠવાડિયામાં એકવાર તો સાફ સફાઈ બધે થઈ જ ગઈ હોય.
- ગભારો સૌથી શ્રેષ્ઠ પવિત્ર. ત્યાં જરાપણ ગંદકી
  કાળાશ ન હોવી જોઈએ. છત પણ ઉજળી
  રહેવી જોઈએ.
- પાટલો મૂકવાની જગ્યા ફિક્સ જોઈએ. નેવૈદ્ય, ફળ, અક્ષત જ્યાં મૂકવાના હોય ત્યાં જ મૂકાય. બારેય મહિના દેખરેખ કરનાર શ્રાવક જોઈએ. બધાને પ્રેમથી કહેતા રહે તો ધીમે ધીમે સુધારો થશે.
- ચોપડીઓ માત્ર સ્તવન, સ્તુતિની જ રાખવી.

બાકીની નહીં. બાકીની જ્ઞાન ભંડારમાં જમા કરાવવી

- તમારે ત્યાં ચા પીવાની રકાબી કપ અલગ અલગ શેપમાં કેમ ? લાગણી જન્મે માટે ! તો પ્રભુ પુજાની સામગ્રી કેવી જોઈએ.
- એકવાર જુનો ભંડાર કાઢો. બધું જુવો નિકાલ કરો અને નવી સામગ્રી વસાવો.
- જિનાલયની બહાર અથવા નજીક લોકોને ખ્યાલ આવે તેવો વ્યવસ્થિત બોર્ડ હોવો જોઈએ. વળી જિનાલયની અંદર દરેક પ્રભુજીની ગાદી પર તે - તે પ્રભુજીના નામ સુવ્યવસ્થિત રીતે લખેલા હોવા જોઈએ

આ બધું કામ સંઘના સભ્ય - આગેવાન -ટ્રસ્ટીએ કરવાનું છે. કામ માણસો પાસે ભલે લેવાય પણ દેખરેખ આપણી જોઈએ.

ગ્રંથની ભક્તિ માટે દેવ-ગુરૂની ભક્તિ માટે

38



રૂમાલો વગેરે મૂકાય તે પણ મેલા - ગંદા હોય તો શ્રુત - ભક્તિ નથી. બધી નવી સામગ્રી જોઈએ.

- પ્રભુનું ત્રિગડું ચકાચક જોઈએ. એકે વસ્તુ મેલી ન ચાલે.
- પાંચ દસ વ્યક્તિ એલર્ટ જોઈએ. તેમને સત્તા પણ અપાય તે યા બધા કામો કરતી રહેવી જોઈએ.
- કામ કરે તેની ભૂલ થવાની જ. ભૂલને આગળ ન કરવી. ઉપેક્ષા ન રાખવી. કાળજી રાખવા છતાં ભૂલ થાય તો સુધારવી.
- બેનરો લાગવાં જોઈએ. કામ પત્યે નીકળી જવાં જોઈએ.
- એક એક કાર્ય માટે એક એક પુષ્ટ્યાત્મા ધ્યાન આપે.
- જરૂર પડ્યે એક બે મિટીંગ કરો ને આવી

જવાબદારી સોંપો. મોટી મોટી બહેનોને દીકરાની વહુઓ ઘરમાં હોય તેથી બપોરે નિરાંત હોય. તે આ મંદિર -ઉપાશ્રયો ટનાટન રાખી શકે ને ? જરાક જવાબદારી એમને પણ સોંપી દો. બે થી ચાર વાગ્યા સુધીની જવાબદારી એ સંભાળે. પ્રક્ષાલના કળશમાં ગંધ મારતી હોય. નાળચામાં મેલ - ચીકાશ જમાતી હોય. તે ભગવાનને પ્રક્ષાલ થાય તો આશાતના થાય. માટે નાળચા

સાફ થવા જોઈએ. સળીયા નાંખીને કચરો કઢાવો જોઈએ.

સંસારી માટે ભવ તરવાનું આ આલંબન છે. માત્ર મંડળ રચીને પુજા ભણાવવી ને જાજમ ઉપાડવા માણસ બોલાવવો પડે તેવાં મંડળો શું કામના ? દાસ્ય ભક્તિ છે તે કરીને તરાય છે. તમે એમ ન કહો કે 'કચરો કાઢવા માટે આવો'

40

પણ ભગવાનની 'દાસ્ય ભક્તિ' કરવા પધારો તેમ લખવું - જણાવવું.

ઉપાશ્રયનો કાજો કાઢતાં અવધિજ્ઞાનને કેવળજ્ઞાન થાય તો મંદિરનો કાજો કાઢતાં શું ન થાય ? એ કાજો કાઢનારને હરિજન - ભંગીના અવતાર ન મળે અને કોઈનો કાજો લેવાનું કામ

કરવું ન પડે. ઉચ્ચ નામ - ગોત્ર બંધાય છે. દેરાસરમાં નવકારવાળી ન ગણાય તેવું નથી. સાધુ માટે અમુક નિષેધ છે. તમારા માટે વધુ સમય બેસવાનો નિષેધ નથી. સાધુ - સાધ્વીને અસ્તાનવ્રત છે મલમલિન ગાત્ર હોવાથી માત્ર દેવવંદન વિધિ સુધી જ મંદિરમાં રહેવાની વિધિ છે, તમારા માટે જિનભક્તિના ઘણા પ્રકારો છે. તેમાં ટાઈમ જાય જ.

 જિન મંદિરમાં પલાઠીનો નિષેધ નથી પણ પલ્લહઠી સોરઠી લોકો કસુંબો ધોવી પીવે તેવા



આસનમાં ન બેસાય. આજે પલાઠી બોલીએ તે સુખાસન કે સ્વસ્તિકાસન છે. તે તો નિષેધ નથી જ.

- ) દ્રવ્ય સપ્તતિકામાં ફળ નૈવેઘને સુયોગ્ય મૂલ્યે વેંચવું તેવી વાત છે. ફળ નૈવેઘ ઈત્તરોને પ્રસાદ રૂપે વહેંચણી કરી શકાય. પરંતુ પૂજારી ને ન જ અપાય.
- કાર્યસૂચી થાય, તેના પર વિમર્શ થાય, મિટીંગ થાય ને બધા સંઘના કાર્યોમાં યગદાન આપે. એની ભાવના ધરાવતા પુષ્ટ્યાત્મા પોતાના નામો નોંધાવે. તેમની ય મિટીંગ થાય. તેમને રસ પડે તેવાં કામો સોંપાય. તો આજે જે છાપ બધે છે તેનાથી ય સવાઈ પડે.
  - અભિષેકનો સમય નક્કી થાય. ઠાઠથી શંખ ભેરી વાજિંત્ર સૂર તાલ સાથે સકલ સંઘ ભેગો મળી અભિષેક કરે અને સંધ્યા આરતી પણ

42

સમુહમાં આવી જ રીતે સંગીત સાથે કરાય. તો ભાવોલ્લાસ કેટલો વધે ? આરતી, અભિષેક આદિનો ચોક્કસ ટાઈમ હોવો જોઈએ.

- જેનું આંગણું ચોખ્ખું એનો વિકાસ સારો. એમ વાસ્તુશાસ્ત્ર કહે છે. જિન મંદિરનું આંગણું કેવું જોઈએ, દેરાસરની સામે કાટમાળ ન જોઈએ.
- દેરાસર ઉપાશ્રયમાં આવનારને સ્થાન ઉલ્લસિત લાગવું જોઈએ. ભાવધારામાં વૃધ્ધિ થવી જોઈએ. ઉપાશ્રયનું ઈલેવેશન પણ એવું જ થવું જોઈએ.
- એક દિવસ કે અઠવાડિયાનો જિનાલય પૂજા -સેવા. સ્ટાફ પગાર. રખરખાવાનો અંદાજ કાઢે ને તે જાહેર થાય તો લાભ લેનાર પરિવારો તે તે દિવસે હાજર રહી ભક્તિનો લાભ મેળવી શકે.
  - તમારા બાબાની વર્ષગાંઠ કેવી ઉજવો છો ? કેવી







કેવી તૈયારી કરો છો ? તેમ પ્રભુની વર્ષગાંઠ ઉજવાવી જોઈએ. પાલીતાણા - નંદપ્રભા પ્રાસાદની પ્રતિવર્ષની ઉજવણી જવો ! કેટલો ખર્ચો ! એક વર્ષની ઉજવણી પતે કે તુરત ત્રણ દિવસમાં પરિવાર બેસી પ્લાનિંગ કરે. ને એની તૈયારીમાં વર્ષ જાય. દર વર્ષે... નવી પત્રિકા... નવું આયોજન... રચના - સ્વામિવાત્સલ્યો -અનુકંપા - જીવદયા - આંગી - આભષણો -દીવા - રચના બધું જ અંજન - પ્રતિષ્ઠા મહોત્સવની જેમ થાય છે. સંઘ લોકોત્તર છે.

આવા અનુષ્ઠાનો જે બે વ્યક્તિ કરે તે જ કરે તેમ ન થવું જોઈએ. સંઘજનો આમાં પડાપડી કરે... આવી પડાપડી કરે તેને ક્યાંય પડાપડી ન કરવી પડે.

જિનાલયમાં જો પંચધાતુના પ્રતિમાજીનો વિશેષ પરિવાર હોય તો એક ચોક્કસ કબાટ બનાવી,

દિવાલ સાથે લેખ ન ભૂંસાય તે રીતે વ્હાઈટ સિમેન્ટથી ફીટ કરાવવા. તેના ઉપર નીચે તાંબાની પટ્ટીઓ લગાવવી. જેથી પ્રતિમાજીને કોઈ જલ્દીથી લઈ ન શકે.

- પાષાણના પ્રતિમાજી ખુબ નાજુક છે એના પર વરખ સીધો લગાડવાની મનાઈ કરવી. ખોખાં પર લગાવી શકાય. ધાતુના પ્રતિમાજીઓને વરખની રજા આપવી.
- સોનું ચડાવેલ પ્રતિમાજીને વરખ ન લગાડવા અંગે બોર્ડ મારવું.
- ભગવાનના પ્રક્ષાલના પાણીનો ઢાળ પૂર્વ તરફ યા ઉત્તર તરફ કરવો. દક્ષિણ - પશ્ચિમમાં ન ચાલે.
- દરેક બારણે દરવાજા કરાવવા જોઈએ. ચોરીનો ડર ન રહેવો જોઈએ.
- 鱼 દરેક બારીઓમાં પણ કામ કરાવવું. ગ્રીલ વગેરે





લાગવી જોઈએ. ચોરી - વ્યવસ્થા આદિ માટે. દેરાસરની ગેલરી આદિમાં કઠેડાના કામો વ્યવસ્થિત કરાવવા જોઈએ.

- મંગલમૂર્તિઓને રોજ ભીના પોતાથી સાફ કરી એક પુષ્પ ચડાવવું જોઈએ.
- દેરાસર શિખર ઉપરનો માંચડો જલ્દી કઢાવી નાંખવો જોઈએ. માંચડાથી સંઘનો વિકાસ થતો નથી.
- આંગી-મહાપૂજામાં ધીના કે દીવેલના દીવા ખુલ્લા મુકાય નહીં. રોજ પણ ખુલ્લા મુકાય નહીં. એક પણ દીવો ખુલ્લો ન રહે. હાંડી કે ફાનસમાં જ રહે તેવું આયોજન સમગ્ર દેરાસરમાં કરાવવું જોઈએ.
- દર્પણથી પ્રકાશ વધારવાની વ્યવસ્થા સારી છે.
  ધીના કે દીવેલના દીવાના ગ્લાસો જેમ તેમ મુકાય તો ધાબા પડે એટલે ગ્લાસો કાચનો



રકાબીઓમાં જ મૂકાવવાની સીસ્ટમ પાડવી. જેથી માર્બલ ન બગડે. ડાઘા ડૂધી સાફ થાય તેની કાળજી લેવરાવવી.

- દેરાસરમાં પ્લાસ્ટીકના નળા વગેરે લઈ જવાય છે તે બંધ કરાવવા છેક ગભારામાં લઈ જાય છે, ફૂલ તેમાં નંખાય છે. એના બદલે ડેકોરેટીવ છાબો બનાવરાવી - વપરાશ કરાવવો. વજન ઓછું અને આકર્ષક લાગે.
- એલ્યુમિનિયમની પરાતો ઠેર ઠેર મૂકેલી હોય છે. ફળ - નૈવેદ્ય લેવા તે બંધ કરાવવી. એના બદલે ડેકોરેટીવ થાળા ચાલુ કરાવવા. જેથી શોભા વધે.
- જૂની તૂટેલી ફૂટેલી સામગ્રી કાઢીને વેચીને રકમ ઉપજાવવી અને ઓછી જગ્યામાં સમાય એવી કલાત્મક સામગ્રી વસાવવી. ભંડાર -કોર્નર ટેબલો - ધૂપ સ્ટેન્ડ - દીવાનું સ્ટેન્ડ વગેરે.

- દરેક દ્વાર ઉપર (ગભારાના) તોરણો બનાવી ફીટ કરાવવા. તાળા મારી શકાય. ચાંદીના હોય તો ઉત્તમ.
  - લેપ કરેલા ભગવાનની પૂજા માત્ર સવારે પ્રક્ષાલદિપૂર્વક એક વ્યક્તિ કરે. બાકી તરત કાચનું કબાટ વાળી મંગલ કરવું. બાકીના દર્શન કરે અને ધૂપ - દીપાદિ પૂજા કરે. નહિતર

અમૂલ્ય પ્રતિમાજી વારંવાર વિરૂપ બનશે. નાના પ્રતિમાજી - સ્ફટિક પ્રતિમાજી આદિ માટે બુલેટપ્રુફ કાચના કબાટની વ્યવસ્થા તત્કાળ કરવી. કમાડ બનાવવા. દેખી શકાય પણ સ્પર્શ ન કરી શકાય તેવા.

નાના પ્રતિમાજી અને લેપવાળા પ્રતિમાજીના લંછનો ચાંદીમાં બનાવી રાળથી લંછન સ્થાને ફીટ કરાવવા. જેથી ભવિષ્યમાં ઓળખ રહે. અગર તે તે સ્થાને પ્રભુના નામો કોતરાવી -

- કલર ભરાવવો. ચોવીશીમાં ક્યા ક્યા ભગવાન ક્યાં ક્યાં સ્થાને છે તે ખબર પડતી નથી માટે પ્રભુની પ્રતિમાનો જ ફોટો બનાવી તે તે પ્રભુના નામ ગાદી પર મોટા ટાઈપમાં ગોઠવી તે તે ગભારાની બહાર પ્લાસ્ટીક - લેમીનેશન કરીને લગાડવું. જેથી દર્શક - પૂજક થોડા દિવસમાં ટેવાય.
- ઉંબરા-શંખાવટમાં કોતરણીમાં અક્ષતો કચરો ભરાયેલ રહે તે રોજે રોજ પૂજા પત્યાં બાદ સાફ સફાઈ થવી જોઈએ. અક્ષત ખાવા ઉંદર આવે, કીડીઓ થાય. વિરાધના થાય. કોતરણી ઝાંખી થાય.
- કોતરણીની પૂતળીના હાથ પગમાં ક્યારે પણ કોઈ દોરી, વાયરો વગેરે બાંધવા - લટકાવવા નહીં.
- દેરાસરમાં પ્લાસ્ટીક આદિ<mark>ની નવકારવા</mark>ળીઓ

લઈ લેવી. રાખવી જ હોય તો ઉત્તમ સુખડની કે કાષ્ટની રાખવી. નવકારવાળી અલાયદા સ્થાનમાં હુકો લગાડી એમાં ટીંગાડી રાખવી. અગર ડબ્બીઓ રાખી તેમાં પ્રત્યેક ડબીમાં એક એક એમ ગોઠવીને એક સ્થાને ટ્રેમાં મૂકી રાખવી. ત્યાં બોર્ડ મારવું.

પ્રાચીન - અર્વાચીન પ્રતિમાજીના મુખ મંડળ કે શરીર પર અત્તર કે સુખડ તેલનો પ્રયોગ બંધ કરાવવો. એનો રસ માર્બલ ચૂસે છે. પ્રતિમાજી શ્યામ પડી જાય છે. ધોળે - શ્વેત માર્બલ થોડા જ વર્ષોમાં વિવર્શ ક્રીમ પડી જાય છે. માર્બલના પડ પણ ઉખડવા લાગે છે. ધાતુની પ્રતિમા પર બાધ નથી.

પ્રભુના અલંકારો મુગટ, આંગી વગેરે ક્યાંય જમીન પર ન મૂકાય. મોટા થાળામાં જ મૂકાય તેની સૂચના અને અમલ કરાવવો.




આંગી કરનાર પણ મુખકોશ બાંધીને જ કરે. આંગી કરનાર પણ ખોળીયા - મગટ વગેરે થાળામાં જે બાજોઠ પાટલા પર મુકીને જ કરે. આંગીના વરખના કાગળો જ્યાં ત્યાં ઉડે એ ન ચાલે. એક ખોખું બોક્ષ આપવું જેમાં ભરતા રહે. આંગીનો ઉતારો તડકે મૂકી તરત સૂકવવો જોઈએ નહિતર નિગોદ કંગસ થાય વિરાધના થાય. કંથુઆ થઈ જાય. સૂકાયા બાદ થોડા થોડા મહિનાઓ બાદ ગળાવી ચાંદી - સોનું જુદ્ કરાવી દેવદ્રવ્ય ખાતે જમા કરાવવું જોઈએ. આનો પાકો પ્રબંધ ગોઠવવો.

- દેરાસરની કોતરણી પૂતળીઓ વગેરેમાં ઘણી ધૂળ જામી જાય છે. તે રોજ અગર અઠવાડિયે અઠવાડિયે સાક સકાઈ કરાવવી.
- કોતરણીમાંથી ધૂળ કાઢવા ચામડાની મશક બનાવી તેનાથી પવન નાંખી શકાય. એવી મશકો







- અંગલુંછણા થાળીમાં મુકાવા જોઈએ. પબાસણ પર પડેલાં રાખવા નહીં.
- અંગલુંછણા નાના ભગવાન માટે નાના ને મોટા ભગવાન માટે મોટા જોઈએ.
- જોયા કરીએ તેવી બનાવવી. આરતી - મંગળદીવો વગેરે પણ મોટા અને આકર્ષક આકારના નવા બનાવવા.
- બનાવવી અહીં આવી જ હોય તેમ સૌને લાગે. બાકીની જૂની થાળી વાટકીઓ વેચીને આ નવી વસાવી શકાય. પુષ્પો મૂકવાની ચંગેરી (છાબ) વગેરે આકર્ષક
- થાળી વાટકી એક સ્પેશ્યલ ડીઝાઈનની
- આબુ રાશકપુરમાં છે. (વેક્યુમક્લીનરના પાપથી બચવા)

- અંગલુંછણા પાટલુંછણા સાથે ન ધોવાવા
  જોઈએ. અલગ અલગ સ્થાને અલગ અલગ માણસ ધૂવે તો બરાબર વિવેક થાય.
- અંગલુંછણા ધોવા દેસી સાબુનો ઉપયોગ કરવો.
  અંગલુંછણા ધોવા જરૂર પડે ગરમ પાણીનો ઉપયોગ કરવો.
- પ્રભુને નવાંગીયા વગેરે લગાવવા નહીં. ચાંદીના ખોખા, હાર, બાજુ બંધરાળથી ફીટ કરાવવા નહીં.
- અંગલુંછણા ધોયેલું પાણી પણ ગટરમાં ન જવા દેવું. પ્રક્ષાલની સાથે જ પરઠવવાની વ્યવસ્થા ગોઠવવી.
- ચાંલ્લો કરવા માટે અરીસા ત્રણ થી ચાર સ્થાને હોવાં જોઈએ. એમાં એક-બે બહેનો માટે જ અને એક-બે ભાઈઓ માટે જ અલાયદાં રાખવાં. તેની ઉપર ભાઈઓ માટે - બહેનો માટે

મૂકવા દેવા નહિ. સુખડના કટકા જ્યાં ત્યાં ન મૂકવા. પેઢીમાંથી ધસવા આપો ત્યારે નંબરીંગ કરીને આપવા અને ધસવાનું કામ પત્યે કબાટમાં તાળામાં બંધ કરી રાખવા. જેથી ચોરાઈ ન જાય. કટકા નાના થઈ જાય એટલે પાછા જમા કરી ચોપડે નોંધી અલગ સ્થાને રાખવા. કોઈને વ્યક્તિગત જોઈએ તો

નાના ઓરસીયા ફીટ ન કરાવવા. રોજ ચારે બાજુથી સાફ કરીને મૂકી શકાય.

પૂજારીઓને રૂમોમાં અજૈન ફોટા મૂર્તિ વગેરે

- લીસ્સું સુખડ કેસર મળે. ● ઓરસીયા નીચેથી ફીટ કરાવવા જેથી પાણી ન જાય.
- એમ સૂચના લખવી. ● સુખડ વાટવાના ઓરસીયા કૂબડીના પથ્થરના હોવા જોઈએ. જે ટાંકવાની જરૂર નથી પડતી. લીસ્સું સુખડ - કેસર મળે.

વેચી શકાય અગર અગ્નિ સંસ્કાર આદિ પ્રસંગે વેચી શકાય. ટુંકમાં જેમ તેમ રખડતા ન હોવા જોઈએ.

ધીમાં કપૂર મેળવીને વાપરવું. સુવાસી બને. કોઈ ખાઈ ન શકે અને જલ્દી ન બગડે. અંદર કલર પણ મેળવી શકાય.

 આંગીમાં પ્લાસ્ટીક સ્ટોન વપરાય છે તો બંધ કરાવવા. આંગીમાં પેરાશૂટની દોરી વપરાય છે તે બંધ કરાવવી. આંગીમાં ઉન વાપરવાની મનાઈ કરવી. આંગી રૂ વાપરવાની મનાઈ કરવી (વરખ ચોટાડવા વાપરી શકાય.) આંગીમાં રેશમ શુદ્ધ - ઊંચુ મળે તેવું જ વાપરવું.
 વરખ - બાદલું નકલી ન આવે તેનું ધ્યાન રાખવું.
 આંગીમાં શો માટે પણ પ્લાસ્ટીકના ફૂલો ન વાપરવા.

● મહાપૂજામાં પણ પ્લાસ્ટીક ફૂલો ન વાપરવાં.

ગલગોટો ન વપરાય, જૈન દેરાસરમાં ગલગોટો ન વપરાય, બહાર આંગણામાં વાપરી શકાય. સ્નાત્રનું નારીયેળ રોજ બદલવું. નવું લાવવું. સ્નાત્ર માટે પેટી - તબલા સાથે ભણાવવા એવી કાયમી વ્યવસ્થા ગોઠવવી જેથી રાડારાડ ન થાય ને મધુર સ્વરે સ્નાત્ર ગવાય. એનો ટાઈમ વ્યાખ્યાનને બાધા ન આવે તેવો રાખવો. દરેક પ્રભુજીની પાછળ છોડ ઉપર ચંદરવો બાંધેલો હોવો જ જોઈએ. આરતી - મંગલ દિપકના પૈસા દેવદ્રવ્ય ખાતે શત્રંજય -

દેરાસરોમાં તોરણો આદિમાં પીળો નારંગી

થોડા પણ રીયલ વાપરવા.

શંખેશ્વરની જેમ જવા થવા જોઈએ. ● અંગ લુંછણા એક જગ્યાએ - થાળીમાં રાખવા જોઈએ.

- જે પ્રતિમાજીને ઓપ કરેલ છે તે પ્રતિમાજીને શરૂઆતમાં ૨ - પ જણાએ પૂજા કર્યા પછી અંગલુંછણા ઢાંકી દેવા જેથી દરેક પૂજા કરે અને ઓપને નુકશાન થાય.
  - દેરાસરજીમાં ધીના દીપકનો ઉપયોગ થાય છે તેનાથી દેરાસરજીમાં કાળાશ થવાની શક્યતા છે. તે માટે ગભારામાં ખાસ ૮-૧૫ દિવસે કપડાથી સાફ કરવાથી જરૂર રહે. જેથી મેશ - કાળાશ જામે નહિ.

દેરાસરજીમાં દીપક માટે કાચની હાંડીઓ હોય છે. તે હાંડીઓ બને તો દરરોજ સાફ થવી જોઈએ. જેથી સ્વચ્છ હાંડી હોય તો પ્રકાશ બરાબર આવે. ગભારામાં બોકસ - કાચના મુક્યા છે. જેથી પ્રકાશ વધારે આવે. તે કાચ દરરોજ સાફ થવા જોઈએ. જેથી પ્રકાશ



બરાબર આવે. સાફ ન કરે તો મેલ-ધુળ ચોંટતી જાય અને પ્રકાશ બરાબર ન આવે. દેરાસરજીમાં દરેક જગ્યાએ કારીગરીનું કામ હોય છે(કોતરણી) તે માટે ધૂળ ભરાઈ જવાનો સંભવ છે. તે માટે એક માણસ ખાસ એવો રાખવો જોઈએ કે દરેક થાંભલા તેમજ દરેક જગ્યા કપડાથી બરાબર સાફ કરે. આ કામ દરરોજ થાય તે સારૂ નહિતર ૨-૩ દિવસે થવું જોઈએ.

આરસના પગથિયા ઉપર જવા માટે તેમજ નીચે જવા માટે છે. તે પગથિયામાં શરૂઆત નાનું પગથિયું તથા છેલ્લે પગથિયા ઉપર લાલ પટ્ટો મારવો જરૂરી છે. જેથી અંધારામાં સવારના પગથિયું ચુકી જવાય નહિ. ભૂલથી પડી જવાનો ભય રહે છે.

દેરાસરજીમાં દરેક જગ્યાએ વ્યવસ્થિત સવાર - સાંજ કાજો લેવો જરૂરી છે. જે સ્વચ્છ રહે તો કીડી-મંકોડા કે ઉંદર થાય નહિ.

- દેરાસરજીમાં દરેક વસ્તુ યોગ્ય જગ્યાએ મુકાય તેની સૂચના તેમજ માણસ દ્વારા ચેકીંગ જરૂરી છે.
- દેરાસરજીમાં ઉપરના ભાગમાં જ્યાં ઘુમ્મટ વગેરેની રચના છે ત્યાં નિસરણી દ્વારા સાફ થવું જોઈએ નહિતર બાવા થઈ જવાની શક્યતા છે.
- ઉપરનું દરેક કામ બરાબર થાય છે કે નહિ તે મો ટ્રસ્ટીએ અગર ઓફિસના યોગ્ય માણસ દ્વારા ચેકીંગ થવું જોઈએ.
- કાયમી પૂજારી હોવા જોઈએ નહિ. ૪-૫ વર્ષ થાય પૂજારી બદલી દેવા.

- મોટા તીર્થો વગેરે જ્યાં ધ્વજાઓ જલ્દી ફાટી જતી હોય ત્યાં દર ૩-૬ મહિને ધ્વજા બદલી દેવી જોઈએ.
- જિનાલયમાં કોઈ અજૈન પ્રતિમાજી વગેરે હોય અથવા પધરાવી દીધી હોય તો તેનું વિલેપન વગેરે કરાવી જૈન રૂપ આપી દેવો અથવા દરિયામાં પધરાવવી દેવી.
  - દેરાસજીમાં ઉપયોગી ફાનસ ધૂપીયા -ચામર વગેરે બરાબર હોવા જોઈએ. ૪-૬ મહિને બગડી જાય તો નવા મકાવા જેથી ભગવાનની ભક્તિ સારી રીતે થાય. કંડી -કળશ - થાળી - વાટકી વગેરે ઘસાય ગયા હોય કે તટી ગયા હોય તે નવા વસાવવા.

દેરાસરજીની દેખરેખ માટે ખાસ ૨-૩ યોગ્ય માણસની કમિટિ નિમવી રાખવી. જેથી તેઓની જવાબદારી રહે. કોઈ સચના હોય





તો એ કમિટિને જણાવે. તે કમિટિને થોડી સત્તા

પણ આપવી. જેથી જરૂરી કામ કરી શકે. નિર્માલ્ય - ફૂલની શું વ્યવસ્થા છે તે જાણવા. વિધિ મુજબ જયણા સચવાય તેમ કરવું

દેરાસરજીમાં ફળ-નૈવેઘ તથા ચોખા માટે યોગ્ય વ્યવસ્થા - ખાલી ડબા કે કુંડી કે પીપ રાખવા જેથી લોકો સાથીઓ કર્યા પછી તેમાં નાખે.

ભંડાર - સિંહાસન (ત્રિગડુ) વગેરે જે સામગ્રી છે તે દરરોજ સાફ થાય તો કાળાશ ન આવે તેમ જ મહિનામાં એક વખત વ્યવસ્થિત સાફ થાય તો કાળા પડે નહિ.

મૂળનાયક વગેરે પ્રતિમાજીને ૮ દિવસે દહીં વગેરેથી સાફ કરવામાં આવે તો પ્રતિમાજી સ્વચ્છ રહે.

જોઈએ.

મહિનામાં એક બે મહિને આખુ દેરાસર શુદ્ધ ઔષધીથી સ્વચ્છ થાય તો મંદિરના પવિત્રતા સચવાય - કચરો વગેરે વધારાની કોઈ વસ્તુ પડી હોય તે નીકળી જાય જેથી દેરાસર સ્વચ્છ રહે.

દેરાસરજીના કોઈપણ કામ માટે સ્ટેલેસ-સ્ટીલ કે એલ્યુમીનીયમ કે પ્લાસ્ટીકની કોઈપણ વસ્તુનો ઉપયોગ ન થાય તે માટે ખાસ કાળજી લેવી.

- અક્ષત-ફલ-નેવેઘની વ્યવસ્થા સમયસર વિધિ મુજબ કરવી.
- નવણજલ-નિર્માલ્ય ફૂલની વ્યવસ્થા કરવી.
  આંગીના ઉતારાની વ્યવસ્થા કરવી.
  - જિનાલયમાં કેટલા ભગવાન છે કેટલા સિદ્ધચક્ર છે. કેટલી અષ્ટ મંગલની પાટલી છે, તેની ગણતરી કરવી. એક ભાગ્યશાળી રોજ ગણી લે. તેવી વ્યવસ્થા કરવી.

ૐ હીં શ્રીં શ્રી જીરાવલા પાર્શ્વનાથ રક્ષાં કુરૂ કુરૂ સ્વાહા //

## જિનાલય શુદ્ધિકરણ

શુદ્ધિકરણના એક - બે દિવસ પહેલા શુદ્ધિકરણ માટે મળેલ જિનાલયના ટ્રસ્ટીવર્ય, જિનાલય શુદ્ધિકરણ પરિવારના મુખ્ય બે કાર્યકર્તા તથા આપના બે મુખ્ય કાર્યકર્તા એ જે જિનાલય શુદ્ધિકરણ કરવાનું છે. તે વિશેની વિશેષ માહિતી રૂબરૂ જિનાલયે જઈને મેળવવી. જોખમ વિગેરે આગલા દિવસે લોકમાં મુકવાની સૂચના ટ્રસ્ટીશ્રીઓને કરી દેવી.

તમને શુદ્ધિકરણ માટે મળેલ જિનાલયના બોર્ડમાં નીચેની સૂચના લખવી. જિનાલય શુદ્ધિકરણ પરિવાર .....ના ભાગ્યશાળીઓ ..... આપના જિનાલય શુદ્ધિકરણ કરવા આવવાના છે. તો દરેકે સવારે ૭.૩૦ કલાક પહેલાં પૂજા કરી લેવી. વ્યવસ્થામાં સહકાર આપવો.

Jain Education Internationalor Personal & Private Use Onlywww.jainelibrary.org

- (૯) જયશા માટે
- (૮) ત્રિગડુ / ભંડાર / વાસણ સાફ કરનાર / અંગલુંછણા ધોનાર
- (૭) શિખરની આજુબાજુનો ભાગ સાફ કરનાર / બહારની દિવાલો સાફ કરનાર
- (૬) બહારનો રંગમંડપ શુદ્ધ કરનાર
- (૫) પાશી ગાળનાર
- (૪) પાણી પહોંચાડનાર (ગભારામાં)
- (૩) દ્રાવણ બનાવનાર
- (૨) ધાતુના પ્રતિમાજી શુદ્ધ કરનાર
- કરવી. (૧) ગભારો શુદ્ધ કરનાર/આરસના પ્રતિમાજી શુદ્ધ કરનાર

જિનાલય પ્રમાણે કાર્યકર્તાની કમિટિ નક્કી

કાર્ચની ફાળવણી કેવી રીતે કરશો ?

કરનાર તથા દ્રાવણ બનાવનારે પૂજાના કપડા પહેરવા. ● ગભારો શુદ્ધ કર્યા બાદ તે જ લોકોને આરસના પ્રતિમાજી શુદ્ધ કરવામાં લગાવવા. ● ૧ વ્યક્તિ દહીનું મિશ્રણ લગાવનાર, ર વ્યક્તિ માલીશ કરનાર, એમ ૩ વ્યક્તિ ગભારામાં રાખવી. દહીં લગાવ્યા બાદ માલીશમાં જોડાઈ જવું. ધાતુના પ્રતિમાજીમાં પણ આજ રીતે કરવું.

### આટલું જરૂર ધ્યાન રાખો

 આપ ખૂબ પૂછ્યશાળી છો તેથી આ મહાન અવસર આપને પ્રાપ્ત થયો છે. માટે અહોભાવ ધારણ કરવો.

 શક્ય હોય તો ઢોલી સાથે વાજતે - ગાજતે આપના ગ્રુપ સાથે સંધમાંથી પ્રયાણ કરવું.
 ત્યારબાદ આપને શુદ્ધિકરણ માટે મલેલ જિનાલયમાં વાજતે - ગાજતે ઉલ્લાસ સાથે





Jain Education Internationalor Personal & Private Use Onlywww.jainelibrary.org

- ૮) દરેક વસ્તુ કાર્ય કર્યા બાદ યથાસ્થાને મુકવી.
- ૭) શાંતચિત્તે, ધીરજપૂર્વક, ઉતાવળ રહિત, નિષ્ઠાપૂર્વક સુંદર કાર્ય કરવું આખું જિનાલય ચમકી ઉઠે તેવી સુંદર સફાઈ કરવી.
- ક) આપણુ કાર્ય પ્રશંસાને પાત્ર ન બને તો ચાલે પણ નિંદાને પાત્ર તો ન જ બનવું જોઈએ. માટે વિવેક, ધીરજ, નિષ્ઠાપૂર્વક ખૂબ સુંદર કાર્ય કરવું.
- પ્રભુજીને પૂંઠ ન પડે તેનું ધ્યાન રાખવું. સંપૂર્ણપણે શાંતિ જાળવવી. આજુબાજુવાળા અજૈનો અધર્મ ન પામે તેનું ખાસ ધયાન રાખવું.
- દરેકે પ્રવેશ કરવો. ૩) પરમાત્માની સહેજ પણ આશાતના ન થાય તેનું ધ્યાન રાખીને ખુબ નમ્ર ભાવે વ્યવહાર કરવો.

እ)

પ)

Jain Education Internationalor Personal & Private Use Onlywww.jainelibrary.org

દ્રસ્ટાવવા વા સહા કરાવવા. ૧૧) શુદ્ધિકરણ બાદ દરેક વ્યક્તિ એ અનુકુળતા મુજબ પૂજારીજીને યથાશક્તિ ૨કમ આપવી

આપના સવના મુખ્ય કાયકતા પાસ નાગાઇલ આદિ જોખમ જમા કરાવી દેવું. ૧૦) જિનાલય શુદ્ધિકરણ પરિવારના કાર્યકર્તા તથા શ્રી સંઘ મુખ્ય કાર્યકર્તાએ શુદ્ધિકરણની વ્યવસ્થાનું સતત નિયમન કરવું. છેલ્લે દરેક વસ્તુ સ્થાનિક ટ્રસ્ટી તથા પૂજારીને સોંપી દેવી તથા તેઓને બધી જ વસ્તુઓ યોગ્ય રીતે સોંપેલ છે. તેવો લેટર તમારી પાસે છે જ તેમાં ટસ્ટીવર્યોની સહી કરાવવી.

કોઈપણ કાર્ય અધુરૂ ન છોડવું. કોઈપણ પ્રકારની જરૂરીયાત ઊભી થાય અથવા કોઈ તકલીફ જણાય તો જિનાલય શુદ્ધિકરણ પરિવારના કાર્યકર્તા આપની સાથે જિનાલયમાં હાજર છે. તેઓને જણાવો. આપના સંઘના મુખ્ય કાર્યકર્તા પાસે મોબાઈલ આદિ જોખમ જમા કરાવી દેવું.

૯)

જેથી તેમને પણ બહુમાન જાગે.

<mark>ખાસ નોંઘ</mark> ઃ શુદ્ધિકરણ શરૂ કરતા પહેલા એક ધાતુની પ્રતિમાજી, સિદ્ધચક્રજી, ધૂપ, દીપક એક જગ્યાએ સ્થાપન કરવા, જેથી કોઈ પણ વ્યક્તિપૂજા કરવા આવે તો તકલીફ ન પડે.

મહત્વના સૂચનો : (૧) આજુબાજુના રહીશોને તકલીફ ન પડે તેવી રીતે વાહનો પાર્ક કરવા. (૨) ગુરૂ ભગવંત (સાધુ ભગવંત કે સાધ્વીજી ભગવંત) બિરાજમાન હોય તો તેમના મુખેથી માંગલિક સાંભળી શદ્ધિકરણ ક્રિયા શરૂ કરવી. (૩) પુરૂષોએ - છોકરાઓએ શક્ય હોય તો લેંધો ઝભ્ભો પહેરવાં. (શક્ય હોય તો વ્હાઈટ) (૪) દીકરીઓએ દુપટ્ટાવાળા ડ્રેસ પહેરવાં. (૫) જિન્સ - ટી શર્ટ આદિ કોઈપણ પ્રકારના ઉદભટ્ટ વસ્ત્રોમાં કોઈ એ પણ જિનાલયમાં પ્રવેશ કરવો નહીં. (૬) બહેનો -



દીકરીઓએ માથે ઓઢીને કામ કરવાનો આગ્રહ રાખવો. (૭) પાણી ગાળીને જ વાપરવું. (૮) ભાઈ - બહેનોએ સાથે કામ કરવું નહીં. (૯) દરેક કાર્ય જયશા પૂર્વક કરવું. (૧૦) ભંડારના કાશામાં નાનું ઝભલું ફીટ કરી ઉપર નાની થાળી ઢાંકી દેવી અથવા સેલોટેપ લગાવી દેવી. (૧૧) જિનાલયની મેઈન સ્વીચ બંધ કરી દેવી. (૧૨) લોખંડની સીડી હોય તો તેના નીચેના પાયા પ્લાસ્ટિકની થેલી થી પેક કરવા. (ટાઈલ્સ ન બગડે માટે) (૧૩) ગભારામાં લાકડાંની ધોડો લઈ જવો. (લોખંડની સીડી વાપરવી નહીં.) (૧૪) પૂજાના કપડાં પહેરનારે ખાસ હાથના નખ કાપી નાંખવા તથા વિંટી પહેરવી નહીં. (૧૫) જિનાલયમાં રહેલ ભગવાનના ઘરેણાં - મુગટ વિગેરે જોખમ લઈ લેવાની સુચના અગાઉથી ટ્રસ્ટીવર્યોને કરી દેવી. (૧૬) અંગલુંછણા તે એક અથવાબે વખત ઘેર ચોખ્ખી પરાંતમાં વિધિપૂર્વક ધોઈ લેવા. (નવા

અંગલૂંછશા પાર્શી ન ચૂસે માટે) (૧૭) કેટલી વસ્તુ ઉપયોગમાં લેવાની છે. તે દરેક વસ્તુની નોંધ રાખવી. (કળશ, થાળી, કુંડી વિગેરે)

## જિનાલય શુદ્ધિકરણ કેવી રીતે કરશો ?

- (૧) સૌ પ્રથમ ગર્ભગૃહમાં રહેલા ભગવાનને ઢાંકી દેવા. ગર્ભગૃહનું શુદ્ધિકરણ તથા બહારના રંગમંડપનું શુદ્ધિકરણ કરવું.
- (૨) ધાતુના પ્રતિમાજી માટે એકબાજુ અલગ સગવડ કરવી.
- (૩) લાકડા, કાચના જિનાલયમાં પાણીનો ઉપયોગન કરવો. માત્ર ધૂળ ખંખેરી પોતાથી લૂછવું.
- (૪) જિનાલયના ખૂણે ખૂણા વ્યવસ્થિત સાફ કરવા. લાંબી સાવરણી વડે જિનાલયની છત સાફ કરવી.

Jain Education Internationalor Personal & Private Use Onlywww.jainelibrary.org

\_\_\_\_\_**.** 

(૭) ભોયરાવાળા જિનાલયોમાં માત્ર પોતુ જ કરવું. ઉપરનું પાશી નીચે ન ઉતરે તેનો ખ્યાલ રાખવો.

કીડી, મંકોડા, કંસારા, વંદા નો ઉપદ્રવ જણાય તો ખૂબ જ જયણાપૂર્વક કામ કરવું. જેવો જીવોનો ઉપદ્રવ જણાય તરત જ જયણાવાળા કાર્યકર્તાને બોલાવી લેવા તે યોગ્ય કરશે.

પરઠવો. જે જગ્યા એ કીંડીના દર દેખાય ત્યાં ભીના પાણીનું પોતું (નાનો ટુકડો) મુકી દેવો. થોડા સમયના અંતરે થોડું થોડું પાણી જયણાંના કાર્યકરે નાંખતા રહેવું.

ઉપરનો રંગમંડપ તથા ગભારાનો ભાગ સાક

થઈ ગયા બાદ આા જિનાલયમાં - ભમતીમાં કાજો લઈ લેવો. કાજા પર કોઈ નો પગ ન આવે તેવી યોગ્ય જગ્યાએ છાયડામાં

(૫)

(ह)

(૧) ભમતીમાં મંગલમૂર્તિ પર મોરપીછથી કાજો

# પ્રભુના પ્રતિમાજીનું શુદ્ધિકરણ કેવી રીતે કરશો ?

(૧૦) નકામા પુસ્તકો, પત્રિકાઓ, કાગળો. ફોટાઓ અથવા નકામી ચીજવસ્તુઓ હોય તો એકત્રિત કરીને સાધર્મિક ભક્તિાના સ્થળ સધી પહોંચાડવી. ● સ્થાનિ ટ્રસ્ટી વિગેરે ુજવાબદાર વ્યક્તિને પૂછચાબાદ જ કોઈ પણ વસ્તુનો નિકાલ કરવો.

(૯) સાક કરવા.

પાવડરનો ઉપયોગ કરવો. અંગલુંછણા ધોવાની તથા થાળી મુકવાની જગ્યાઓ અને કબાટ હોય તો વ્યવસ્થિત

વાસણ, ઘંટ, ભંડાર, ત્રિગડુ વિગેરે સાફ કરવા માટે વ્યવસ્થા અલગ કરવી. પ્રતિમાજી સિવાય દરેક ધાતુની વસ્તુઓ માટે પિતાંબરી

(८)

ઉતાર્યા બાદ બાજુના ભાગમાં પુંજણીથી સા<del>ક્ર</del> કરીને ભીના કપડાં વડે લુંછી દેવું.

- (૨) ગર્ભગૃહમાંથી કાજો લઈ લીધા બાદ પ્રતિમાજીનું શુદ્ધિકરણ ચાલુ કરવું.
   (૩) સૌ પ્રથમ એક વ્યક્તિએ પ્રતિમાજા પર કલો
- (૩) સૌ પ્રથમ એક વ્યક્તિએ પ્રતિમાજી પર ફૂલો ઉતારવા, બીજી વ્યક્તિ કેસર (પાણીવાળુ કપડું કરીને) સાફ કરવું.
- (૪) વાળાકુંચીનો ઉપયોગ ખૂબ ખરાબ ભાગ સાફ કરવા માટે વિવેકપૂર્વક જ કરવો. જડતાપૂર્વક વાળાકુંચી કરવાથી પરિણામોમાં કઠોરતા આવે છે.
- (૫) સ્ફટીકના, અન્યરત્નના, લેપવાળા તથા વેળુ (માટી)ના ભગવાનને અડવું નહીં. (પ્રક્ષાલપણ નહીં.)
- (૬) મિશ્રણ કુંડીમાં બનાવવું.
- (૭) મિશ્રણની રીત : (૧) આરસના પ્રતિમાજી

માટે ૧૦૦ ગ્રામ દહીંમાં ૨ ચમચી વડી પાવડર અને ૧ ચમચી શિકાકાઈ પાવડર નાખી પેસ્ટ જેવું બનાવવું. (કઠણ લાગે તો સહેજ પાણી નાંખવું.) (૨) ધાતુના પ્રતિમાજી માટે ૧૦૦ ગ્રામ દહીંમાં ૧ ચમચી શિકાકાઈ પાવડર નાખીને મિશ્રણ કરવું. (૩) જે આરસના પ્રતિમાજી વધારે ડાધવાળા દેખાય તેના માટે ૧ ચમચી આમળા પાવડર ઉમેરીને અલગ મિશ્રણ તૈયાર કરવું.

(૮) શુદ્ધિકરણ બાદ પ્રતિમાજી પર વરખ લગવવો નહીં.

# આરસના પ્રતિમાજીનું શુદ્ધિકરણ કેવી રીતે કરશો ?

(૧) શિકાકાઈ પાવડર, વડી પાવડર તથા દહીનું મિશ્રણ કરી પેસ્ટ જેવું બનાવી. પ્રતિમાજી પર હળવા હાથે લગાવો. ૧૫ મિનિટ બાદ હળવા

હાથે માલીશ કરો. ડાઘ હોય તો વિશેષ માલીશ કરવી.

- (૨) ફરીવાર આજ લેપ લગાવી ૧૫ મિનિટ બાદ માલીશ કરો.
- (૩) ૧૮ અભિષેકના ચૂર્લ તથા ૧૦૮ નદીના જળ મિશ્રિત પાણી વડે પ્રક્ષાલ કરવો. પછી પાણીથી પ્રક્ષાલ કરવો. સહેજપણ પાવડર આદિ રહી ન જાય તે રીતે સંપૂર્ણ શુદ્ધ કરવા. અંગલૂછણા - ચંદન - પુષ્પ પૂજા કરવી.

# ધાતુના પ્રતિમાજીનું શુદ્ધિકરણ કેવી રીતે કરશો ?

- (૧) ધાતુના પ્રતિમાજી માટે પિતાંબરી પાવડર
  કે લીંબુનો ઉપયોગ કરવો નહીં. માત્ર નીચેની વસ્તુનો ઉપયોગ કરવો.
  - પ્રતિમાજી ને ઊંધા કરીને સાફ કરવા નહી. નીચે મૂકતાં અવાજ ન થાય તેનું ધ્યાન



(૨)

રાખર્વુ.

(S)

(४)

(પ)

શિક્કાઈ પાવડર, દહીંનું મિશ્રણ કરીને પ્રતિમાજી પર વિલેપન કરો. ૧૫ મિનિટ બાદ હળવા હાથે (અંગુઠા વડે) માલીશ કરો.

ત્યારબાદ પાણી વડે પ્રક્ષાલ કરવો. જરૂર પડે ત્યાં વાળાકુંચીનો વિવેકપૂર્વક ઉપયોગ કરવો. નીચેના ભાગમાં વાળાકુંચીથી ખાસ સફાઈ કરવી.

ઉત્સાહમાં શુદ્ધિકરણ થાય પણ પાવડર રહી જવાથી પાછળથી લીલકૂગ થવાનો સંભવ છે. માટે ખાસ ઉપયોગ રાખીને પ્રતિમાજી સંપૂર્ણ શુદ્ધ કરવા. ઓછું કામ કરવું. પણ સારું કરવું.

૧૮ અભિષેકના ચૂર્શ આદિ મિશ્રિત પાણી વડે પ્રક્ષાલ કરવો. ત્યારબાદ અંગલૂછણા ચંદન - પુષ્પ પૂજા કરવી.

Jain Education Internationalor Personal & Private Use Onlywww.jainelibrary.org

- (૧૪) ૧૨ નવકાર ૧૨ મુદ્રા સાથે ગણવા. ત્યારબાદ સામુહિક ક્ષમાપન કરવી.
- (૧૨) ત્યારબાદ સામૂાહક ભાકત કરવા. (૧૩) ૧૨ નવકાર સકલતીર્થના ઉદ્ધાર, સકલ શ્રી સંઘની એકતા, સકલ જીવોના કલ્યાણના સંકલ્પ સાથે ગણવા.
- (૧૧) છેલ્લે દરેક વસ્તુ યથાસ્થાને ગોઠવી દેવી. (૧૨) ત્યારબાદ સામૃહિક ભક્તિ કરવી.
- સુકવવા. (૧૦) ચંદન પૂજા જે નવ અંગ પર કરવાની કીધી છે ત્યાં જ કરવી વધારાના ટીલા કરવા નહીં.
- એકબાજુ સ્નાત્ર ભણાવાનું ચાલુ કરી દેવું. અષ્ટપ્રકારી પૂજા દૂહા બોલીને કરવી. અંગલૂં છણા ધોઈને યોગ્ય જગ્યાએ
- પ્રક્ષાલનું પાણી ખાળમાં ન પરઠવવું. ૨ કાર્યકર્તાઓએ પવાલીમાં લઈને નદી કિનારે પરઠવવા જવું.

(৩) (८)

(७)

ૐ હ્રીં શ્રીં શ્રી જીરાવલા પાર્શ્વનાથ રક્ષાં કુરૂ કુરૂ સ્વાહા !!

# **પ્રભુ દર્શન - પૂ**જન

વીતરાગ ભગવાનના દર્શન પાપનું નાશ કરે છે, વીતરાગ પ્રભુને વંદન વાંછિતને પૂરે છે, વીતરાગ પ્રભની પજા લક્ષ્મીને અર્પે છે. માટે જ પરમાત્મા સાક્ષાત્ કલ્પવૃક્ષ છે. પ્રભુ દર્શનની ઇચ્છા થઈ ત્યારથી જ લાભ શરૂ થઈ જાય, ઉપવાસ, છઠ્ઠ, અક્રમ, ૧૫ ઉપવાસ, ૩૦ ઉપવાસાદિ લાભ મળે છે. કષાય કલેશ થયો હોય તો મગજને શાંત કરી દર્શન કરવા જવું. જેથી દર્શનમાં મન લાગે. દર્શન કરવા જઈએ ત્યારે દૂધનું ટમલર કે શાકની થેલી લઈને ન જવં. જે સ્વર ચાલતો હોય તે પગ ઘરની બહાર મૂકીને દર્શન કરવા જવું. શુભશુકનો જોઈને પ્રભને મળવા જવું. ઉઘાડા પગે પગપાળા દર્શન કરવા જવાથી યાત્રાનો લાભ મળે છે. જયણા પળાય છે. દેરાસરની ધજા જોતાં જ હાથ જોડી માથું નમાવી

"**નમો જિણાણં"** બોલવું. ગજવામાં ખાવા - પીવાની વસ્તુઓ ન રાખવી, એઠું મોઢું હોય તો ચોક્ખું કરી લેવું. દર્શન માટે સ્નાન કરવું જરૂરી નથી. (હાથ મોં ધોઈને અંગ શુધ્ધિ કરી લઈએ તો ચાલે.)

દેરાસરના મુખ્ય દારમાં "નિસીઢિ" કહીને પ્રવેશ કરીએ ત્યારે પુરૂષોએ પોતાના ડાબા હાથથી અને બહેનોએ પોતાના જમણા હાથથી અંદર પ્રવેશ કરવો.

મુખ્ય દારમાં નીચે શિલ્પાનુસારે દ્રષ્ટિ દોષ નિવારણ માટે જલગ્રાહ રાગ દેષના પ્રતીક સ્વરૂપે વાઘ અને સિંહ મુકેલ છે, એ બેની વચ્ચેની જગ્યાએ હાથથી સ્પર્શ કરવો. એ બન્નેને રાગદેષના પ્રતીક માની 'હું રાગ દેષ ઉપર પગ મૂકીને અંદર જાઉં છું માટે ગમે તેવા સંયોગો આવે તોય દેરાસરમાં રાગ દેષનહિ કરું.' એવી ભાવના ભાવવી.

ભગવાનના દર્શન થતાં જ "નમો જિણાણં" બોલવું.

ભગવાનની આજ્ઞા માથે ચઢાવવાના પ્રતીક સ્વરૂપે લલાટે તિલક કરવું. (પુરૂષોએ બદામ આકારે, બહેનોએ ગોળ તિલક) "તિલક માટે આપેલ બલિદાન" અજયપાલના કુર હઠાગ્રહે ૧૯ યુગલો ગરમાગરમ તેલમાં તળાઈને ખત્મ થઈ ગયા પણ તિલક ભુંસ્યું નહિં. એ બલિદાનને યાદ કરી તમામ માતા - બહેનોને સૂચન છે કે સવારે દીકરાને ટથબ્રસનું જેમ પૂછો છો, તેમ ''દિકરા ! તિલક કેમ ન લગાડ્યું ? જા પહેલા લગાડી આવ... તિલક વગર જૈનનો દિકરો શોભે નહીં ! તિલક આખોદિવસ રહે એ રીતે લગાડવું. પત્ની - શેઠ - માલિકને વફાદાર રહેનારો માણસ શું તિલકને બેવફા બને ?" મારે માથે પ્રભનં તિલક છે. આ યાદ આવતાં જ ઘણા પાપથી બચી જશો. તિલક રાત્રે કાઢી નાખવું જોઈએ.

દર્પણમાં જોઈને તિલક કરવું એનું બીજું નામ 'કાળદર્શન' છે. હું કાળને આધીન છું. દિવસે - દિવસે હું મોતની નજીક જઈ રહ્યો છું. બાળકથી યુવાન અને યુવાનથી વૃદ્ધ થઈ રહ્યો છું. આત્મકલ્યાણ સાધી લઉં અને હે ભગવાન ! તું તો કાળથી પર છે. તું જરા મરણથી મુક્ત છે. એવું જ સ્વરૂપ મારે પ્રગટ કરવું છે.

નિમિત્ત શાસ્ત્ર પ્રમાણે કાળ દર્શન એટલે મૃત્યુ નજીક આવે ત્યારે શરીરમાંથી છાયાના પદગલો નીકળતા બંધ થાય… ક્યારેક મોઢું ન દેખાય. ક્યારેક વિકૃત દેખાય તો સમજવું

મૃત્યુ નજીક છે. જેથી સાધના કરી લેવાય. દર્પણનો અર્થ દર્પ+ણ, દર્પ એટલે અહંકાર, દર્પણ એટલે અહંકાર ન કર. આચનો (I NO) હું નથી... દર્પણ આગળ અહંકાર





તોડવાનો છે. ત્યાં જ માણસ અહંકાર કરી બેસે છે.

(**વિજ્ઞાન** - મૃત્યુ નજીક આવે ત્યારે માણસનું આભા મંડળ (Aura) કાળું શ્યામ બને છે… માણસ ક્રોધ કરે ત્યારે પણ આભામંડળ કાળું બને છે. માટે જ આપણા શાસ્ત્રોમાં લખ્યું છે. ક્રોધ એ મૃત્યુ છે.) પ્રભુને ત્રણ પ્રદક્ષિણા આપવી. ત્રણ પ્રદક્ષિણા

આપવાથી ૧૦૦ વર્ષના ઉપવાસ = ૩૬,૫૦૦ ઉપવાસ (છત્રીસ હજાર પાંચસો ઉપવાસ)નો લાભ મળે છે. પ્રદક્ષિણા જ્યોતિષશાસ્ત્રની દંષ્ટિએ પણ મહામાંગલિક છે.

૧) જ્યોતિષ શાસ્ત્રાનુસારે પ્રયાણ કરવા પૂર્વ ત્રણ પ્રદક્ષિણા આપવાથી મુહૂર્ત્તના તમામ દોષો દૂર થઈ જાય છે, કારણ કે જિન મંદિર મહામંગલ કહેવાય છે.

ર) દેરાસરમાં ૧૦ ત્રિકનું પાલન કરવું. (૧)

નિસીહિ ત્રિક (૨) પ્રદક્ષિણા ત્રિક (૩) પ્રણામ ત્રિક (૪) પૂજાત્રિક (૫) અવસ્થાત્રિક (૬) પ્રમાર્જના ત્રિક (૭) દિશાત્યાગ ત્રિક (૮) આલંબન ત્રિક (૯) મુદ્રા ત્રિક (૧૦) પ્રણિધાન ત્રિક.

### **ຯຬ**ເຊີ່າຍາ.....

જ્યોતિષ શાસ્ત્ર મુજબ પ્રદક્ષિણા આપવાથી અશુભતત્વ નાશ પામે છે અને આપત્તિ આવતી નથી. ૧) શ્રેષ્ઠ દક્ષિણા = મોક્ષ મેળવવા પ્રભુ તારી પાસે અમે આવ્યા છીએ.

 દક્ષિણ એટલે જમણો હાઠ. ભગવાનની જમણી બાજુથી જે અપાય એ પ્રદક્ષિણા. રત્નત્રયીની આરાધના અને ભવ ભ્રમણને મટાડવા માટે પ્રદક્ષિણા અવશ્ય આપવી જોઈએ.

ત્રણ જગ્યાએ નિસીહિ બોલવાની છે.

Jain Education Internationator Personal & Private Use Onlywww.jainelibrary.org

з)

પ્રથમ નિસીદિ મુખ્ય દાર ઉપર -સંસારની તમામ પાપ પ્રવૃત્તિઓ અને વિચારણાઓને હું મન, વચન, કાયાથી નિષેધ કરું છું. દેરાસરનો કાજો કાઢી શકાય, ૧૦૦ ઉપવાસનો લાભ મળે છે.

ત્રણ પ્રદક્ષિણા પૂરી થયા પછી પ્રભુના ગભારા પાસે **બીજી વાર નિસીઢિ** દેરાસર સંબંધી વાતોનો પણ ત્યાગ કરું છું.

ધૂપ, દીપ, સાથીયો કર્યા બાદ અને ચૈત્યવંદન પહેલા ત્રીજી વાર નિસીઢિ

બોલવી - દ્રવ્યપૂજાનો ત્યાગ કરું છું. મુખ્ય દ્વાર ઉપર નિસીહિ બોલીને જઈએ ત્યારે શું શું કરવું ? ભગવાનના સમવસરણમાં હું પહોંચી ગયો છું અને

Jain Education Internationalor Personal & Private Use Onlywww.jainelibrary.org

४)

પ્રદક્ષિણા આપું છું. એવી ભાવના ભાવવી. જેમ સમવસરણમાં મૂળ ભગવાન એક બાજુ હોય, ત્રણ દિશામાં એમની મૂર્તિ હોય, તેમ અહિં પણ મૂળનાયક એક દિશામાં, ત્રણ દિશામાં મંગલમૂર્તિ રાખેલ હોય, માટે પ્રદક્ષિણામાં જ્યાં ભગવાનના

દર્શન થાય ''**નમો જિણાણં''** બોલવું. ત્યાર બાદ ભગવાનની જમણી સાઈડમાં પુરૂષો અને બહેનોએ ડાબી સાઈડમાં ઉભા રહીને દર્શન કરવા.

પ્રભુ સ્તુતિ ગાવવાથી અતિશય પુષ્ય બંધાય છે. પંચાશક ગ્રંથમાં કહ્યું છે કે આવડતી હોય તો ૧૦૮ સ્તુતિઓ દરરોજ ગાવવી. સ્તુતિ બોલતી વખતે બીજાને ખલેલ ન પહોંચાડો, ભક્તિમાં બીજાને અંતરાય ન

પ)

પડે એ ધ્યાન રાખવું, એમાં પણ લાભ છે. પરમાત્માની આંખોને એકીટસે જોવાથી "<mark>ત્રાટક"</mark> થાય છે.

સ્વદ્રવ્યથી પૂજા કરવાનો આનંદ અનેરો હોય છે માટે ધૂપ ઘરેથી લાવો તો વિશેષ લાભ થાય, અથવા ધૂપધાનીથી ધૂપ કરવો. (ચાલુ હોય એવો)

ધૂપ અને દીપપૂજા ગભારા બહાર રહીને કરવી. ભગવાનની એકદમ નજીક કે નાકની પાસે ધૂપદાનીને લઈ જવી અવિધિ છે

ધૂપ-દીવો કરતાં નાકથી ઉપર અને નાભિથી

નીચે નહિ એ રીતે ધૂપ - દીપ કરવા. ધૂપ બળીને સુવાસ આપે છે. આકાશમાં ઉંચે ઉડે છે એ જ રીતે હું પણ મોક્ષ તરફ

Jain Education Internationalor Personal & Private Use Onlywww.jainelibrary.org

૭)

٤)

૯)

६)

ઉર્ધ્વગમન કરું. ૧૦) કેવલજ્ઞાનનો દીવો મારામાં પ્રગટ થાય એવી ભાવના ભાવવી. ધ્પ-દીપ પુજા કર્યા બાદ ભગવાનની ડાબી બાજૂ અને

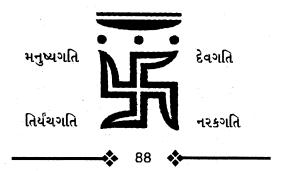
દીપક જમણી બાજુ સ્થાપિત કરવો.

.... जेनो ने सूचना...

દેરાસરમાં દર્શન - પૂજન કરવા જતાં બહેનોએ ખૂબ જ મર્યાદાપૂર્શ ભારતીય સંસ્કૃતિને અનુરૂપ વસ્ત્રો પહેરવા, જેથી કોઈના વિકાર ભાવમાં નિમિત્ત ન બનાય. પાપ ખરાબ તેમ પાપમાં નિમિત્ત બનવું તે પણ ખરાબ છે. દેરાસરમાં અંગોપાંગ દેખાય તેવા પારદર્શી કે ચુસ્ત વસ્ત્રો પહેરીને આવવું તે તારક તીર્થંકરની ઘોર આશાતના છે. દર્શન પૂજન કરતી વખતે બેનોએ માથે ઓઢવાનો આગ્રહ રાખવો.

#### ... રંવસ્તિકની સમજ...

મોક્ષમાં જવાની એક જ ગતિ છે મનુષ્ય ગતિ ! દેવગતિ ઉંચી ખરી પણ મોક્ષ માટે આડી ! તિર્યંચો જન્મે આડા પણ જીવે સીધા. (મનુષ્યો જન્મે સીધા પણ જીવે આડા.) તિર્યંચ આડી ગતિ કહેવાય છે અને નીચે લઈ જાય તે નરકગતિ. સાથિયા એટલે ચાર ગતિરૂપ સંસારમાં હું પરિભ્રમણ કરૂં છું. ત્રણ ઢગલી એટલે દર્શન જ્ઞાન ચારિત્રની આરાધનાથી મને મોક્ષ મળજો.



### ... સ્વસ્તિકની મહત્તા...

۹)

જર્મનીના હિટલરના નાઝી સેનાના ઝંડા ઉપર ઉધા - ત્રાંસા સ્વસ્તિકનું નિશાન હતું. ઈસાઈઓનું ક્રોસ પણ સ્વસ્તિકમાંથી બનેલ છે.

૨) "જીસસ લીવ્ડ ઈન ઈન્ડિયા'' પુસ્તકમાં લખ્યું છે કે જીસસ જૈન સાધુને ભારતમાં આવીને મળ્યા.

અક્ષત પૂજામાં મુઠ્ઠીમાં ચોખા લઈ પહેલા સાથિયો, પછી ત્રણ ઢગલી ભરેલી કરવી, અંદર ખાડો ન કરવો. સિધ્ધશીલા અર્ધ્ધચંદ્રાકાર ઉપર સીધી લીટી કરવી. ચંદ્રમાનો આકાર ખોટો છે. સાથિયાની ઉપર નૈવેદ્યમાં સંપૂર્ણ થાળ (રોટલી -દાળ - ભાત - શાક બધું જ) લોટો પાણી પણ મૂકવો જોઈએ. જે વસ્તુ પ્રભુને ચઢે નહીં, એ વસ્તુ શ્રાવકના મોઢામાં જાય નહીં. આવો નિયમ હોવાથી ઘણાં

પાપથી બચી જવાય. જેમ કે બ્રેડ, પાઉં, કંદમૂળ, કેડબરી, પેપ્સી, આઈસ્ક્રીમ આદિ ઘણું અભક્ષ્ય ઘરમાં આવતું બંધ થઈ જાય. સાથિયા પર નૈવેઘ મકવં. ત્રણ ઢગલી ઉપર પૈસા મૂકવાની જરૂર નથી. પૈસા પજા નથી. દ્રવ્યઅર્પણની વિધિ છે માટે પૈસા ભંડારમાં નાંખવા. સિધ્ધશિલાની ઉપરની લીટી પર ફળ મૂકવું. ત્રીજી નિસીહિ બોલીને ચામરથી નૃત્ય પૂજા કરવી. નૃત્ય પૂજા કરતાં રાવણે તીર્થંકર નામ કર્મ બાંધ્યું. જે પ્રભુ આગળ નાચે એણે દુનીયામાં બીજે ક્યાંય નાચવું પડતું નથી. દર્પણમાં પ્રભુના પ્રતિબિંબને પંખો નાખવો. "મારા હૃદચમાં પ્રભ્ વસો" એ ભાવના કરવી. ચૈત્યવંદન કરવું. ચૈત્યવંદન વખતે કોઈ પાટલો લઈ લે કે સાથિયો ભૂંસી કાઢે તો વાંધો નથી. મૂળનાયકની માળા ગણવી, દર્શન પૂજનનો આનંદ અભિવ્યક્ત કરવા ઘંટ વગાડવો. આજના સાયન્સે સાબિત કરી આપ્યું છે કે ઘંટનાદ



કરવાથી કાનની અનેક બિમારીઓ દૂર થાય છે. ભગવાનને પૂંઠ ન થાય તેમ બહાર નીકળવું. બહાર બેસીને બાર નવકાર ગણવા. આજ્ઞાચક્રમાં ભગવાનને ઉપસ્થિત કરવા કોશિશ કરવી. ફરીથી "**ઢે પ્રભુ ! જલ્દી તારા દર્શને આવીશ."** એવી લાગણી સાથે જવું.

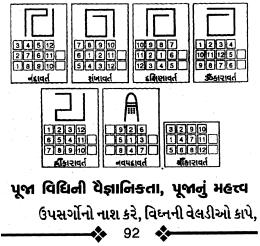
### ... પ્રાસંગિક ...

- ૧) જે નવકાર ગણે છે , એને ભવ ગણવા પડતા નથી.
- યોગીની પાસે આવો યોગી ન બની શકો તો, ઉપયોગી અવશ્ય બનો. સંતની પાસે આવી સંત ન બનો તો શાંત અવશ્ય બનો.
   આગ ભરેલો અંગારો નદીમાં ડૂબકી મારે છે ને ઠરી જાય છે, ગમે તેવા ટેન્શન - હેયા બળાપો હોય, પ્રભુ શરણે આવી જાઓ,

ઠરી જશો.

ભર્ક્ત શાસનના બનાવો, દેવગુરુના બનાવો તરી જશો. (પોતાના ભક્ત બનાવવાની ઘેલછા છોડો) નાની-નાની વાતમાં શાસનને છિન્ન ભિન્ન ન કરો. તીર્થો પર આક્રમણ, શાસન પર આક્રમણ આવી રહ્યા છે. કમર કસી શાસન રક્ષા - તીર્થરક્ષાના પ્રણ કરો.

४)



મનની પ્રસન્નતા બક્ષે આ ત્રણેય કામો જેનાથી થાય એ પ્રભુપૂજા. જેનું દર્શન મનને આનંદ આપે એનો સ્પર્શ વધુ આનંદ આપે. પ્રભુના દર્શને મન ખુશ થાય તો પ્રભુના સ્પર્શે ભક્ત મન ઝુમી ઉઠે. દર્શન એ નયણના વિકારોને મારે છે અને સ્મરણ એ મનના વિકારોને મારે છે.

## ... ମ୍ନିନାഗ પૂજા...

સવારે શુદ્ધ સામાયિકના કપડામાં અધ્ધરથી વાસક્ષેપ પૂજા = ૧ રાતનું પાપ નાશ. બપોરે નવા અને રોજ ધોયેલ પૂજાના વસ્ત્રોથી અષ્ટપ્રકારી પૂજા = ૧ ભવનું પાપ નાશ. સાંજે સૂર્યાસ્ત પહેલા આરતી - મંગલદીવો પૂજા = ૯ ભવનું પાપ નાશ. (શ્રાદ્ધવિધિ)

<mark>ત્રણ પ્રકારની પૂજા :- અંગપૂજા -</mark> અભ્યુદય કરે છે. **અગ્રપૂજા-**વિઘ્ન હરે છે. **ભાવપૂજા** - મોક્ષ આપે છે.

પ્રશ્ન ઃ- પૂજા માટે સ્નાન કરીયે તો હિંસા થાય કે નહિ ?

ઉત્તર :- હિંસા ત્રણ પ્રકારની છે.

અનુબંઘઢિંસા ઃ- જેના વગર મજેથી જીવી શકાય દા.ત. ટી.વી., ફ્રીજ, કૂલર, બાથ, વોટર પાર્ક વગર હજારો વર્ષોથી ચાલતું હતું, ક્રિકેટ મેચ વગર ચાલી શકે છે. રાવણ વધ, હોલી દહન જોયા વગર ચાલી શકે છે. નાટક - સર્કસ જોયા વગર ચાલી શકે છે. આવા અનર્થદંડ જેવા પાપો અને હિંસાઓ ને અનુબંધ હિંસા કહેવાય છે. એનો ત્યાગ જરૂરી છે.

> **હેતુ હિંસા ઃ-** જમ્યા વગર ચાલી ન શકે. પીવા માટે પાણી જોઈએ. રસોઈ બનાવવા માટે અગ્નિની હિંસા કરવી પડે છે. જીવવા માટે જરૂરી આ હિંસાને હેતુહિંસા કહેવાય.

આ હિંસામાં હૃદયમાં દુઃખ હોય કે "હું મોક્ષે ન ગયો માટે મારે ખાવું પીવું પડે છે" તો ઓછું પાપ બંધાય.

સ્વરૂપ ઢિંસા ઃ- પૂજા માટે સ્નાન કરીએ. વ્યાખ્યાન માટે જઈએ, ગુરૂવંદન માટે જઈએ. આ દરેક માં દેખીતી રીતે હિંસા છે. પરંતુ હિંસાના ભાવ ન હોવાથી પાપ લાગતું નથી.

પૂ. અભયદેવ સૂ. મ. કૂવાનું ઉદાહરણ આપે છે. તરસ્યો માણસ પાણી પીવા કૂવો ખોદે તો તરસ વધે છતાં સહુને પાણી પીવા મળે. એમ પાણીથી સ્નાન કરવામાં હિંસા દેખાય છતાં ભાવથી અહિંસા છે. મહારાજ સાહેબ કેમ પૂજા ન કરે ? જેને દ્રવ્ય (પૈસા)નો રોગ હોય એ દ્રવ્ય પૂજા કરે, સાધુ ભાવ પૂજા કરે છે.

### પૂર્જા માટે સ્નાન વિધિ

રાત્રે સ્નાન રક્ત સ્નાન કહેવાય છે. માટે રાત્રે ન્હાવું નહીં. સૂર્યોદય પછી જ સ્નાન કરી પૂજા કરવા જવું. સૂર્યોદય પહેલાં પૂજા કરીએ તો અવિધિ અજયણા થાય.

પૂર્વ દિશા તરફ મુખ રાખીને પૂજા માટે ઓછામાં ઓછું પાણીથી સ્નાન કરવું. મેળ વાળું પાણી ૪૮ મિનિટમાં સૂકાઈ જાય એવી ગોઠવણ કરવી.

ચરબીવાળો સાબુ લગાડવાથી શુદ્ધિ કેમ થાય ? માત્ર થોડાં જળ થી સ્નાન કરવું જોઈએ.

ઉત્તરદિશા તરફ મોઢું રાખીને પૂજાના વસ્ત્રો પહેરવા. ગરમ-ઠંડુ પાણી મિક્સ ન કરવું. ગીઝરમાં અળગણ પાણી ઉકળે છે, એ વાપરવું યોગ્ય નથી.

#### ... વસ્ત્ર શુદ્ધિ ...

સુકી અને સંપન્ન માણસે કુમારપાળ રાજાની જેમ દરરોજ નવા વસ્ત્રોથી પૂજા કરવી અથવા પૂજા કર્યા બાદ દરરોજ પાણીમાં પલાડવા જેથી પરસેવો નીકળી જાય. પુરૂષોને બે વસ્ત્રો (ધોતિયુને ખેસ) અને બહેનોને ત્રણ વસ્ત્રો રાખવાના છે. વસ્ત્રો ફાટેલા બળેલા કે કિનારી ઓટેલા ન જોઈએ.

- પુજા માટે શુદ્ધ રેશમી વસ્ત્રોનું વિધાન છે. રેશ્મીવસ્ત્રો અશદ્ધ પરમાણુઓને પકડતાં નથી.
  - ધોતિયું પહેરતા ધ્યાન રાખવું કે નાભિ ઢાંકવી નહીં અને ખેસ એ રીતે પહેરવો કે પેટ ઢંકાઈ જાય.
    - ૩માલ રાખવો અવિધિ છે. ખેસથી આઠ પડનો મુખ કોષ બાંધવો.

બની શકે તો ઘરના તમામ સભ્યો એ જ





ટાઈમેં પુજા કરવા જવું. સામૂહિક પુષ્ય બંધાય. જોનાર અનુમોદના કરીને ધર્મ પામી જાય.

સવારે વહેલાંસર બગીચામાં ફલના છોડને પીડા ન થાય તે રીતે કપડું હળવેથી ડાળીયે બાંધવં. પોતાની જાતે ફલો ખરે એ લેવા. સડી ગયેલા કે કીડી-કીડા થી યક્ત કલો છોડી દેવા. પુરા ખીલેલા સુગંધી ફૂલો લેવા. અને જો ચંટવા પડે તો બહ જ કોમળતાથી ચંટવા.

ફલો ધોવાના નથી. ખંખેરીને ધૂપાવવાથી ચાલી શકે.

ફૂલો લાવીને માળા ગુંથવી, ફૂલો વીંધવા નહિ. ડારીથી હળવી ગાંઠ આપી માળા તૈયાર કરવી. શક્ય હોય તો દેરાસરના પાણીનું ટીપું ય વાપરવું ન પડે એ રીતે

98

ઘરમાં શુદ્ધ કૂવાના પાણીથી ઓરસિયા ઉપર કેસર વાટીને તૈયાર કરવું. પૂજા કરીને તરત વસ્ત્ર બદલવા. પરસેવો વગેરે થાય માટે પૂજાના વસ્ત્રો બદલી સામાયિક વગેરે કરવું.

... પોષધ અને દ્રવ્યપૂજા...

સામાયિક અને પૌષધમાં રહેલ શ્રાવક -શ્રાવિકાઓ જ્ઞાનની તથા ગુરૂની વાસક્ષેપાદિથી પૂજા કરી શકે નહિ. કારણ કે તે દ્રવ્યપૂજા છે અને દ્રવ્યપૂજાનો વિરતિમાં ત્યાગ હોય છે.

- સેન પ્રશ્ન

ઘરમાં એમ.સી.નું કડક રીતે પાલન થવું જોઈએ. પ્રશ્ન ઃ- આડઅડ થતી હોય તો દર્શન - પૂજા કેટલા દિવસ બંધ રાખવી ?

ઉત્તર ઃ- જો આના કારણે દર્શન - પૂજા બંધ કરાય તો મોટા પરિવાર વાળાઓને દર્શન પૂજા

સર્વથા ખંધ થઈ જાય. એ બિલકુલ યોગ્ય નથી. માટે પાણીનો છાંટ લીધા પછી દર્શન થાય અને સ્નાનથી શુદ્ધ થઈ ગયા બાદ પૂજા થાય. પૂજાના વસ્ત્રોની પોટલી બાંધી અધ્ધર રાખવી જેથી છોકરાઓથી અડાઅડ થાય નહિ. પૂજાના વસ્ત્રો પહેર્યા બાદ અડાઅડ ન થાય એ ધ્યાન રાખવું.

... ઉપકરણ શુદ્ધિ...

ઉત્તમમાં ઉત્તમ ઉપકરણો વાપરવા જોઈએ. શક્ય હોય તો હીરા જડેલા સોનાના તમામ ઉપકરણો, અથવા ચાંદીના છેવટે પિત્તલના.... આજે દેરાસરોમાં જર્મનસિલવરનો પ્રચાર વધ્યો છે. એમાં નિકલ નામનું અશુદ્ધ તત્ત્વ મિક્સ થાય છે. એ ન વપરાય તો સારું. પૂજાની ડબ્બી પણ પ્લાસ્ટિક, એલ્યુમેનિયમ, સ્ટીલ કરતાં ચાંદી કે પિત્તલ આદિની યોગ્ય ગણાય. આભૂષણો પહેરીને ઇંદ્ર જેવા બનીને

પૂજા કરવા જવું. ક્યારેક ઉત્તમભાવો જાગી જાય તો પહેરેલા આભૂષણો પાણીમાં ધોઈને તુરત પ્રભુને ચઢાવી શકાય.

# પૂજા માટે ઘરેથી પ્રચાણની વિધિ

۹)

૨).

પોતાના વૈભવાનુસાર ઋદ્ધિ સમૃદ્ધિ સાથે પરમાત્માની પૂજા કરવા જવું. દાન પણ સાથે આપવાનું રાખીએ તો ધર્મની પ્રશંસા થાય. **ચપ્પલ પૂજાના બની** શ<del>કે</del> જ નહિ. ખુલ્લા પગે આવવું જોઈએ. (જેમ ઘરોમાં ચપ્પલ પહેરીને કરવાની ફેશન ચાલુ થઈ છે. ચપ્પલ પહેરીને ગોચરી વહોરાવવાની અવિધિ ને ઘોર આશાતના ચાલ થઈ છે. અવિધિને ન રોકિયે તો એ ક્યાં સુધી પહોંચી જાય કાંઈ કહેવાય નહિ.) પગ ધોવા માટે પાણી થોડું લેવું. (અળગણ ન હોવું જોઈએ.) પગ ધોયા બાદ પાશી

ધૂળમાં ૪૮ મિનિટમાં સૂકાઈ જાય તેવી વ્યવસ્થા ગોઠવવી.

કેસર રૂમમાં પ્રવેશ કરી મુખકોશ બાંધી પછી કેસર ઘસવું. મુખકોશ નાક અને મોઢું ભેગું બંધાય એવી રીતે બાંધવું. ફક્ત મોઢું બાંધવું આશાતના છે.

ચાંદલા માટે કેસર જુદુ રાખવું. પાંચ અંગે ચાંદલો કરી શકાય. લલાટ, બે કાન, કંઠ, હ્રદય ને નાભિ.

### ... પૂજા ...

۹)

ર)

૩)

४)

શિયાળામાં - કેસર કસ્તુરી જેવા ઉષ્ણ પદાર્થો વધારે અને ચંદન - અંબર જેવા પદાર્થો ઓછા લેવા. ઉનાળામાં - ચંદન-અંબર, બરાસ વધારે, કેસરનો ભાગ ઓછો. ચોમાસામાં - બન્ને સરખા ભાગે. સામગ્રી સાથે પ્રદક્ષિણા આપવી.

તમામ સામગ્રીઓ ધૂપાવવી, ફળ - ફૂલ ને ધોવાની જરૂરત નથી.

З)

8)

પ)

٤)

૭)

ગંભારો ભગવાનનો અવગ્રહ છે. માટે મુખકોષબાંધીને નિસીહિ કહી એમાં પ્રવેશ કરવો.

ગંભારામાં સ્તુતિ-સ્તવન-સ્તોત્ર વિગેરે ગાવા કરતાં ગંભારા બહાર ઉભા રહી સ્તુતિ ભક્તિ કરવી.

અભિષેક પૂજાનું જૈન શાસનમાં અતિશય મહત્વ છે. દેવતાઓ પ્રભુનો જન્માભિષેક

કરવા માટે જ દોડીને આવતા હોય છે. અભિષેક જળ આંખે, મસ્તકે ઉત્તમાંગમાં લગાવાય છે. અભિષેક જળ કાંઈ માલિશનું તેલ નથી કે પગ આદિ શરીરે ઘસી દેવાય.

# અભિષેક પૂજાનું મહત્ત્વ

૧૮ અભિષેક, લઘુશાંતિસ્નાત્રમાં ૨૭

અભિષેક, અષ્ટોત્તરીમાં ૧૦૮ અભિષેક વિગેરેમાં અભિષેક પૂજાનું જ મહત્ત્વ છે.

#### ... жміч ...

- જરા સંઘે ફેકેલી જરાવિદ્યા ન્હવણજલથી ભાગી ગઈ.
- ૨) શ્રીપાલ અને સાતસો કોઢિયોંનો કોઢ રોગ અભિષેક જલથી દૂર થયો.
- ૩) કોઢથી પીડાતા અભયદેવસૂરિજી પર અભિષેક જલ છાંટતા સ્વસ્થ થયા. નવાંગી ટીકાકાર બન્યા.
- ૪)

પાલનપુરના પ્રહલાદ રાજાનો દાહરોગ પણ દૂર થયો. ભગવાનનો જન્માભિષેક કરતી વખતે ૬૪ ઇન્દ્રો અસંખ્ય દેવો સાથે આવે છે. ઇન્દ્ર પોતાના પાંચ રૂપ બનાવે છે. માગઘ-વરદામ-પ્રભાસ તીર્થ - ગંગા સિંધુ વિગેરે નદીના પાણીમાં ક્ષીર સમુદ્રનું

પાશી ઉમેરી ભાવવિભોર બની અભિષેક પૂજા કરે છે.

૮ જાતિના કળશ ઃ- ૧) રત્ન ૨) સુવર્શ ૩) ચાંદી ૪) રત્નસુવર્શ ૫) રત્નચાંદી ૬) સુવર્શચાંદી ૭) રત્નસુવર્શ અને ચાંદી ૮) માટી.

દરેકના ૮ - ૮ હજાર કળશ. ૮ x ૮૦૦૦ = ૬૪૦૦૦ x ૨૫૦ = ૧,૬૦,૦૦,૦૦૦ (એક કરોડ સાઈઠ લાખ) વાર અભિષેક થાય છે.

#### ... (भावना ...

"પ્રભુનો જન્માભિષેક હું કરૂં છું. મારા હૃદયનાં સિંહાસન પર અનંતા કાળથી બેઠેલા મોહ રાજાને પદભ્રષ્ટ કરી પ્રભુનો રાજ્યાભિષેક કરૂં છું. પ્રભો ! અભિષેક તારો થાય છે, શુદ્ધિ મારી થાય છે."

## ... અભિષેક વિધિ ...

ગભારામાં પ્રવેશ કરીએ ત્યારે અડધં અંગ નમાવવું હાથ જમીનને અડાડવા નહિં.

મુખકોષ બાંધીને નિસીહિ કહીને ગભારામાં પ્રવેશ કરવો. પંચામૃત અભિષેક જળ તૈયાર કરવું. ૧) જળ ૨) ગાયનું દૂધ ૩) દહીં ૪) ઘી ૫) સાકર. ગાયનું દૂધ મળી શકે તો ઉત્તમ. દરેક ઘરની નાની વાટકી પણ દૂધ લાવવામાં આવે તો ઉત્તમ લાભ મળી શકે.

પહેલા મોરપીંછીથી પ્રભુને પૂંજી-વાસી ફૂલો થાળીમાં લઈ ત્યારબાદ આંગી ઉતારી ભીના વસ્ત્રથી કેસર ઉતારવું. બે હાથથી કળશ પકડી ભગવાનને કળશ અડકે નહીં તેમ મૌનપણે મસ્તકથી અભિષેક કરવો

#### અભિષેક પૂજામાં કેટલીક સાવધાનીઓ અભિષેક જલ પગમાં ન આવે એ ધ્યાન 9)





રાખવું. નાના ભગવાનને અભિષેક માટે લઈ જાઓ ત્યારે પ્રભુની આજ્ઞા લેવી જોઈએ. 'અણુજાણઢ મે ભચવં'.... ''ઢે પરમાત્મા આપ મને કૃપા કરીને આજ્ઞા આપો. હું પૂજા માટે આપને ગ્રહણ કરવા ઇચ્છું છું." ત્રણ નવકાર ગણીને બહુમાન સાથે પ્રભુને ગ્રહણ કરવા. પંચ ધાતુના પ્રતિમાજીને એક હાથથી ન પકડો, બન્ને હાથમાં બહુમાનથી લ્યો.

ર)

४)

૩) સવાઈ આંગી બનાવવાની ભાવના હોય તો ફરી અભિષેક કરી શકાય.

> અભિષેકમાં વાળાકુંચીનો આડેધડ ઉપયોગ કરવામાં આશાતના છે. કેટલાય ભગવાનનાં અંગો ઘસાઈ જાય છે. (જરૂરી હોય તો પાણીમાં પલાડવાથી કુણાશ આવશે.)

 પ) ક્યાંક કેસર રહી જતું હોય તો દાંતમાંથી ક્ષી હળવેથી કાઢીએ એમ ઉપયોગ કરવો જોઈએ.
 અભિષેક જળ આંખે લગાડી એજ હાથે પૂજા કરીએ તે યોગ્ય નથી, કાં તો તુરત બહાર જઈ હાથ ધોવા જોઈએ. (અભિષેક જળની કુંડીમાં હાથ ધોવાથી દોષ લાગે.)

૭)

८)

અભિષેક જળનો નિકાલ ઃ- કોઈનો પગ ન આવે એવી જગ્યાએ પરઠવવું. તુરત સુકાઈ જાય, જીવજંતુ ન પડે એનો ખ્યાલ રાખવો. કુંડી રાખવી અથવા નદીમાં એક બાજુ પરઠવવું.

મુદ્રા :- કળશને બન્ને હાથમાં લઈ કળશને સહેજ નમાવવો. એને સમર્પણ મુદ્રા કહેવાય છે. પ્રભો ! સંસાર વૃક્ષના ત્રણ મૂળિયા છે. અગ્નિ - સ્ત્રી અને સચિત્તજળ. અગ્નિ અને સ્ત્રી છોડી શકાય. સચિત્તજળ એ સંસારના

પ્રતીકને આપણા ચરણે અર્પણ કરૂં છું. અને "ક્યારે બનીશ હું તારા જેવો વીતરાગી" આ અર્પણની ભાવના. પહેલા દેવ પછી ગુરૂ પછી દેવદેવી. પરિકરમાં રહેલ તમામનો અભિષેક પ્રભુ સાથે જ કરી શકાય. એ પ્રભુના અંગ તરીકે જ સ્વીકાર્ય છે. (યક્ષ - યક્ષિણીની સ્થાપના હોય તો એમનો અભિષેક જુદો.)

... અંગલુંછણા ...

۹)

ર)

૩)

૪) પ) ત્રણ અંગલુંછણા ફરજિયાત કરવાના. હળવા હાથે કરવા. અંગલુંછણા થાળીમાં રાખવા.

અંગલુંછણા દરરોજ ધોવાના હોય છે.

અલગ ડોરી ઉપર સુકવવાના.

નીચે પડી જાય તો નવા લેવાના. 🤉

દરેક વ્યક્તિ વસ્ત્રપૂજા તરીકે પોતાના ઘરથી અંગલુંછણા લાવે તો વધુ લાભ મળે.

પહેલું જાડું, બીજુ પાતળું, ત્રીજુ એકદમ પાતળું. જો પાશી રહી જાય તો નિગોદ થવાની શક્યતા છે, જીવાત ઉત્પન્ન થઈ જાય, પ્રતિમાજી શ્યામ પડી જાય, માટે ભગવાન અને પરિકર એકદમ કોરા કરવા, જરૂરત પડે તો તાંબાની સળીનો ઉપયોગ

ह)

૭)

۹)

5)

કરીને પણ પ્રભુની પલાઠી કોરી કરવી. કેસર અને કપૂરથી મિશ્ર સુગંધી જળ વડે ત્રણ ભુવનના સ્વામિને સ્નાન કરાવવું. બાદ કેસર તથા ચંદનને બરાસથી મિશ્રીત કરીને ભાવપૂર્વક જિનબિંબની પૂજા કરવી. - શ્રાદ્ધદિનકૃત્ય

#### ચંદન પૂજા

ચંદનથી વિલેપન પૂજા કરવાની. જો આંગી બનાવવી હોય તો પ્રભુના અંગ ઉપર વિલેપન કરી શકાય. નહીંતર પ્રભુના

110 🔸

ચરણે વિલેપન પૂજા કરી લેવી. આચારોપદેશ ગ્રંથ ઃ- કેશરથી યુક્ત એવા ઉત્તમ ચંદન વિના પૂજા થઈ શકતી નથી. ... **આંગી ..**.

3)

۹)

ર)

3)

8)

વિલેપન કર્યા પછી આંગી કરવી. સોનાના વરખની આંગી ઘણા અંતરાયો તોડી નાંખે છે. (ફાલના - વરકાણામાં રોજે - રોજ એક ભાઈ તરફથી સોનાના વરખની આંગી થાય છે.) આંગીમાં વરખ વાપરી શકાય, કારણ કે સોનું ચાંદી અશુધ્ધિને પકડતું નથી.

એલ્યુમેનિયમ અને સીસાવાળા વરખ ભગવાનને ચોટી જાય છે. માટે શુધ્ધ વરખ વાપરવાનો આગ્રહ રાખવો.

આંગીમાં ઉત્તમ દ્રવ્યો વાપરવા. પ્લાસ્ટીકના નંગો કે રૂ વાપરવું નહીં.

# ... કેસર પૂજા ...

۹)

ર)

૩)

۹)

ર)

૩)

વાટકીમાં આંગલી નાખતા નખ અંદર જાય નહીં તેનું ખાસ ધ્યાન રાખવું.

નખની અંદર રહેલું કેસર સુકાઈને જમતી વખતે પેટમાં જાય તો દેવદ્રવ્યના ભક્ષણનું મોટું પાપ લાગે છે.

પૂજા કરતાં ખણજ આવે તો સહન કરવું પણ ખણવું નહિ. શરીરને હાથ અડાડીએ તો હાથ ધોવા પડે.

... જિનમંદિર અંગે સૂચના ...

- ચઢાવા બોલીને તરત જ ભરી દઈ પછી એ ચઢાવાનો લાભ લેવો.
  - એ શક્ય ન હોય તો ઘરે પહોંચતાં જ પહેલા દેવદ્રવ્યના પૈસા ભર્યા પછી જ મોંમા પાણી નાખવું.

દેવદ્રવ્યના પૈસા પેઢીમાં કે બેંકમાં રાખવાની

કે વ્યાજે ફેરવવાની જરૂરત નથી. જીર્ણો દ્વારમાં તરત જ વાપરી લેવા જોઈએ. 8) દેરાસરોને આબુ જેવી કોતરણી થી મઢી દેવા જોઈએ. નિર્માલ્ય દ્રવ્ય (બદામ વગેરે) ફરી પ) ચઢાવવી નહીં. ગભારામાં પ્રવેશ કરીએ ત્યારે જમણો પગ ६) અંદર મુકવો. ડાબો સ્વર ચાલતો હોય ત્યારે પૂજા કરવી. ૭) પ્રભુની પુજા નવ અંગે જ કરવાની છે. (ک ચરણ અંગુઠે પૂજા કરવાથી ૧૦૦૦ ૯) ઉપવાસનો લાભ મળે છે. પજા અનામિકાથી જ કેમ ? ٩O) દરેક આંગળીનું નામ છે. પણ પૂજાની આંગળીનું નામ જ નથી. માટે અનામિકા.

બીજી દરેક આંગળી જુદા જુદા કામ માટે ફીક્સ કરેલી છે. આ આંગળીને માત્ર પૂજાનું જ કામ.

۹٩)

૧૨) ૧૩) વારંવાર એક જ અંગુઠા પર પૂજા કરવાની કોઈ વિધિ નથી.

જ્યાં ટીકા છે. ત્યાં પ્રભુ પૂજા કરવી.

મસ્તક, કંઠ, હૃદય-નાભિના બદલે છાતી - પેટ પર ટીક્ર હોય તો મૂળ સ્થાને પૂજા કરવી.

(۲۶

ચરણ અંગુઠાથી પૂજા કેમ ? અનેક રહસ્યો છે. વિનય માટે ચરણસ્પર્શ કરાય છે. કલિકાલ સર્વજ્ઞ હેમચંદ્રસૂ. મ.સા. કહે છે કે રાત્રે સૂતી વખતે ડાબા નાકથી શ્વાસ ખેંચી જમણા અંગૂઠામાં દ્રષ્ટિ કેન્દ્રિત કરી હોય તો અનેક દોષો (સ્વપ્ન દોષો વિગેરે) નાશ પામે છે.

Jain Education Internationalior Personal & Private Use Onlywww.jainelibrary.org

૧૯)

٩८)

કારણ કે ફણા પ્રભુનું જ અંગ છે. અષ્ટમંગલની પાટલી અક્ષત પૂજા રૂપે છે.

હાથમાં પૂજા ન કરાય. નવંગી પૂજાનું મહત્ત્વ (વિધાન) છે, માટે ફણાની પૂજા જરૂરી નથી, છતાં ફણાની પૂજા કરવી જ હોય તો અનામિકાથી કરવી,

જો કેસરના રેલા ઉતરતા હોય તો પહેલા કપડાથી રેલા સાફ કરવા, પછી પૂજા કરવી. સર્વ પ્રથમ શક્ય હોય તો મૂળનાયક ભગવાનની પૂજા કરવી, પછી આરસના ભગવાન ત્યાર બાદ પંચધાતુના ભગવાન પછી સિધ્ધચક્ર ભગવાન, ગુરૂમૂર્તિ, દેવ અને દેવી. લંછન - પરિકરમાં રહેલ હાથી - ઘોડા - વાઘાદિની પૂજા ન કરાય. પ્રભુના

૧૭)

- १९)
- ૧૫) નવ અંગ સિવાય હાથમાં કે લંછન પર પૂજા ન કરાય.

૨૧)	ભગવાનના ખોળામાં માથુ મુકવાનું કે પગ
	દબાવવા વગેરે નહીં કરવું.
૨૨)	દેવ-દેવીની નવાંગી પૂજા ન થાય.
	ખમાસમણું ન અપાય. જમણા અંગૂઠાથી
· ·	સબહુમાન તિલક કરવું. ભગવાન કરતાં
	ં દેવ-દેવીની વધારે મહિંમા-પૂજા કરવી એ
	યોગ્ય નથી.
૨૩)	ભગવાનની મૂર્તિમાં વસેલા ભગવાન અને
	ભગવાનના અપાર ગુણોના દર્શન કરવાની
	કોશિશ કરવી.
૨૪)	પ્રભુ દર્શન અને પૂજન ભવરોગને મટાડી
	<b>116</b>

- કરીને આલેખન કરી શકાય. પુજારીને નોકર નહિ, પ્રભુના ભક્ત તરીકે 20) સાચવો.
- પ્રભુની આગળ ધરવી જોઈએ. આડી અવળી મુકાય નહીં. કેસરમાં આંગળીઓ

મોક્ષસુખ આપે છે. માટે 'પ્રભો ! મને મોક્ષ આપ' એવી સુંદર ભાવના ભાવો. 'પ્રભો ! પાપી છું મારો ઉદ્ધાર કરો' ની વિનમ્ર ભાવના રાખો.

#### ... ଖାભ ...

પ્રભુ ચરણોમાં ફૂલ રાખે તો ત્રણ છત્ર પ્રાપ્ત થાય છે, સુગંધી શરીર અને ત્રિલોક પૂજ્ય બને છે.

સુગંધી ધૂપથી પૂજા કરે તો માસક્ષમણ. (૩૦ ઉપવાસ)

વાસક્ષેપપૂજાથી સર્વ વિશ્વવાસિત થાય છે. પૂજા કરવાથી દેવપૂજ્ય બને છે. અખંડ અક્ષતપૂજા થી અખંડ સંપત્તિની પ્રાપ્તિ થાય છે. આરતીપૂજાથી સંસારમાં કદી આર્તધ્યાન થાય નહિ.

પુષ્પપૂજામાં સોયથી છેદ કર્યા વગર માત્ર

ગાંઠ આપી બનાવેલી માળા પહેરાવાથી એટલી સ્વર્ગ દેવિયો. નૃત્યપુજા થી ઐરાવણ હાથીનું સ્થાન, અંગસેવાથી આવતા જન્મમાં ક્યારેય ક્રેકચર વગેરે ન થાય. પ્રભુની ભ્રમર કરાવે તો એક ક્ષણ પણ પળક કરકાવી ન પડે એવો દેવજન્મ. ચક્ષુ બનાવે તો આંખોનો રોગ આવતો નથી. જેમ આકાશનો કોઈ માપ નથી તેમ ભાવપૂજા (ચૈત્યવંદન) ના ફળનું તો કોઈ માપ જ નથી.

## પૂજામાં કેટલીક સાવધાનીઓ

۹)

ખીજા ભગવાનને પૂજા કર્યા પછી એ કેસરથી મૂળનાયક ભગવાનની પૂજા થઈ શકે છે. પણ વિવેક તરીકે મૂળનાયકની પૂજા સર્વ પ્રથમ કરવી. સિદ્ધચક્રજીની પૂજા પછી પ્રભુ પૂજાથઈ શકે છે કારણ કે ત્યાં ગુણ

પૂજા છે. કેસર જેટલું જોઈએ તેટલું જ લેવું જોઈએ. થાલી - વાટકી પૂજાના ઉપકરણો છે. પૂજા કર્યા બાદ જ્યાં ત્યાં મૂકીને ન જવાય. થાલી-વાટકીનું પાણી પણ કોઈના પગમાં ન આવવું જોઈએ.

# ... କୁଖ પૂજા ...

૨)

૩)

۹)

૨)

કૂલ ભગવાનને સૂંઘાડીને ચઢાવવાની કોઈ વિધિ નથી.

બહાર શુદ્ધ ફૂલો ન મળતા હોય તો સામૂહિક અથવા અનુકૂળ વ્યવસ્થા ગોઠવી શકાય. પુષ્પપૂજાનો લાભ જબરદસ્ત છે. નાગકેતુ-કુમારપાળ-પેથડ-ધનસાર-છેડાશેઠ વગેરે ફૂલપૂજાના દાખલાઓ છે. ફૂલની એક પાંખડીનું પુણ્ય ૬૪ ઇન્દ્રો મલીને આપી શકતા નથી.

૩)

४)

E)

ખીલેલા સુગંધી ફૂલો ચઢાવવા. નીચે પડેલા ફૂલ ચડાવવા નહીં. (નીચે પડેલા ફૂલ ચઢાવવાથી ચંડાલનો ભવ મળે.) ફૂલ ન મળે તો લવિંગાદિ નહિ, પણ ચાંદીના ફૂલ કે કુસુમાંજલિ ચઢાવી શકાય.

**સ્નાત્રમાં <del>કુ</del>સુમાંજલિનો અર્થ** ઃ- ખોભો ભરીને ફૂલ એટલે કસુમોની અંજલિ, એ ન મળે તો ચોખામાં કેસર નાંખીને ચઢાવવા.

પ) અંગપૂજા થઈ ગયા પછી ધૂપ દીપ પ્રગટાવવા. ગભારામાં ધૂપ-દીપ ન લઈ જવા.

> ધૂપ - દીપ - અક્ષત - નૈવેઘ - ફલ પૂજા -આરતી - મંગલદીવો નિસીહિ પછી ચૈત્યવંદન કરવું. ૧૦૦ વર્ષ જૂના ભાવવાહી સ્તવન બોલવાના, બિભિત્સ

डिक्मी रागोमां स्तवनो गाववा ઉચित नथी માટે આશાવરી. ભીમપલાસ. ટોડી. યમન-કલ્યાણ, માલકોંસ, કેદાર, ભૈરવ, બહાર. મેઘ. મલ્હાર આદિ ભક્તિરાગોમાં સ્તવનો ગાઈ શકાય. ભક્તિગીતો ચૈત્યવંદન બાદ પ્રાર્થનારૂપે બોલી શકાય. ત્યારબાદ 'હે પ્રભો ! તું જ મારો આધાર છે' રોગાદિની કલ્પના કરી 'ઢે પ્રભો ! સમાદ્ય આપી મારા ભાવ પ્રાણોની રક્ષા કરો'ની પ્રાર્થના કરવી. પ્રભુની આંખો અથવા તિલકમાં એકાગ્ર થઈ ''ત્રાટક યોગ'' અને પ્રભુમય બની ''લયયોગ'' કરવો. ચામર-દર્પણપુજા કરી ઘંટનાદ કરી પ્રભુને પુંઠ ન પડે તેમ બહાર નીકળવું.



# ૐ હ્રીં શ્રીં શ્રી જીરાવલા પાર્શ્વનાથ રક્ષાં કુરૂ કુરૂ સ્વાહા ॥ ભવિષ્યમાં જેનોનું મંદિર શી રીતે ઓળખાચ ?

આ પ્રથ્વી પર અણધાર્યું બધું જ સંભવી શકે છે. જ્યાં જળ ત્યાં સ્થળ અને જ્યાં સ્થળ ત્યાં જળ એ કહેવત ખોટી નથી. એક કાળના માનવવસતીથી ધમધમતા પ્રદેશો ક્યારેક સાવ વેરાન અને ઉજજડ બની જાય છે અને માનવો ત્યાંથી હિજરત કરી જાય છે તો ક્યારે'ક ઉજ્જડ પ્રદેશ ધીરે ધીરે એવા તો વિકસિત બને છે કે ત્યાં માનવ મહેરામણનું કીડીયારું ઉભરાય છે. બહુ ચિરકાળની વાતો વિચારવી નથી, પરંતુ પાંચ - સાત શતાબ્દીઓની જ

વિચારણા કરીએ તો ગુજરાતના સર્વ રીતે

સમુદ્ધ પ્રદેશો જેવા કે પૂર્વરાજધાની અષ્ઠહિલપુર પાટણ તથા ખંભાત અને ભરૂચ જેવા નગરો આજે સમૃદ્ધિની દંષ્ટિએ સામાન્ય છે. ઈતિહાસ પ્રસિદ્ધ કેટલાક પ્રાચીન નગરોનું તો આજે અસ્તિત્વ પણ જોવા - જાણવા મળતં નથી, જેમ કે આબુ પર્વતની તળેટીની ચંદ્રાવતી નગરી વગેરે. ૧૦૦-૧૫૦ વર્ષ પૂર્વે જે ગામડાઓ અતિસમદ્ધ અને જૈનોની વસતીથી રળીયામણા હતા, ત્યાં આજે જૈનોનું ઘર શોધવા નીકળવું પડે એવી પણ હાલત ઘણા સ્થાનોની છે.

# -: અહીં વિચારવાની બાબત એ છે કે... : જૈન મંદિરો ઘણું કરીને પથ્થરમાં જ નિર્માણ થાય છે. વર્તમાનમાં તો રેતીયા પથ્થરના

થોડા ઘણા જીર્ણ થયેલા મંદિરોને સ્થાને આરસના ૫૦૦-૧૦૦૦ વર્ષ ટકે એ સ્વ૩પના મંદિરો નિર્માણ થાય છે.

અહીં વિચારવાની બાબત એ છે કે મંદિરો કદાચ પ૦૦-૧૦૦૦ વર્ષ ટકી જશે, પરંતુ એ સ્થાને જૈનોની વસતી પણ એટલી જ ટકી રહેશે, મંદિર જળવાઈ રહેશે અને મૂર્તિઓ પણ યથાવત્ સચવાઈ રહેશે એની કોઈ ખાતરી હોય છે ખરી ?

બે-પાંચ સદીઓમાં તો ઘણી આસમાની, સુલતાની થઈ જાય છે. જે તે પ્રદેશ ઉજજડ થાય, લૂંટાય, ત્યાંના મંદિરો તૂટે, મૂર્તિઓ ખંડિત થાય અથવા સ્થાનફેર કરવી પડે એવી પૂર્શ શક્યતાઓ છે.

ભૂતકાળમાં આ પ્રમાણે ઘણું બનેલું છે કે જ્યાં પરમાત્માને ઉત્થાપન કરી, સંરક્ષણ

કરી બચાવી લીધા હોય ને મંદિર જે તે સ્થાને એમ નેમ પડ્યું રહે.

ભવિષ્યમાં ઉજ્જડ બનેલા - વેરાન બનેલા મંદિરો ક્યા ધર્મ કે સંપ્રદાયના છે તે ઓળખવું ખૂબ કપરું પડતું હોય છે. કારણ કે મંદિર સ્થાપત્ય શૈલીને ધર્મ કે સંપ્રદાય સાથે ઝાઝુ લાગતું - વળગતું નથી. મંદિર જૈનોનું હોય, સ્વામિનારાયણનું હોય કે શંકર - વિષ્ણુ - બ્રહ્મા આદિ હિંદુ દેવોનું હોય, એની સ્થાપત્યશૈલી પ્રાયઃ કરીને એક

સમાન આકાર પ્રાકરની હોઈ શકે છે. તેમ છતાં મંદિર નિર્માણ સમયે જ કેટલાક મુદ્દાઓ ધ્યાનમાં રાખી લેવામાં આવે તો તેના વડે ભવિષ્યમાં આ મંદિર જૈનોનું હતું એમ સિદ્ધ થઈ શકે છે.

# -: જે કારણે આ મંદિર જૈનોનું છે એમ જાણી શકાશે :-

۹)

૨)

શિલાન્યાસ સમયે શિલા નીચે તાંબાનું પતરું સ્થાપી શકાય કે જેમાં જે તે સંઘનું નામ, સંવત, સ્થાન, ગુરુભગવંતનું નામ, લાભાર્થીનું નામ વગેરેનો ઉલ્લેખ કરેલ હોય. ભવિષ્યમાં ગમે ત્યારે મંદિર ઉત્થાપન સમયે તેના લેખના આધારે જે તે

ધર્મ કે સંપ્રદાયની માલિકી ખબર પડે. પ્રતિષ્ઠાની પ્રશસ્તિદર્શક એક તાંબાનું પતરું કોતરાવવું, જેમાં પ્રતિષ્ઠા સંવત, આચાર્ય, પ્રતિષ્ઠાપક, સ્થાન, સંઘ આદિનો વિગતવાર ઉલ્લેખ હોય, પ્રતિષ્ઠા સમયે પાઈપ હોય ત્યાં પાતરું ગોળ વાળી પાઈપ વાટે નીચે ઉતારી શકાય. અથવા તો ભગવાનની ગાદી નીચે વાળીને એ પાતરું

સેટ કરી દેવાય. જેથી ભવિષ્યમાં એ ઈતિહાસ સાક્ષીરૂપ બને. મંદિરોમાં આજે પ્રતિષ્ઠાપ્રદર્શક તકતીઓ લગાવવાનો વ્યવહાર તો છે જ. પરંત આ તકતીઓ પોણા કે એક ઇંચના આરસના કે ગ્રેનાઈટના પાટીયા ઉપર જ હોય છે. એ ભલે યથાવત્ રહે તેમ છતાં મંદિરના સ્થંભ કે પાટ જેવા ભરાવદાર પથ્થરના સ્થાને કયા ભગવાનનું જિનાલય પ્રતિષ્ઠા સંવત, પ્રતિષ્ઠાકારક આચાર્યની પરંપરા વગેરે જેવી મહત્ત્વની બાબતો પણ ઉમેરી દેવી જોઈએ.

ઉદયપુર પાસે નાગદા વિસ્તારમાં એક ટેકરી પર ઉજ્જડ-વેરાન મંદિર ઊભું છે. એમાં કોઈ મૂર્તિ નથી તથા ક્યા ધર્મ-સંપ્રદાયનું છે એવી કોઈ વિશેષ ઉલ્લેખનીય વિગત નથી. એકમાત્ર તેના સ્થંભ પર

Jain Education Internation#ior Personal & Private Use Onlywww.jainelibrary.org

૩)

પ્રાયઃ ૧૫મી સંદીનો લેખ છે અને એ લેખથી તે પાર્શ્વનાથ ભગવાનનું જિનાલય હોવાનું નિર્શિત થાય છે.

> મંદિરમાં ઘણું કરીને ભોયરું કે અંધારીયા રૂમ જેવું આભૂષણાદિક મૂકવા માટે રાખતા હોય છે. આવા ભૂગર્ભના સ્થાને મૂળનાયક ભગવાનનું નામ, પ્રતિષ્ઠાસંવતાદિ મહત્ત્વની બાબતોની એક તકતી મારેલી હોય એ જરૂરી જણાય છે. ભવિષ્યમાં ઉત્થાપનમાં એ તકતી મળી આવે તો તે જૈનોનો માલિકી હક્ક સિદ્ધ કરી શકે.

મંદિરની દ્વારશાખાના લલાટબિંબ પરથી તે મંદિર ક્યા ધર્મ-સંપ્રદાયનું છે એ જાણી શકાય છે. પરંતુ એ સાઈઝમાં ખૂબ નાનું હોય અને થોડું ઘસી નાખવામાં આવે તો

129 🔹 Jain Education Internation for Personal & Private Use Onlywww.jainelibrary.org

ખરતરવસહી જિનાલયની દારશાખ. મંદિરના મંડોવરમાં જે દિકપાલ વગેરેની મૂર્તિના સ્વરૂપો થાય છે, તે ઘણું કરીને અજૈન સ્વરૂપના જ થાય છે. જૈનમંદિરોમાં દિકપાલ જૈન સ્વરૂપના જ કરવા તથા તેની નીચે જૈન ઈન્દ્રદેવ, જૈન અગ્નિદેવ એ સ્વરૂપનો યથાયોગ્ય નામોલ્લેખ કરવો જોઈએ.

એ પ્રમાશે ગર્ભગૃહની દ્વારશાખામાં થતા

આ બનેલી હકીકત જોવાય છે. એ માટે દ્વારશાખાના લલાટબિંબ રૂપે ૭ કે ૯ ઇંચ જેવી જિનમૂર્તિઓ પણ થઈ શકે છે. જૂઓ આબુ-દેલવાડા પરની

પછી એ મૂર્તિ જિનની છે કે ગણેશાદિ અન્ય દેવની છે એ ઓળખવું મુશ્કેલ બને છે. મસ્જિદરૂપે થયેલ કેટલાક જિનમંદિરોમાં

ધ્યાન રાખવું જોઈએ. જિનમંદિરના શિલ્પકાર્યમાં ઘુમ્મટમાં કે મંડોવરમાં શિલ્પીઓ સામાન્યથી દેવાંગનાઓ. અપ્સરાઓની જ મર્તિઓ મૂકી દેતા હોય છે. એવે સ્થાને ૧૬ વિદ્યાદેવીઓ વગેરે જૈન દેવ-દેવીઓના શિલ્પો મૂકાય તથા તે દરેક નીચે તેઓનો નામોલ્લેખ થાય એ રીતે કરવું જોઈએ. આપણા કેટલાક પ્રાચીન મંદિરોમાં આ પ્રમાણે જોવાય પણ છે.

પ્રતિહારો પણ જૈન સ્વરૂપના જ થાય એનું

જૈન સમકિતિ દેવ-દેવીઓની સ્વતંત્ર દેરીઓ કરી હોય. ક્ષેત્રપાલની સ્વતંત્ર દેરી કરી હોય કે મૂર્તિઓ ભરાવી હોય તો લેખ તથા તકતીઓમાં આ જૈન ધર્મ સંલગ્ન છે એ સ્વરૂપનો ઉલ્લેખ અવશ્ય થવો જોઈએ.

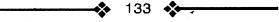
અન્યથા એ સ્થાન ભવિષ્યમાં અન્ય ધર્મના હાથમાં જતા વાર લાગતી નથી. જૈનોના કેટલાક ચોક્કસ ચિહ્નો જેવા કે -૧૪ સ્વપ્ન. અષ્ટમંગલ. અષ્ટપ્રાતિહાર્ય, ૨૪ ભગવાનના લાંછન, નવપદમય સિદ્ધચક્ર વગેરે એવા છે કે જે અન્ય ધર્મોથી જૈન ધર્મની વિભિન્નતા અને વિશેષતા દર્શાવે છે. જૈનોના આવા નિયત ચોક્કસ શિલ્પો મંદિરમાં પાટ. સ્તંભ કે મંડોવરાદિ સ્થાને ડીઝાઈનરૂપે અવશ્ય વણી લેવા જોઈએ તથા શક્ય હોય ત્યાં એ સ્વરૂપનો નામોલ્લેખ પણ કરી દેવો જોઈએ જેથી જૈનમંદિરની સ્વતંત્ર ઓળખાણ બની રહે. મંદિરોમાં મકવામાં આવતા શિલ્પોમાં જૈનોના શાસનપ્રભાવક સુરિભગવંતો, શ્રમણ-શ્રમણીઓ, શ્રાવક-શ્રવિકાઓ

આદિના શિલ્પો મુકવા જોઈએ તેની નીચે તેઓના નામ પણ લખી લેવા જોઈએ. પ્રાચીન મંદિરોમાં જૈન મંદિરની ઓળખ સ્વરૂપે પદ્મશિલા અવશ્ય થતી. રંગમંડપની ઉપરના ઘુમ્મટમાં જે ઝુમ્મર, ચાવી જેવું હોય છે તેને પદ્મશિલા કહે છે. આવા કેટલાક વિશિષ્ટ સ્વરૂપો જૈનમંદિરોમાં નિયત૩પે કરવા જોઈએ. જ્યારે કોઈ વિશિષ્ટ તીર્થસ્વરૂપનું મંદિર હોય ત્યાં તો જે તે મૂળનાયક ભગવાનના ચોક્કસ પ્રાસાદની રચના કરાવવી જોઈએ. એ મંદિરના શિખર પરના અંડક પરથી પણ તે પ્રાસાદ જૈનોનો છે એવું જાણી શકાય છે તથા એ કયા ભગવાનનો છે એ પણ જાણી શકાય છે.

આમ, મંદિર નિર્માણમાં તથા પ્રતિષ્ઠાના

લેખની બાબતોમાં ઉપર જણાવેલ કેટલાક મુદ્દાઓનું વ્યવસ્થિત ધ્યાન રાખી લેવામાં આવે તો ભવિષ્યમાં ગમે તે સમયે મંદિર ઉજ્જડ-વેરાન થવા છતાં પણ તે જૈનોનું હતું એમ સિદ્ધ થઈ શકશે.

લાખો - કરોડો જિનબિંબ જિનમંદિર ને આપણે કેવી રીતે બચાવીશં તે યાદ આવે છે ક્યારે ?



ૐ હ્રીં શ્રીં શ્રી જીરાવલા પાર્શ્વનાથ રક્ષાં કુરૂ કુરૂ સ્વાહા 🛛

# જિનાલય શુદ્ધિકરણનું એક મહત્ત્વનું અંગ

વિદ્યવિદ્યાન : અઢાર અભિષેક અને વિલેપન પ્રભુના શાસનમાં વિધિવિધાનના વિષયમાં અનેકવિધ પૂજા-પૂજનો પ્રચલિત છે. કેટલાક શાંતિક વિધાન સ્વરૂપે હોય છે. તો કેટલાક પૌષ્ટિક વિધાન સ્વરૂપે હોય છે. શ્રી સિદ્ધચક્ર મહાપૂજન કે શ્રી શાંતિસ્નાત્ર જેવા પ્રાચીન ગણાતા પૂજનો તો સંઘમાં પ્રચલિત જ છે. પણ પછીના કાળે છેલ્લાં થોડા વર્ષોમાં અન્ય પણ અનેક પ્રકારના નવનિર્મિત પુજનોનો પ્રવેશ થયો. એ સર્વ ભક્તિ અનુષ્ઠાનોમાં પણ શાંતિક - પૌષ્ટિક સર્વ વિધાનો કરતા એક અલગ તરી આવતું ભક્તિનું પ્રાચીન શાસ્ત્રોક્ત વિધાન હોય તો તે છે અઢાર અભિષેક વિધાન. એ અંજનશલાકા પ્રતિષ્ઠા

અંતર્ગતનું મહાપ્રભાવિક અધિવાસના સ્વરૂપનું અનુષ્ઠાન હોવાથી એની પ્રાચીનતા તો સર્વવિદિત છે જ, ઉપરાંતમાં તે આશાતના નિવારણનું પ્રધાન કારણ પણ છે.

# શાંતિક વિદ્યાન - ૧૮ અભિષેક

રાષ્ટ્ર, દેશ, ગામ, સંઘ કે વ્યક્તિ પરની કુદરતી આપત્તિઓમાં, બાહ્ય અનેક પ્રકારના આક્રમણોમાં, વિપદાઓમાં, જે અનુષ્ઠાન કરવાથી આપત્તિ-વિપત્તિ ટળે, રક્ષણ મળે, ટેન્શનો ઘટે, મનના વિષાદો ઉપશમે, સુખ અને શાંતિ થાય તથા મોક્ષમાર્ગની આરાધના નિર્વિઘ્ન બને એવા જે વિધાનો હોય તે શાંતિક વિધાનો કહેવાય. એમાં દર્શન માત્ર સકલ વિઘ્નોપશામક પરમતારક પરમાત્માની ભક્તિ પ્રધાનરૂપે હોય છે અને એ ભક્તિજનિત પુણ્યથી સાધકના સર્વ કાર્યો સિદ્ધ થતા હોય છે. ૧૮ અભિષેક એટલે ૧૮ વખત અનેકવિધ

135

Jain Education Internation Forsonal & Private Use Onlywww.jainelibrary.org

ઔષધિ આદિ ર્વવ્યોથી પરમાત્માનું વિશિષ્ટ સ્નાત્ર - સ્નાન. સ્નાત્ર તે એક પ્રકારની પ્રભુની અંગપૂજા સ્વરૂપ છે અને અંગપૂજા તે શાસ્ત્રોમાં વિઘ્નોપશામિની કહી છે. ૧૮ અભિષેક તે આ રીતે સર્વ વિઘ્નોની શાંતિ કરનાર હોવાથી શાંતિક વિધાન સ્વરૂપ છે.

## પોષ્ટિક વિધાન - ૧૮ અભિષેક

રાષ્ટ્ર, દેશ, ગામ, સંઘ કે વ્યક્તિની તથાપ્રકારની ઉન્નતિ થાય, આબાદી થાય, તુષ્ટિ-પુષ્ટિ-ઋદ્ધિ-વૃદ્ધિ થાય, સત્તા, સંપત્તિ - સમૃદ્ધિ થાય... સંઘ શાસનાદિના કાર્યોમાં જેનાથી સફળતા મળે, જય-વિજયના વધામણા થાય. યશ-કીર્તિ થાય તથા મોક્ષમાર્ગની આરાધનામાં સર્વ પ્રકારે સહાયક થનારા નિમિત્તો મલે ઇત્યાદિ સર્વ પ્રકારના લાભ જેનાથી પ્રાપ્ત થાય એવું પરમપ્રકર્ષપુણ્યવાનુ સર્વગુણસંપન્ન પરમતારક પરમાત્માનું જે ભક્તિનું અનુષ્ઠાન હોય તે પૌષ્ટિક વિધાન સ્વરૂપ જાણવું જોઈએ. 136

શાસ્ત્રવિધિશુદ્ધ ૧૮ અભિષેક દારા જિનબિંબની ઉર્જા અનેકગણી વધતી હોવાથી વધેલી તે ઉર્જા શ્રી સંઘની ઉન્નતિ, આબાદીમાં નિમિત્ત બને છે. શ્રી સંઘની શાંતિ-તુષ્ટિ-પુષ્ટિ-શાતા અને સમાધિનું કારણ બને છે. શ્રી સંઘની ભગવદોપદિષ્ટ મોક્ષમાર્ગની આરાધનામાં સહાયક બને એ દેષ્ટિએ ૧૮ અભિષેક તે પૌષ્ટિક અનુષ્ઠાન સ્વરૂપ પણ જાણવું જોઈએ.

### વિશિષ્ટ વિદ્યાન - ૧૮ અભિષેક

શાંતિક-પૌષ્ટિક અનુષ્ઠાન હોવા ઉપરાંત તેનું એક વિશિષ્ટ પાસું જિનબિંબની આશાતના નિવારણ અને ઉર્જા વધારવા સ્વરૂપનું છે. જે જિનબિંબની સેવા-પૂજા-પૂજન-ભક્તિ આદિના અનુષ્ઠાન દ્વારા શાંતિક-પૌષ્ટિક વિધાનો સફળ અને પ્રભાવશાળી બને છે એ જ જિનબિંબની કોઈ કોઈ પ્રકારે થઈ ગયેલી આશાતના આદિને કારણે જિનબિંબનો

Jain Education Internationalor Personal & Private Use Onlywww.jainelibrary.org

137 🔩 🗕

પ્રભાવ જે થોડો ઘણો ઝાંખો પડ્યો હોય, ત્યાં ૧૮ અભિષેકના અનુષ્ઠાન દારા જિનબિબની શુદ્ધિ અને પ્રભાવશુદ્ધિ થાય છે.

છેલ્લા કેટલાક સમયથી તો આ અનુષ્ઠાનનો પ્રચાસ-પ્રસાર ખૂબ વધ્યો છે. ઠેર ઠેર સામૂહિક સ્વરૂપે ૧૮ અભિષેકના આયોજનો થાય છે. દર વર્ષે એકવાર તો ઘણા ખરા સંઘોમાં ધ્વજાના દિવસે કે આસપાસમાં આ પ્રમાણે ૧૮ અભિષેકનું આયોજન પ્રાયઃ કરી ગોઠવાતું હોય છે.

પ્રભુની ભક્તિ સ્વરૂપના મહાપ્રભાવિક આ

અનુષ્ઠાનના શાસ્ત્રોક્ત પ્રભાવો અનુભવવા માટે, અનુષ્ઠાનને વધુ પ્રભાવશાળી બનાવવા માટે તેમાં કેટલીક બાબતો અવશ્ય વિચારશીય બની રહે છે, જેમાંથી એક બાબત ઉપર અહીં વિચારવિમર્શ કરવામાં આવે છે.

વિલેપન... વિલેપન... વિલેપન...

૧૮ અભિષેકમાં વિલેપનની બાબત આજે પ્રાય: કરીને સર્વત્ર લગભગ વિસરાઈ ગઈ છે. આજે પ્રાયઃ બધા જ વિધિકારકો જે તે અભિષેકનું ચૂર્શ પાણીમાં નાખીને તેનો અભિષેક માત્ર કરાવતા હોય છે. પરંતુ ૧૮ અભિષેકમાંથી નવ અભિષેક એવા છે કે જેમાં જે તે અભિષેક દ્વયનો લેપ તૈયર કરી તે લેપ દ્વારા પ્રભુને વિલેપન કરીને થોડો સમય સુધી તે વિલેપન જિનબિંબ પર રહે તેમ કરવું જોઈએ અને પછી તે જ વવ્યનો અભિષેક પણ કરવો જોઈએ. આ પ્રમાણે જે તે ઔષધિ આદિ દ્વારા વિલેપન કરવાનું જે તે અભિષેકના શ્લોકોમાં જ નિર્દિષ્ટ હોવા છતાં આજે તો જાણે 'વિલેપન' એ વિધિનો ભાગ જ ન હોય એ પ્રમાણે વિસ્મૃત થઈ જવા પામ્યું છે.

#### ਧਿਕੇਪਰਰੀ ਮ&ਦ।

વાસ્તવિકતા એ છે કે જે હેતુથી આપણે ૧૮ ———— 139

અભિષેકનું વિધાન કરી રહ્યા છીએ, તે આપણો હેતુ પૂર્ણ કરવા વિલેપન એ અતિ અતિ આવશ્યક છે. વિલેપનમાં જે તે ઔષધિ કે સુગંધી દ્રવ્ય જિનબિંબના સર્વ અંગે લગાડવામાં આવે છે. ૧૮ અભિષેકમાં વપરાતી સર્વ ઔષધિઓ અને સુગંધી દ્રવ્યો તે ભરપૂર શુભ (પોઝીટીવ) ઉર્જાવાળા હોય છે એમ એમ આ વિષયના તજુજ્ઞો પાસેના પ્રયોગોથી નિર્ણિત પણ કર્યું છે. બિંબને વિલેપન દારા લગાડવામાં આવતી આ ઔષધિઓ બિંબની સ્વાભાવિક શભ ઉર્જાને અનેકગણી વધારી દે છે. આ ઔષધિઓ જિનબિંબ પરના અત્યંત ઝીણા છિદ્રો સધી પહોંચીને ત્યાં પ્રવેશીને ત્યાં કોઈ નેગેટીવીટી રહી હોય તો તેને દર કરી દે છે અને ત્યાં ભરપૂર ઉર્જાનું સ્થાપન કરે છે અને આ રીતે શુભ ઉર્જાવાનુ જિનબિંબ સકળ શ્રી સંઘની ઉન્નતિ અને આબાદીમાં મહાન કારણ બને છે. (શુભ ઉર્જા સંઘની ઉન્નતિમાં કેવી રીતે કારણ

140 🔸

### બને છે તે અવસરે વિચારીશું) આમ, ૧૮ અભિષેકમાં વિલેપન તો અવશ્યમેવ કરાવવું જોઈએ.

### ૧૮માંથી ૯ અભિષેકમાં વિલેપન

(૧) મંગલમૃતિકા, (૨) સદૌષધિ, (૩) મલિકાચર્ણસ્નાત્ર, (૪) પ્રથમાષ્ટકવર્ગ, (૫) દ્વિતીયષ્ટકવર્ગ, (૬) સર્વોષધિ, (૭) ગંધસ્નાત્ર, (૮) વાસસ્નાત્ર અને (૯) કેશરસ્નાત્ર. અઢારમાંથી ઉપરોક્ત નવ અભિષેકમાં જે તે અભિષેકનું ચુર્શ પહેલેથી જ પાણીમાં પલાળી દઈ તેનો લેપ તૈયાર કરાવી રાખવો જોઈએ. આગળ આગળનો અભિષેક પૂર્શ થતાં આ લેપ દરેક પ્રભુભક્તોને પહોચી જાય... અને બિંબના સર્વાંગે તેનું વિલેપન કરવામાં આવે. ત્યારબાદ ઓછામાં ઓછી પ-૧૦ મિનીટ આ વિલેપન જિનબિંબ પર રહે એ જરૂરી છે. એટલે ત્યાં સુધી સંગીત આદિ દ્વારા પ્રભુભક્તિની રમઝટ બોલાય... અને પછી જે તે અભિષેક દ્રવ્યના પાશી 141

વડે જ પરમાત્માને અભિષેક સંપન્ન થાય. એ માટે વિલેપન કરવા યોગ્ય અભિષેક દ્રવ્ય થોડી વધુ માત્રામાં લેવા જોઈએ.

આ પ્રમાણે કરાવાતાઅભિષેક તે જિનબિંબ માટે અત્યંત પ્રભાવકરૂપ તો અવશ્ય થશે, પરંતુ ભક્તોને પણ પ્રબળ ભાવવૃદ્ધિનું કારણ બને છે અને એ દારા વિશિષ્ટ પુષ્યબંધ અને કર્મનિર્જરાનું કારણ બને છે. અનેકના અનુભવો આ બાબત સાક્ષી છે.

### વિલેપન અને ઉદ્ધર્તન-માર્જન

આપણા શરીર પર અત્તર, સુખડ કે અન્ય સુગંધી દ્રવ્ય હોય તો એ માત્ર લગાડવાનું હોય છે, ઘસવાનું નહિ. અને તેલ વગેરે કેટલાક દ્રવ્યોની માલીશ-ઉબટણ-ઉદ્વર્તન કરવાના હોય છે. એમ જિનબિંબને થતા ૧૮ અભિષેકમાં પણ આ વિવેક કરવો જરૂરી સમજાય છે.

વિલેપન દ્રવ્ય બિંબને માત્ર લગાડી દેવું એ

142 🔩

પૂરતું નથી. કેટલીક ઔષધિઓના તો માર્જન-ઉદ્વર્તન કરવાના હોય છે, જેથી જિનબિંબ પર ઔષધિઓનો પૂર્ણ પ્રભાવ રહે. ૧૮ અભિષેકના શ્લોકોમાં પણ ઘણું કરી ઉદ્વર્તનો જ ઉલ્લેખ છે એટલે ઔષધિઓ લગાડી દેવા કરતા દહી વગેરેથી જેમ પ્રતિમાનું માર્જન કરીએ તેમ ઔષધિઓથી પણ પ્રતિમાજીને માર્જન કરવાનું હોય છે એ લક્ષ્યમાં રાખવું. માર્જન-ઉદ્વર્તન તે જિનબિંબને આગળ-

પાછળ સર્વાંગે કરવાનું હોય છે, એમાં પણ પ્રતિમાજીના મુખ, હૃદય, શિખા, નાભિ આદિ અંગો પર સવિશેષ માર્જન કરવાનું હોય છે એ જાણવું.

### ૧૮ અભિષેક અને મુદ્રાદર્શન

વર્તમાનમાં પ્રચલિત ૧૮ અભિષેકમાં ગરૂડ, મુકતાશુક્તિ અને પરમેષ્ઠી એ ત્રણ મુદ્રાઓ દર્શાવવાપૂર્વક જિનેશ્વરોને આહ્વાન કરવામાં આવે છે. અહીં ત્રણેય મુદ્રાઓ ક્યા ક્રમે કરવી ? પહેલા

કઈ મુદ્રા કરવી ? એવો પ્રશ્ન ઘણાને રહેતો હોય છે. તેમજ દરેક મુદ્રા વખતે આહ્વાન એકવાર બોલવું કે ત્રણ વાર ? એની પણ મૂંઝવણ રહેતી હોય છે આ બાબત શાસ્ત્રાધારે વિચારણા કરીએ.

વર્તમાનમાં ત્રણેય મુદ્રા દ્વારા આહ્વાન કરવાનું પ્રચલનમાં હોવા છતાં દરેકે દરેક અંજનશલાકા પ્રતિષ્ઠા કલ્પની હસ્તલિખિત પ્રતિઓમાં ત્રણમાંથી કોઈ પણ એક મુદ્રા દ્વારા જ આહ્વાન કરવું કહ્યું છે. એટલે ત્રણમાંથી કોઈ પણ એક મુદ્રા દ્વારા પણ આહ્વાન કરી શકાય છે.

સૌથીપ્રાચીનપ્રતિષ્ઠા પદ્ધતિનિર્વાણકલિકામાં તો એકમાત્ર પરમેષ્ઠી મુદ્રાદ્વારા જ આહ્વાન કરવું કહ્યું છે, એટલે જ્યારે ત્રણમાંથી કોઈ એક જ મુદ્રાએ આહ્વાન કરવાનું હોય ત્યાં પરમેષ્ઠી મુદ્રાએ આહ્વાન કરવું વધુ યુક્તિસંગત છે.

પ્રત્યેક મુદ્રા દ્વારા આહ્વાન એક વાર પણ કરી

શકાય છે અને ત્રણ વાર પણ કરી શકાય છે, તેમ છતાં ત્રણ વાર કરવું અમને વધુ યોગ્ય જણાયું છે. વળી ત્રણેય મુદ્રાએ જ્યાં આહ્વાન કરવાનું હોય ત્યાં પ્રથમ ગરૂડ, બીજી મુક્તાશુક્તિ અને ત્રીજી પરમેષ્ઠી મુદ્રાએ આહ્વાન કરવાનો પ્રતિષ્ઠાકલ્પોમાં

કહેલો ક્રમ સાચવવો જોઈએ.

આ મુદ્રાઓનો પણ વિશેષ પ્રભાવ હોય છે તે અમુક પ્રકારે સિદ્ધ થતી હોય છે. સિદ્ધ થયેલ મુદ્રાઓ દ્વારા થતું આહ્વાન વિશેષ ફળદાયી બની રહે છે. એ મુદ્રાઓ સમ્યક્પ્રકારે ગુરુગમથી શીખવી જોઈએ તથા અનુભવીઓ પાસેથી જાણીને સિદ્ધ કરવી જોઈએ.

### ૧૮ અભિષેક અને દર્પણદર્શન

૧૮ અભિષેક વિધાનમાં ૧૫મા અભિષેક બાદ સૂર્ય-ચંદ્ર દર્શનનું વિધાન કરાવવું પ્રચલનમાં છે. પ્રાચીન સર્વ પ્રતિષ્ઠાકલ્પોમાં ૧૫ મા અભિષેક

Jain Education International of Personal & Private Use Onlywww.jainelibrary.org

બાદ જિનબિંબોને દર્પણ દેખાડવાનું વિધાન જોવામાં આવે છે. દર્પણ તે અશુભતત્ત્વને જણાવનારું અને ટાળનારું પણ છે. અન્ય પણ કારણથી અહીં દર્પણ દેખાડવું સંગત છે.

શિલ્પશાસ્ત્ર અને વિધિવિધાન સંબંધી ૨૧ મુદ્દાઓ પ્રાસાદો બે પ્રકારના હોય છે. (૧) (9) સામાન્ય જિનપ્રાસાદ : તેમાં મૂળનાયકના તરીકે કોઈપણ પરમાત્માને ગાદીનશીન કરી શકાય છે. તેમાં નકશીકામ વગેરે પ્રમાણમાં ઓછું હોય છે અને કુલ ઘનફટ માલ પણ ઓછો વપરાય છે. (૨) સમદલ પ્રાસાદ : જે તે પ્રત્યેક તીર્થંકર માટેના ચોક્કસ પ્રાસાદો આ સ્વરૂપના કહ્યો છે. જે તીર્થકરનો પ્રસાદ હોય તે જ તીર્થકરની પ્રતિષ્ઠા તે જિનાલયમાં થાય. એમાં પથ્થરના ઘનફ્ટ થોડા વધે, પણ મંદિરની

ભવ્યતા બેનમૂન થતી હોય છે. તેથી શક્તિસંપન્ન સંઘોએ સમદલ પ્રાસાદો કરાવવા જોઈએ.

મંદિર માટેની જગ્યાના ટાઈટલ ક્લિઅર હોવા જોઈએ અને તે જગ્યા સરકારી ઓફિસોના ચોપડે શ્રી સંઘના નામે થઈ જવી જોઈએ.

(૨)

(E)

ખાત અને શિલાન્યાસ કરતા પૂર્વે તેના નકશા જાણકાર પાસે ચેક કરાવી લેવા જરૂરી છે. એકવાર શિલાસ્થાપન થયા બાદ તેમાં સુધારો કરવામાં ઘણી તકલીફો ઊભી થાય છે.

- (૪) ખાતમુહૂર્ત પૂર્વે ભૂમિગ્રહણ વિધિ અવશ્ય
  કરવી જોઈએ.
- (૫) ચારે'ય દિશાના પ્રાસાદો માટેની કૂર્મશિલા
  અલગ અલગ હોવી જોઈએ તથા કૂર્મશિલા



ગભારાના મધ્યભાગમાં જ સ્થાપવાની

હોય છે, ભગવાનની ગાદી નીચે નહિ. શિલાન્યાસમાં કૂર્મશિલા પર મૂકવાના સોના-ચાંદીનાં કૂર્મની અધિવાસના વિધિ કરવી જરૂરી જણાય છે.

(ह)

(១)

(८)

(૯)

(૧૦)

શિલાન્યાસમાં દરેક શિલાઓ સમચોરસ જ હોવી જોઈએ તથા તે દરેક નીચે આધારશિલાઓ પણ સ્થાપવાની હોય છે. મંદિરનિર્માણમાં બે વસ્તુ સૌથી વધુ મહત્ત્વની છે : (૧)ભૂમિ પોઝીટીવ ઊર્જાવાળી હોવી જોઈએ. (૨) પાયાનું ચણતરકામ પદ્ધતિસર જ થવું જોઈએ.

પાયામાં સીસું (લીડ) પૂરવાની ચોક્કસ પદ્ધતિ વિકસાવવી જોઈએ.

મંદિરના કામમાં સાઈટ ઉપર સંઘ તરફથી એક અનુભવી વફાદાર પગારદાર માણસ

Jain Education Internation#or Personal & Private Use Onlywww.jainelibrary.org

નવા વિકાસ પામતા તીર્થમાં જૂનું વાસ્તુ તથા લાકડા વગેરેની કોતરણી અને પ્રાચીનતા ડીસ્ટર્બ ન થાય તેમ બાંધકામ કરવું જોઈએ.

- ને એમ રહી જતું હોય છે. (૧૮) પ્રતિષ્ઠા સમયે મૂળનાયક ભગવાનની દેષ્ટિ માપવાની પદ્ધતિ સૂક્ષ્મ-શાસ્ત્ર દેષ્ટિથી સમજવી જરૂરી છે.
- શ્રી સંઘવાળાઓએ અધૂરા, અડધા-પડધા બાંધકામે કે બહુ ઉતાવળ બાંધકામ પુરૂ કરાવી પ્રતિષ્ઠાઓ કરાવવી યોગ્ય નથી તેમજ પ્રતિષ્ઠા પૂર્ણ થયે થોડુંઘણું જે કંઈ કાર્ય અધુરું હોય તે પણ તુરંત પૂર્ણ કરવું જરૂરી છે. ક્યારે'ક તો વર્ષો સુધી કામ એમ ને એમ રહી જતં હોય છે.

(૧૭)

(१८)

(૧૬) દ્વારશાખ પરના દ્વારપાલના રૂપકામ કરાવ્યા વિના દ્વારશાખપ્રતિષ્ઠા વિધાન કરાવવું યોગ્ય નથી.

Jain Education Internation& Orlywww.jainelibrary.org

(૧૯) નવા વિકાસ પામતા તીર્થમાં જૂનું વાસ્તુ તથા લાકડા વગેરેની કોતરણી અને પ્રાચીનતા ડીસ્ટર્બન થાય તેમ બાંધકામ કરવું જોઈએ.

(92)

પ્રતિષ્ઠા સમયે મૂળનાયક ભગવાનની દેષ્ટિ માપવાની પદ્ધતિ સૂક્ષ્મ-શાસ્ત્ર દેષ્ટિથી સમજવી જરૂરી છે.

કરાવવુ યાગ્ય નયા. શ્રી સંઘવાળાઓએ અધૂરા, અડધા-પડધા બાંધકામે કે બહુ ઉતાવળ બાંધકામ પુરૂ કરાવી પ્રતિષ્ઠાઓ કરાવવી યોગ્ય નથી તેમજ પ્રતિષ્ઠા પૂર્શ થયે થોડુંઘણું જે કંઈ કાર્ય અધુરું હોય તે પણ તુરંત પૂર્શ કરવું જરૂરી છે. ક્યારે'ક તો વર્ષો સુધી કામ એમ ને એમ રહી જતું હોય છે.

(૧૭)

(૧૬) દ્વારશાખ પરના દ્વારપાલના રૂપકામ કરાવ્યા વિના દ્વારશાખપ્રતિષ્ઠા વિધાન કરાવવું યોગ્ય નથી. (૨૦) શ્રી સંઘને આંગણે વિધિપૂર્વક જિનપ્રતિમા નિર્માણ કરાવવી જોઈએ.

(૨૧) સિદ્ધ ભગવંત કરતા દેવ-દેવીઓની ધ્વજા અલગ કલરની હોવી જોઈએ.

# જિનાલચનિર્માણ <del>કે</del> જીર્ણોદ્ધાર માટે તબક્કાવાર ૧૫ મુદ્દાઓ

જિનાલયનિર્માણનો કે જીર્ણોદ્ધારનો વિચાર કરવાથી માંડીને પ્રતિષ્ઠા સંપન્ન થાય ત્યાં સુધીમાં શ્રી સંઘવાળાઓએ પ્રાયઃ અનુક્રમે જે જે તબક્કામાંથી પસાર થવું પડે છે, તે નીચે મુજબ છે.

- (૧) મંદિર નિર્માણની પ્રારંભિક વિચારણા
- (૨) શાસ્ત્રશુદ્ધ પ્લાન અને એસ્ટીમેટ મેળવવા
- (૩) એસ્ટીમેટ ફોર્મેટ
- (૪) ખાત-શિલાન્યાસના મંગલ વિધાનની પૂર્વતૈયારી



(*)	
(૭)	શિલ્પી પાસે કેવાં નકશા મેળવશો ?
(८)	કોઈ પણ પ્રકારનો કોન્ટ્રાક્ટ કરતાં પૂર્વે
(૯)	સ્ટેમ્પ-પેપરનો નમૂનો (શિલ્પી, કોન્ટ્રાક્ટર
	(ઠેકેદાર), પથ્થરના વેપારી, ઘડાઈ તથા
	ચોટકકામમાં કરવાની શરતો)
(૧૦)	તમારી સાઈટ પર પથ્થરનો માલ ઉતરે
	ત્યારે
(११)	પેમેન્ટ આ રીતે કરજો.
(૧૨)	ચોટકકામ (ફીટીંગ)માં આટલું ધ્યાન
	રાખજો.
(૧૩)	પ્રતિષ્ઠા કરાવતા પૂર્વે
(१४)	મંદિર નિર્માણનું બજેટ જો ઓછું હોય
• •	તો
(૧૫)	મંદિર સંલગ્ન પ્રકીર્શક બાબતો
	152
in Education	International or Personal & Private Use Onlwww.jainelibrary.or

પાયા અને પ્લીન્થના ચણતરકામ

(૬) પત્થરની ખરીદી કરવા જતાં પૂર્વે...

(પ)

# અભિપ્રાય.....

પર્યુષણ પર્વના પ્રવચનોમાં જણાવ્યાનુસાર દેવદ્રવ્યની વૃદ્ધિ એક વાર્ષિક કર્તવ્યરૂપે છે અને ઉચિત છે. પરંતુ તેની વૃદ્ધિ કરતાં પણ તેની હાનિ અટકાવવી, રક્ષા કરવી તે તો તેથી'યે અનેકગણા પુણ્યનું કારણ જાણવું જોઈએ.

યોગ્યતા અને શક્તિસંપન્ન સાધુ ભગવંતો જો અલગ અલગ વિષયોમાં નિપુણતા મેળવે તો જિનસાસનને સર્વાંગસંપૂર્ણપણે ઉપયોગી થઈ શકે. આ રીતે તેઓની શક્તિઓના યોગ્ય વિનિમય -વપરાશ દ્વારા શાસનને તેનો મહત્તમ લાભ પણ મળી શકે. એક તૈયાર થયેલ વ્યક્તિ બીજા ૨૫-૫૦ વ્યક્તિને તૈયાર કરે. દીપથી દીપ પ્રગટે અને આ રીતે પ્રગટેલા દીવડાઓનું એક સામંજસ્યપૂર્ણ નેટવર્ક ઊભું થાય તો ભવિષ્યના દશ વર્ષમાં તેનું ટકોરાબદ્ધ પરિણામ જોઈ શકાય તથા દેવદ્રવ્યના કરોડો-અબજો

Jain Education Internation Forsonal & Private Use Onlywww.jainelibrary.org

153 🔸

રૂપિયાનો સવિશેષ સંપૂર્ણ સદ્વવ્યય થઈ શકે. જના શ્રાવકો મંદિર નિર્માણમાં ઓળઘોળ બનતા. આબુ-દેલવાડાના દેરા, કંભારીયાના દેરા, રાણકપુર કે હઠીસિંહના દેરાના સર્જન એમ ને એમ, રાતોરાત થઈ જતા નથી. એમાં મંત્રી વિમલશાહ. અનુપમાદેવી, ધરણાશાહ અને શેઠાણી હરકુંવરબાઈએ પોતાના દ્રવ્યની સાથે સાતે પોતાના હૃદયના ભાવ અને પ્રાણ પૂર્યા છે. ધરણાશાહે ૩૨ વર્ષની ભરયુવાન વયે બ્રહ્મચર્ય સ્વીકારી, રાણકપુર જેવા કાળજયી મંદિર સ્થાપત્યનું નિર્માણ કરાવ્યું છે. સંદર અને વિશિષ્ટ મંદિર સ્થાપત્ય નિર્માણ પૂર્વે પાંચ પરિબળોની આવશ્યકતા હોય છે. (૧) શિલ્પશાસ્ત્રોનું સાંગોપાંગ અધ્યયન, (૨) નિર્માણ સંબંધી પ્રેક્ટીકલ જ્ઞાન (૩) મન મૂકીને ધન ખર્ચવાની ઉદારતા, (૪) સમયનો ભોગ આપવાની તૈયારી તથા (૫) કાર્ય સુંદર રીતે પૂર્ણ કરવાના ભરપૂર પ્રયત્ન. આ પંચક જ્યાં ભળે ત્યાં ઈતિહાસના

પાને સુવર્ષાક્ષરે નામાંકિત મંદિર નિર્માણ થયા વિના રહે નહિ.

શાસ્ત્રીય અને પ્રેક્ટીકલ મુદ્દાઓ અવશ્ય ધ્યાનમાં લેવા જ જોઈએ. હાલની પરિસ્થિતિમાં તો ઘણું કરીને મંદિર નિર્માણ માટે સંઘવાળાઓ મહાત્માને ભરોસે હોય છે. મહાત્માઓ પ્રાય: શિલ્પીને ભરોસે હોય છે એટલે કે છેલ્લો દોર શિલ્પીના હાથમાં જ જતો હોય એવું પ્રાયઃ જોવાય છે. શ્રી સંઘના ૨૫-૫૦ શ્રાવકોએ મંદિર નિર્માણ બાબત સાંગોપાંગ તૈયાર થવું ખુબ જ જરૂરી ગણાય. સકળશ્રી સંઘ આ બાબતે જાગત થઈને કંઈક નક્કર આયોજન વિચારે તો શ્રી સંઘમાં આ બાબતની સંપૂર્ણ જાણકારી આપીને સવિશેષ જાગૃતિ લાવી શકાય.

# -ઃ પદ્ધતિસરનું ડોક્ચુમેન્ટેશન તથા તે મુજબ કાર્ચ થવું જોઈએ :-

જિનશાસનનું કુલ બજેટ એક મલ્ટીનેશનલ

કંપનીના બજેટ કરતા અધિકાધિક છે. (એમાં'ય મુખ્ય દ્રવ્ય સદ્વ્યય દેવદ્રવ્ય બાબતનો જ જોવાય છે.) ISO કંપનીની જેમ તેના દરેક ક્ષેત્રમાં વપરાતા દ્રવ્યની એક ચોક્કસ પદ્ધતિ હોવી જોઈએ તથા તે મુજબ કાર્ય પણ થવું જોઈએ.

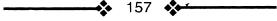
જિનશાસનમાં શાસ્ત્રગ્રંથોમાં સાતક્ષેત્ર આદિની વ્યવસ્થા છે તથા ક્યું દ્રવ્ય સાતક્ષેત્રમાંથી ક્યા ખાતામાં જશે. એના પણ ચોક્કસ બંધારણ અને નીતિ-નિયમો છે. જિનશાસનની આ અત્યુત્તમ વ્યવસ્થા એ અન્ય સર્વધર્મીય દ્રવ્ય વિનિમય બંધારણ વ્યવસ્થામાં વિશિષ્ટ છે જ. હવે આગળ વધીને જે તે ક્ષેત્રમાં ગયેલા - રહેલા દ્રવ્યનો વર્તમાનકાળને અનુલક્ષીને ચોક્કસ સમુચિત ઉપયોગ શી રીતે થઈ શકે તેનું પણ એક પદ્ધતિસરનું ડોક્યુમેન્ટેશન શ્રીસંઘમાં થવું જરૂરી જણાય છે.

જૈનો <mark>એ વિશ્વની</mark> સૌથી વધુ બુદ્ધિશાળી પ્રજા

હોવા ઉપરાંત જિનેશ્વર દેવ માટે પોતાનું સર્વસ્વ ન્યોછાવર કરી દેવાની ઉદાત્ત ભાવનાવાળા છે. તેઓ મંદિર નિર્માણની એક સુવ્યવસ્થિત પદ્ધતિ અપનાવે તો દેવદ્રવ્યનો મહત્તમ સદ્વ્યય કરવા દ્વારા હજી સવિશેષ સુંદર, મજબુત અને શિલ્પકલાસંપન્ન કાળજયી મંદિર સ્થાપત્ય નિર્માણ કરી શકશે.

-ઃ માર્બલની ખાણો ખરીદી લેવી જોઇએ :-

સંપન્ન જૈન સંઘોએ પેઈડ સીવીલ એન્જીનીયર રાખી લેવા જોઈએ. તેઓ મંદિર નિર્માણ બાબતે સાંગોપાંગ પ્રેક્ટીકલ જ્ઞાન મેળવે તથા દરેકે દરેક સંઘોને મંદિર નિર્માણનું માર્ગદર્શન કરી શકે. દ્રવ્ય સંપન્ન પ-૧પ સંઘો ભેગા મળીને માર્બલની ખાણો ખરીદવાનું પગલું ભરે તો પણ એક વિશિષ્ટ ક્રાંતિ આવી શકશે. નજીકના ભૂતકાળમાં આવા સફળ પ્રયોગો થયેલા છે.



# ૐ હ્રીં શ્રીં શ્રી જીરાવલા પાર્શ્વનાથ રક્ષાં કુરૂ કુરૂ સ્વાહા ॥ વિશેષ-૧

# તાંબુ-પિત્તળ કે જર્મનસીલ્વર

٩)

ર)

૩)

જિનશાસનની વર્ષો જૂની પરંપરામાં જિન મંદિરના ઉપકરણો ચાંદીના તથા ઘણું કરીને તાંબા-પિત્તળનાં રહેતા. માત્ર જૈનોમાં નહિ, પણ અન્ય ધર્મીય દેવ મંદિરોમાં પણ આ જ પરંપરા છે.

જિનાલયોમાં છેલા થોડા વર્ષોમાં જર્મન-સીલ્વરના ઉપકરણો વાપરવા શરૂ થયા અને તેનો વ્યાપકપણે વપરાશ વધી ગયો. જર્મનસીલ્વરમાં જરાયે સીલ્વર-ચાંદી હોતું નથી. જર્મનીથી અહીં આવેલી આ હલકી ધાતુ સીલ્વર જેવા રૂપરંગવાળી હોવાથી તેનું જર્મનસિલ્વર એવું નામ પ્રસિદ્ધ થયું છે.

જર્મનસીલ્વરમાં આશરે ૭૦ થી ૭૫ ટકા તો લોખંડ જ હોય છે. વિશેષમાં ક્રોમીયમ તથા તેથી પણ અલ્પ મેંગેનીઝ હોય છે. સીલ્વર તો ૧ ટકા પણ હોતુ નથી. કોઈને આબાબત લેબોરેટરી ટેસ્ટીંગ કરાવવું હોય તો અમદાવાદ, માણેકચોક વગેરે સ્થાને કરાવી શકે છે. (શ્રદ્ધા ગોલ્ડ ટેસ્ટીંગ લેબ - ૮, આર. બી. ચેમ્બર્સ, ખેતરપાળની

४)

પ)

६)

પોળનું નાકુ, માણેકચોક, અમદાવાદ) ઉર્જાના રીસર્ચ અનુસાર પણ આ ધાતુ સંપૂર્ણ નેગેટીવ વાયબ્રેશન્સ ધરાવે છે તથા પૂજાના ઉપકરણો રૂપે વાપરવી કોઈ પણ રીતે ઉપયોગી નથી.

જિનપૂજાના ઉપકરણો તાંબા-પિત્તળ વગેરે પોઝીટીવ ઊર્જાવાળી ધાતુઓના જ હોવા જોઈએ.

૭) આર્થિક દ્રષ્ટિએ જોઈએ તો પિત્તળ અને તાંબા કરતા જર્મનસીલ્વર મોંઘું છે. માટે જિનમંદિરના ઉપકરણો શુદ્ધ તાંબાના અને તે શક્ય ન બને ત્યાં શુદ્ધ પિત્તળ ના રાખવા જોઈએ, પણ જર્મનસીલ્વરના નહીં.

અશુધ્ધ ભાવ + અશુધ્ધ વપરાશ આપણે ક્યાંથી શુધ્ધ પરિણામ અપાવશે ?

ૐ હ્રીં શ્રીં શ્રી જીરાવલા પાર્શ્વનાથ રક્ષાં કુરૂ કુરૂ સ્વાહા ॥

# વિશેષ-૨

# સ્નાત્રના ત્રિગડામાં જિનપ્રતિમા નીચે શું મૂક્શો રૂપાનાણું, જ્ઞાંબા નાણું <del>કે</del> વર્તમાન ચલણ ?

- ) આજે સ્નાત્રના ત્રિગડામાં જ્યાં પરમાત્મા પધરાવામાં આવે છે તેમનીનીચે સવા રૂપિયો વગેરે નાણું - ચલણ મૂકવામાં આવે છે.
  - પ્રાચીન પરંપરા અનુસાર તો નાણું ચલણ - દ્રવ્ય આ રીતે પ્રભુને ધરાવવાની પરંપરા ન હતી, પણ પછીના કાળથી એ શરૂ થઈ એમ ઈતિહાસવેત્તા પ. પૂ. પન્યાસશ્રી કલ્યાણવિજયજી મ.સા. નું કહેવું છે.

161

આ રીતે નાશું મૂકવાની પરંપરા સાવ નવી નથી, પણ ૨૦૦-૨૫૦ વર્ષ જૂની હશે. એ કાળે લોક વ્યવહારમાં રૂપાનાશું એટલે કે ચાંદીની ધાતુનું નાશું હતું. જે ભગવાન નીચે મૂકાતું. કાળક્રમે રૂપાનાશું બંધ થયું ને તાંબાનાશં પ્રચલનમાં આવ્યું. ત્યારબાદ તે પણ બંધ થયું ને લોખંડ વગેરેના સિક્કાઓ ચલણમાં આવ્યા.

આજનું પ્રચલિત નાણું તે લોખંડ અને હવે તો તેથી યે હલકી ધાતુઓમાંથી બનેલું હોય છે. આ બધી ધાતુઓ નેગેટિવ વાયબ્રેશન્સની પ્રચૂરતાવાળી છે. સ્નાત્રના ત્રિગડામાં જિનપ્રતિમાની નીચે આવી હલકી ધાતુ મૂકવી. કઈ રીતે ઉચિત ગણાય ?

માટે સ્નાત્રના ત્રિગડામાં પરમાત્મા

પધરાવવાના સ્થાનની નીચે ચાંદીનો કે તાંબાનો ચોખંડો રૂપિયો અર્થાત્ સિક્કો અથવા તો લગડી જ મૂકવી જોઈએ. એમાં પણ તાંબાનો ચોખંડો રૂપિયો (તાંબાની લગડી) મૂકવો વધુ પ્રભાવશાળી જણાય છે. પણ વર્તમાનનું હલકી ધાતુનું બનેલ ચલણ મૂકવું કોઈ રીતે યોગ્ય નથી. ચાંદીનો કે તાંબાનો ચોખંડો રૂપિયો અથવા તો લગડી રોજ નવી જ મૂકવી જોઈએ એવું જરૂરી નથી.

જિનાલય શુધ્ધિકરણ માત્ર ૧ દિવસ ભેગા થઈ સફાઈ કરવી તેહુંને કહેવાય ?

ૐ હ્રીં શ્રીં શ્રી જીરાવલા પાર્શ્વનાથ રક્ષાં કુરૂ કુરૂ સ્વાહા !!

# વિશેષ-૩

# મોરપીંછ - આપણી પ્રાચીન પ્રભાવક પરંપરા

# શું આપના જિનમંદિરમાં કાજો કાઢવા હજીચે સાવરણી જ છે ?

(૧) પરાપૂર્વથી આપણા જિનમંદિરોમાં કાજો
 (કચરો) કાઢવા માટે મોરના મોટા મોટા

(૨)

(૩)

પીછાઓથી બનેલી મોરપીછ વપરાતી. મોરપીછ જે સ્થાને હોય ત્યાં સર્પનો ભય તો ન રહે, પણ અન્ય ક્ષુદ્ર જંતુઓનો ઉપદ્રવ પણ ઓછો રહે.

મોરપીંછ સ્વયં એક પ્રભાવશાળી પોઝીટીવ એનર્જીવાળી વસ્તુ છે. એ જ્યાં હોય તે સ્થાને શુભ ઉર્જાનો સંગ્રહ કરે છે અને તેનું સંરક્ષણ કરે છે.

(४)

(ह)

(១)

મોરપીંછથી કાજો લેવામાં આવે તો (૧) મંદિરની નેગેટીવ એનર્જીને તે દૂર કરે છે અને (૨) પોઝીટીવ એનર્જી જોબ્લોક થઈ ગઈ હોય તો તેનું સુયોગ્ય પરિભ્રણ કરે છે.

(u) મંદિરની વધેલી ઉર્જા અને વહેતી ઉર્જા તે
 જે તે સંઘમાં સુખ-શાંતિ-સમૃદ્ધિ અને
 આરાધનાની વૃદ્ધિનું કારણ બને છે.

આજે પણ હઠીસિંહના દેરા (અમદાવાદ) જેવાં કેટલાય જૂના મંદિરોમાં આ પ્રથા સચવાયેલી છે. સાવરણી જેવો જ કે તેથી પણ સાફ કાજો (કચરો) કાઢવો મોરપીંછથી પણ શક્ય બને જ છે.

સાવરણી જેવી વસ્તુ વાપરવા કરતાં ઉપરોક્ત જણાવેલ અનેક લાભદાયક તેથી વધુ ઉત્તમ દ્રવ્યરૂપ મોરપીછ વાપરવીતે

સકળ શ્રી સંઘના હિતની વસ્તુ છે અને પરમતારક પરમાત્માની વિવેકપૂર્શ, ઉચિત ઉત્તમ ભક્તિસ્વરૂપ છે. ઉપકરણ ભંડારોમાં તપાસ કરતા કાજો કાઢવા માટેની મોટી મોરપીછ મળી રહેશે.

(2)

દરેક સંઘ લેવલે જિનાલય દેખરેખ માટે અલગ ટીમ હોવી જોઈએ જે અન્ય પણ જિનાલયનું કાર્ય કરી શકે !

ૐ હીં શ્રી શ્રી જીરાવલા પાર્શ્વનાથ રક્ષાં કુરૂ કુરૂ સ્વાહા 🛙

# વિશેષ-૪

# લિપિ અને આપણે

આપણે ત્યાં પ્રચલિત બધી જ લિપિઓમાં સૌથી જૂની લિપિઓમાં સૌથી જૂની લિપિ તરીકે જાણીતી હોય, તો તે છે - બ્રાહ્મી લિપિ... જૈન આગમોનું લેખન પણ બ્રાહ્મી લિપિમાં થયેલ હોઈ ભગવતી સૂત્ર (જેનું મૂળ નામ છે - વિવાહપન્નત્તિ)ના પ્રારંભમાં પણ આ બ્રાહ્મી લિપિને 'નમો બંભીએ

લિવીએ' કહી નમસ્કાર પણ કરવામાં આવ્યો છે. બોહ્ર ગ્રંથ 'લલિત વિસ્તર'માં ૬૪ લિપિના નામો આપેલા છે, તેમાં ત્રણ સર્વપ્રથમ નામ બ્રાહ્મી લિપિનું છે.

આ બ્રાહ્મી લિપિની ઉત્પત્તિ વિશે એવું કહેવાય છે કે ભગવાન ઋષભદેવે પોતાની પુત્રી બ્રાહ્મીને સૌ

પહેલા લિપિ લખવાનું જ્ઞાન આપ્યું હતું, આ કારણથી આનું નામ બ્રાહ્મી લિપિ છે. આવશ્યક નિર્યુક્તિની આ વાત ઉપરાંત સમવાયાંગ સૂત્રમાં એક વાત એ પણ જણાવવામાં આવી છે કે બ્રાહ્મી એટલે સંસ્કૃત આદિ ભારતીય ભાષાઓને લખવા માટે અનુકૂળ લિપિ એ છે બ્રાહ્મી લિપિ.

'લલિતવિસ્તર' નામના બૌદ્ધ ગ્રંથમાં જે ૬૪ લિપિઓનાં નામ આપેલ છે. તે લિપિઓના નામ અત્રે પ્રસ્તુત કરીએ છીએ...

(૧) બ્રાહ્મી લિપી, (૨) ખરોષ્ઠીલિપિ, (૩) પુષ્કરસારી લિપિ, (૪) અંગલિપિ, (૫) બંગલિપિ, (૬) મગધલિપિ, (૭) માંગલ્યલિપિ, (૮) મનુષ્યલિપિ, (૯) અંગુલીયાલિપિ, (૧૦) શકાશિલિપિ, (૧૧) બ્રહ્મવલ્લી લિપિ, (૧૨) દ્રાપિકલિપિ, (૧૨) કનારિલિપિ, (૧૪) દક્ષિણાલિપિ, (૧૫) ઉગ્રલિપિ, (૧૬) સંખ્યાલિપિ,

(૧૭) અનુલોમલિપિ, (૧૮) ઉર્ધ્નધનુ લિપિ, (૧૯) દરદલિપિ, (૨૦) ખાસ્યલિપિ, (૨૧) ચીનલિપિ, (૨૨) હુણલિપિ, (૨૩) મધ્યાક્ષર વિસ્તરલિપિ, (૨૪) પુષ્પલિપિ, (૨૫) દેવલિપિ. ગન્ધર્વલિપિ. (૨૯) કિન્નરલિપિ. (૩૦) મહોરગલિપિ, (૩૧) અસુરલિપિ, (૩૨) ગરૂડલિપિ, (૩૩) મૃગચકુલિપિ, (૩૪) ચકુલિપિ, (૩૫) વાયમરલિપિ, (૩૬) ભોમદેવલિપિ, (૩૭) અંતરિક્ષદેવલિપિ, (૩૮) ઉત્તર કુરુહીપલિપિ, (૩૯) અપર ગૌડાદિલિપિ, (૪૦) પૂર્વ વિદેહલિપિ, (૪૧) ઉત્લેપલિપિ, (૪૨) નિક્ષેપલિપિ, (૪૩) વિક્ષેપલિપિ. (૪૪) પ્રક્ષેપલિપિ. (૪૫) સાગરલિપિ. (૪૬) વ્રજલિપિ, (૪૭) લેખપ્રતિલેખ લિપિ, (૪૮) અનુદ્રતલિપિ, (૪૯) શાસ્ત્રવર્તલિપિ, (૫૦) ગણાવર્તલિપિ, (૫૧) ઉત્ક્ષેપાવર્તલિપિ,

(૫૨) વિક્ષેપાવર્તલિપિ, (૫૩) પાદાલિખિતલિપિ, (૫૪) હિસત્તરપદ સંધિલિખિત લિપિ, (૫૫) દશોત્તરપદ સંધિલિખિત લિપિ, (૫૬) અધ્યાહારિશી લિપિ, (૫૭) સર્વરુત્સંગ્રહશી લિપિ, (૫૮) વિદ્યાનુંલોમ લિપિ, (૫૯) વિમિશ્રિત લિપિ, (૬૦) ઋષિતપસ્તપ્તલિપિ, (૬૧) ધરશી પ્રેક્ષણલિપિ, (૬૨) સર્વોષધ નિષ્યંદલિપિ, (૬૩) સર્વસારસંગ્રહશી લિપિ, (૬૪) સર્વભૂતરુદ્ર્યહશીલિપિ.

લિપિ વિષયમાં કંઈક વધુ પ્રકાશ પાડતાં આગમપ્રભાકર મુનિશ્રી પુષ્ય વિજયજી મહારાજ સાહેબ પોતાના 'ભારતીય જૈન શ્રમણ સંસ્કૃતિ અને લેખન કળા' નામે લેખમાં લખે છે કે મહારાજા અશોક પહેલાના જૈન સમવાયાંગસૂત્રમાં અને તે પછી રચાયેલા બૌદ્ધ લલિતવિસ્તરમાં બ્રાહ્મીને ખરોષ્ઠી સિવાયની બીજી ઘણી લિપિઓના નામો મળે

છે. લિપિઓમાંથી અનેક લિપિઓ પૂ. ગુરૂદેવ જમ્બૂવિજયજી મહારાજાને આવડતી હતી. ઘણા જિનાલયોમાં પ્રતિમાજી ઉપર અથવા પાછળ આવી લિપિઓ જોવા મળે છે. ઘણા જિનાલયોના ન વંચાતા શિલાલેખોમાં પણ આવી લીપી હો છે. વિશેષ સંશોધનની જરૂરત છે.

# પૂર્વે પ્રકાશિત પુસ્તકો...

મંત્ર સંસાર સારં ભાગ - ૧,૨,૩,૪,૫. જાગે રે જૈન સંઘ History Says (English) Lights (English) ટુંક સમયમાં પ્રકાશિત થશે....

જૈનત્વ જાગરણ મહાગ્રંથ (૬૦૦ થી વધારે પેજનું ગ્રંથ) જેમાં ફરીથી જૈનશાસન ના અભ્યુદય અંગેનું વિશેષ વિવેચન છે.


ૐ હ્રીં શ્રીં શ્રી જીરાવલા પાર્શ્વનાથ રક્ષાં કુરૂ કુરૂ સ્વાહા ॥ અંતે અંતરની વાત...

આપણા પૂર્વજો ના વારસાને સાચવી દર મહિને કે વર્ષે એક જ તીર્થ પાલીતાણા કે શંખેશ્વર તરકનો મોહ ઘટાડી અલગ અલગ બધાય તીર્થો તરફ પ્રવાહ ચાલ કરો. ઉપધાન, સંઘ, સામુહિક ચાર્તમાસ, શિબિર, વાંચના સત્ર, પારણા આદિના મહોત્સવો કોઈ અલગ - અલગ તીર્થોમાં કરો. દૂર - દૂર કરો. ખરેખર આનંદ આવશે અને તીર્થરક્ષાનું પુણ્ય પણ બંધાશે. જૈન શાસનના તૃતિય પદે બિરાજમાન પૂજ્યો પણ આ વાત લક્ષ્યમાં લે. નવા તીર્થોની સાથે જુના તીર્થો ના ઉદ્ધારના કર્યો પણ હાથમાં લો. ખરેખર આ કાર્યની તાતી જરૂર છે. એક આચાર્ય ભ. માત્ર પ નાના જીર્ણ મંદિરો પર ધ્યાન આપે તો પછી શું ન થાય..... ?

- આપનો ભૂષણ

ૐ હીં શ્રી શ્રી જર	ાવલા પાર્શ્વના	ાથ રક્ષાં કુરૂ	કુરૂ સ્વાહા 🛙
ବ୍ୟିକାଖଥ	સંબંધી વિ	ોશિષ્ટ મ	ାଡିମା

જિનાલયનું નામ		
વિસ્તાર		
કુલ પ્રતિમાજી	આરસના નાના	આરસના મોટા
ધાતુના	સ્ફટીકના	น่ว
દેવ	દેવી	_ ગુરૂમૂર્તિ
ક્યા ક્યા દેવ દેવી	છે	
પ્રતિષ્ઠાકારક ? –		
જિનાલયની પ્રાચી	નતા	
ઉપાશ્રય		
જિનાલય હસ્તકન્	<mark>ા મ</mark> કાનો	
જિનાલયમાં ખુટત	ી વસ્તુ	
ચક્ષુતિલકની જરૂઃ	€9?	<b>&amp;</b>
		<b>•</b> •



જિનાલયની વિશેષતા

અન્ય વિશેષતા

સાધાર્મિક પરિવારો વિશેની સંપૂર્ણ માહિતી \_

દરેક સંઘો પાસે આટલી માહિતી હોવી અતિ આવશ્ચક છે.

### ॥ ૐ અર્હ પાર્શ્વ શાન્તિ: ॥

પૂજ્ય ગુરૂભગવંતોને વિનંતી કે આપના વિહારક્ષેત્રોના નાના મોટા દરેક ગામોની વિગતો આ ફોર્મની જેમ લખી ચન્દ્રોદય ચેરિટીઝના સરનામે મોકલી આપે. તથા આ પુસ્તક આપને કેવું લાગ્યું... કોઈ સુધારા કરવા જેવા ? આપનો અભિપ્રાય અમને જરૂરથી પહુંચાડજો.

રાજનગરમાં બિરાજમાન સચ્ચારિત્ર ચુડામણિ, ચોથા આરા ના સાધ્વીજી પરમવિદ્ધી સા. વિનયપ્રભાશ્રીજી મ.સા. મુક્તિધામ - થલતેજ તથા અતિ નિકટભવ મોક્ષગામી. સરળ સ્વભાવી તપસ્વીરત્ના સા. જિનેન્દ્રશ્રીજી મ.સા. ચાર્તુમાસ - કુષ્ણનગરને હોજો સદા મુજ વંદના...

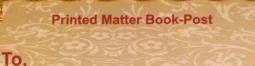
Jain Education Internationalor Personal & Private Use Onlywww.jainelibrary.org

176 🐟

#### પ.પૂ.આ.ભ. કનક-દેવેન્દ્ર-કલાપૂર્ણસૂરિ આજ્ઞાનુવર્તી પ્રવર્તિની મહત્તરા, કચ્છ-વાગડ દિપીકા, ઘવલ<mark>ચશ</mark>સ્વી



### મહાસાધ્વીજી ચંદ્રોદચાશ્રીજી મહારાજ (બા મ.)ના ચરણોમાં કોટીશઃ વંદનાવલી...



From : Bhushan Shah Chandroday Charities B-405/406, Sumatinath Appt., Babawadi, Mandvi (kutch-Guj.) Pin-370465. Mo.: 09601529519

Jain Education Internationation Personal & Private Use Onlywww.jainelibrary

**VIRAL TRADERS, 9824894933**